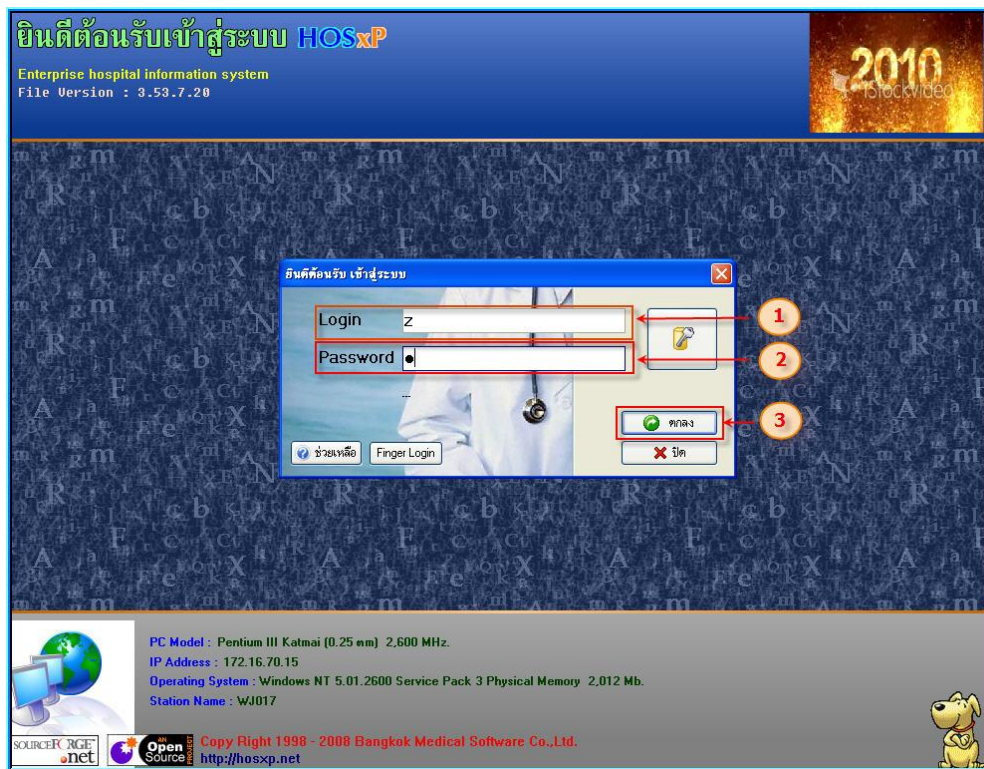


ระบบงานห้องชำระเงิน

วิธีการใช้งานโปรแกรม HOSxP

ดับเบิลคลิกที่ไอคอน  ที่หน้าจอ Desktop

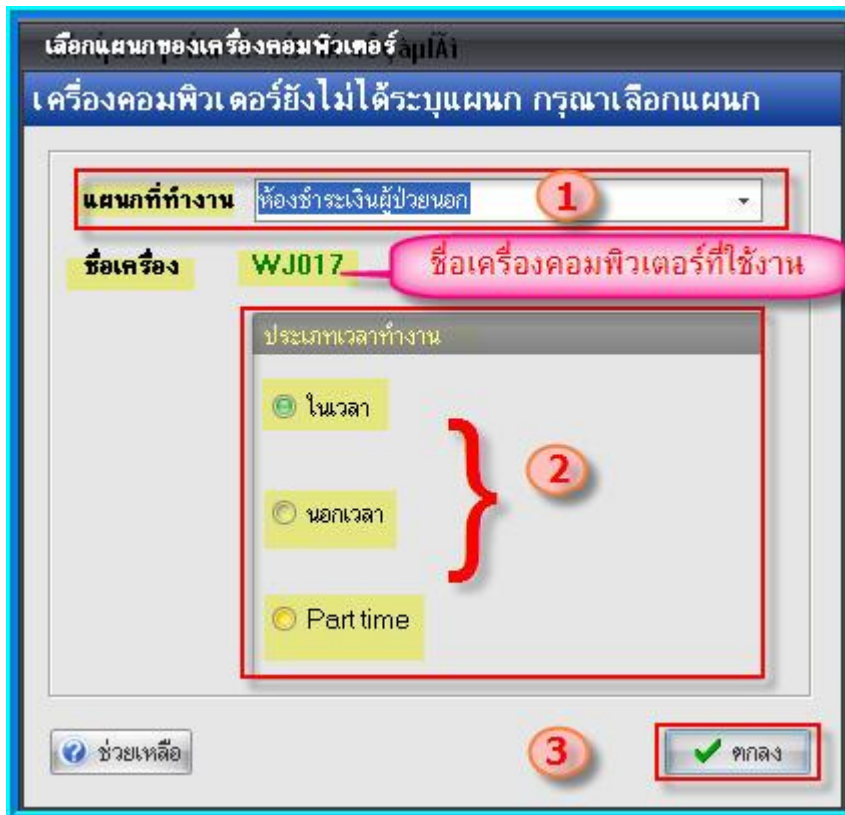
จะได้หน้าจอให้ใส่ Login และ Password ดังภาพด้านล่าง



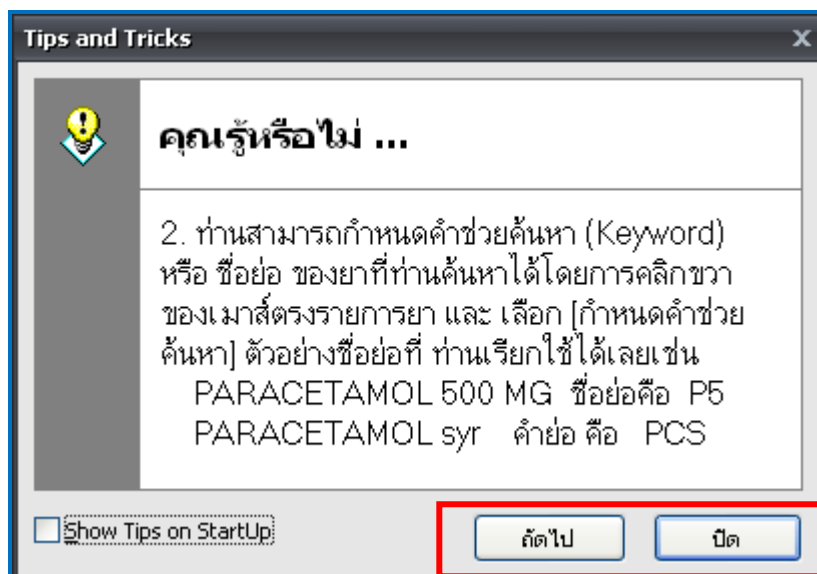
ขั้นตอนการ Login ใช้งานโปรแกรม

1. ใส่ Login ที่ช่องหมายเลข 1
2. ใส่ Password ที่ช่องหมายเลข 2
3. เมื่อใส่ Login และ Password ให้กดปุ่ม ตกลง ตามหมายเลข 3

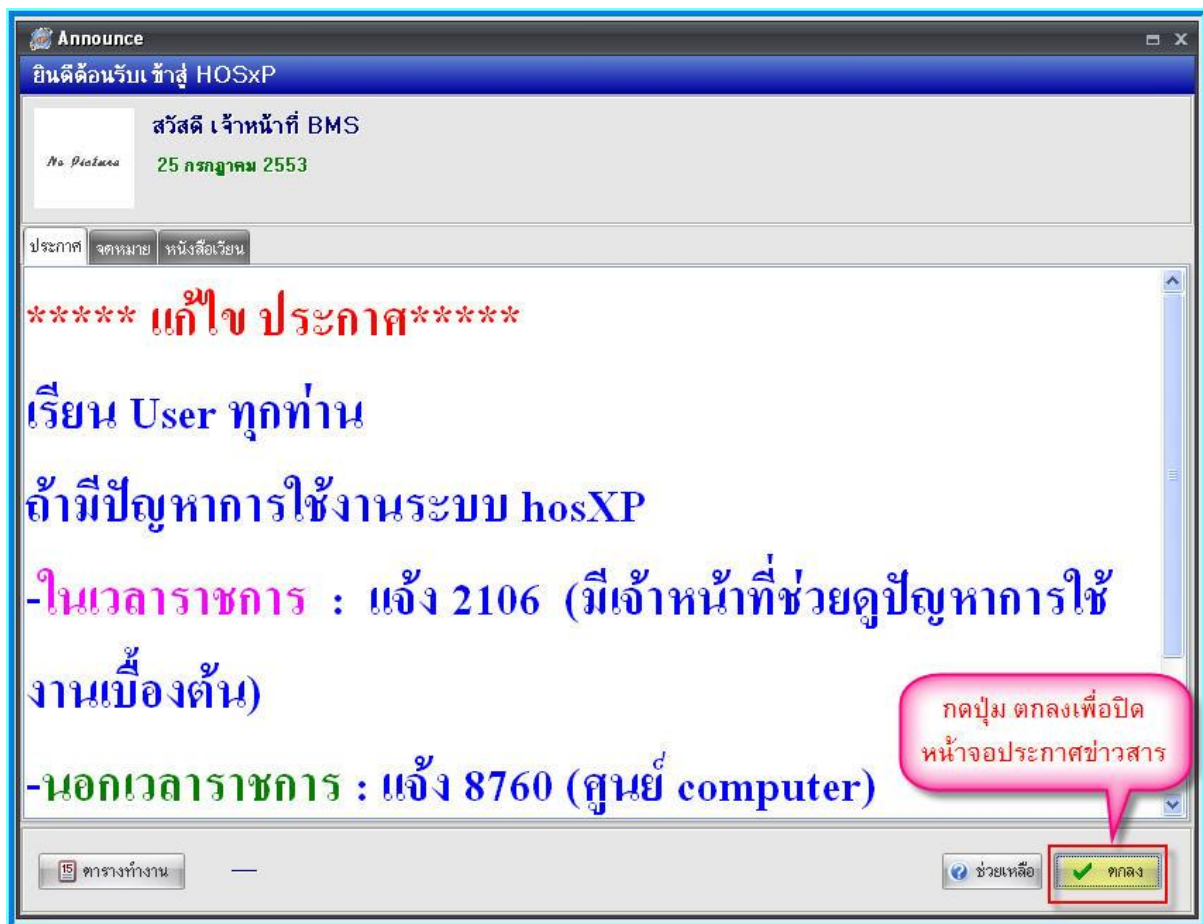
เลือกแผนกที่ทำงาน(หมายเลข 1) และประเภทเวลาทำงาน(หมายเลข 2) จากนั้น กดปุ่ม **ตกลง** หรือ **Enter** 1 ครั้ง(หมายเลข 3) ตามหมายเลขลำดับตามภาพ



Tips and Tricks รวบรวมความรู้ วิธีการใช้งานโปรแกรมแบบย่อ สามารถกดปุ่ม **ถัดไป** เพื่ออ่านความรู้เพิ่มเติมได้ ถ้าไม่ต้องการอ่าน กดปุ่ม **ปิด**

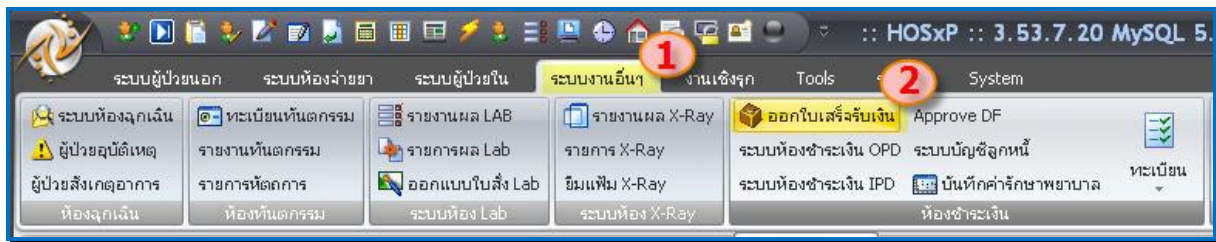


หน้าประกาศข่าวสาร(Announce) เป็นหน้าที่สามารถนำข่าวสารของทางโรงพยาบาลขึ้นไว้เพื่อ
ประกาศให้ทราบได้ ซึ่งถ้าอ่านข้อความประกาศเสร็จแล้ว ก็กดปุ่ม **ตกลง** เพื่อปิดประกาศ



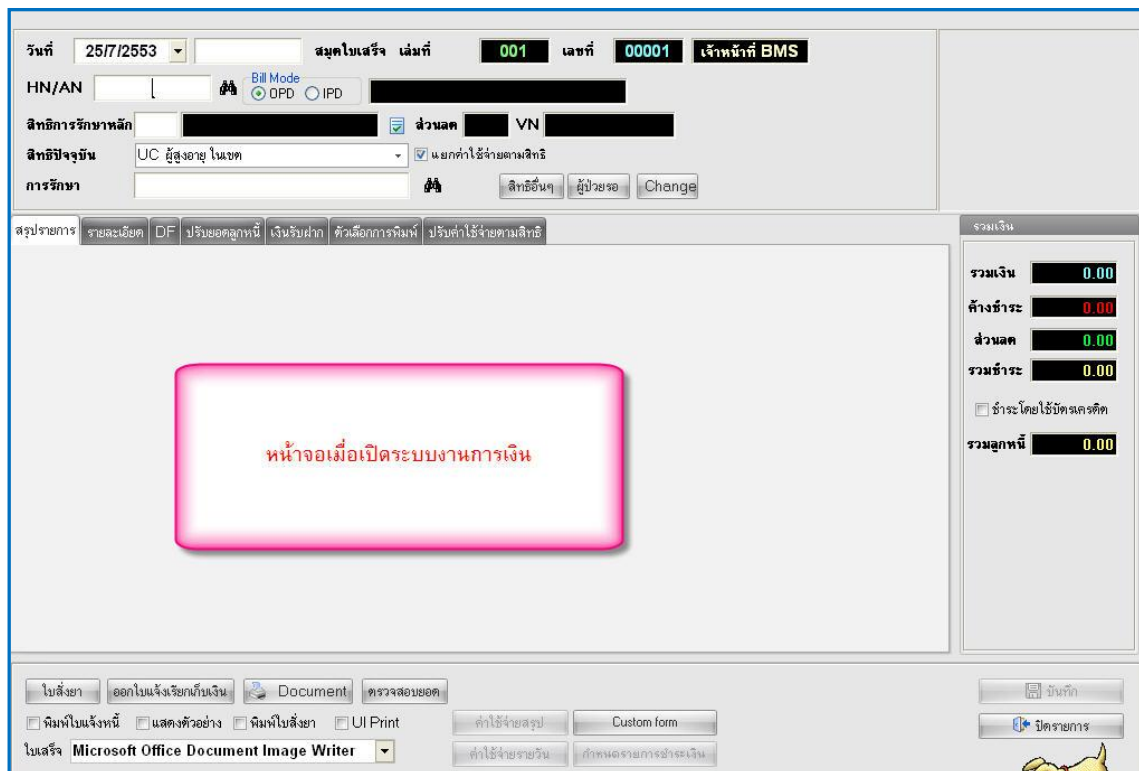
วิธีการเข้าสู่ระบบห้องชำระเงิน

รูปแบบของเมนูแบบ Ribbon UI เลือกตามรูป



การเข้าสู่การใช้งานระบบห้องชำระเงิน ให้ ทำตามขั้นตอนตามหมายเลขคือ

1. เลือกที่ระบบงานอื่นๆ โดย Click ที่เมนู ระบบงานอื่นๆ (ตามหมายเลข 1)

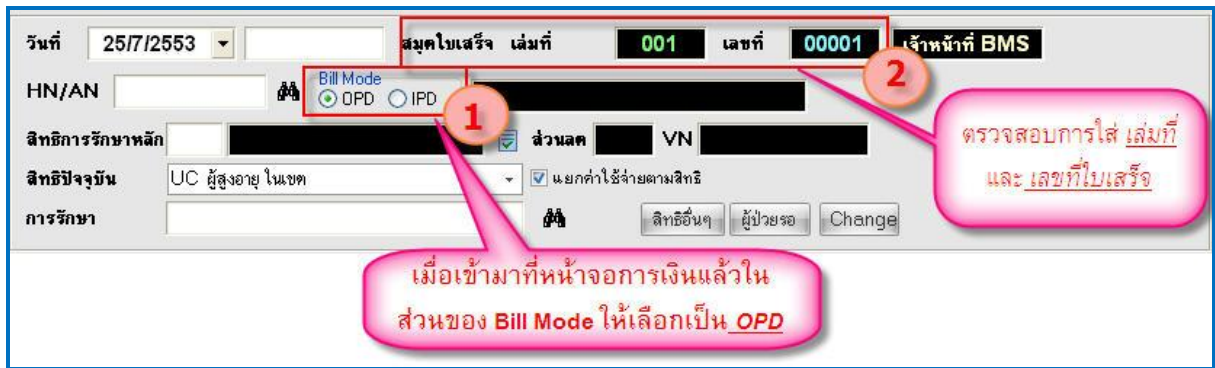


2. เลือก ออกใบเสร็จรับเงิน (ตามหมายเลขที่ 2) จะได้หน้าจอดังภาพด้านล่าง

ระบบห้องชำระเงินผู้ป่วยนอก

หน้าจอหลักของระบบห้องชำระเงินผู้ป่วยนอก

ส่วนสำคัญของระบบห้องชำระเงินผู้ป่วยนอก คือ ตรวจสอบในส่วนของ “**Bill Mode**” ให้เลือกเป็น “**OPD**” (ตามหมายเลขที่ 1) และตรวจสอบการใส่ เล่มที่ และ เลขที่ใบเสร็จของใบเสร็จให้ตรงตามเลขที่ และเล่มที่ ที่ จะใช้งานจริง (ตามหมายเลขที่2)

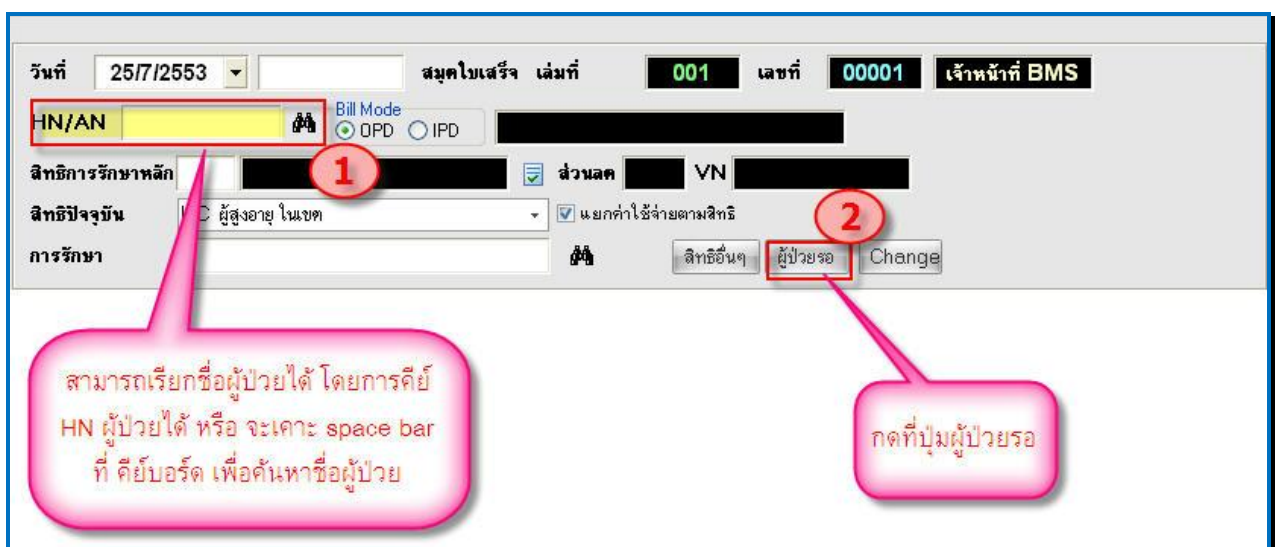


The screenshot shows the BMS Bill Mode interface. At the top, there are fields for 'วันที่' (Date) set to 25/7/2553, 'สมุดใบเสร็จ เล่มที่' (Receipt Book No.) set to 001, and 'เลขที่' (Receipt No.) set to 00001. The 'Bill Mode' section has two radio buttons: 'OPD' (selected) and 'IPD'. A red circle with the number '1' points to the 'OPD' button. A red circle with the number '2' points to the 'เลขที่' field. A pink callout bubble with the text 'ตรวจสอบการใส่ เล่มที่ และ เลขที่ใบเสร็จ' (Check receipt book number and receipt number) points to the 'เลขที่' field. Another pink callout bubble with the text 'เมื่อเข้ามาที่หน้าจอการเงินแล้วในส่วนของ Bill Mode ให้เลือกเป็น OPD' (After entering the financial screen, in the Bill Mode section, select OPD) points to the 'OPD' button.

วิธีเรียกชื่อผู้ป่วยขึ้นมาทำรายการ

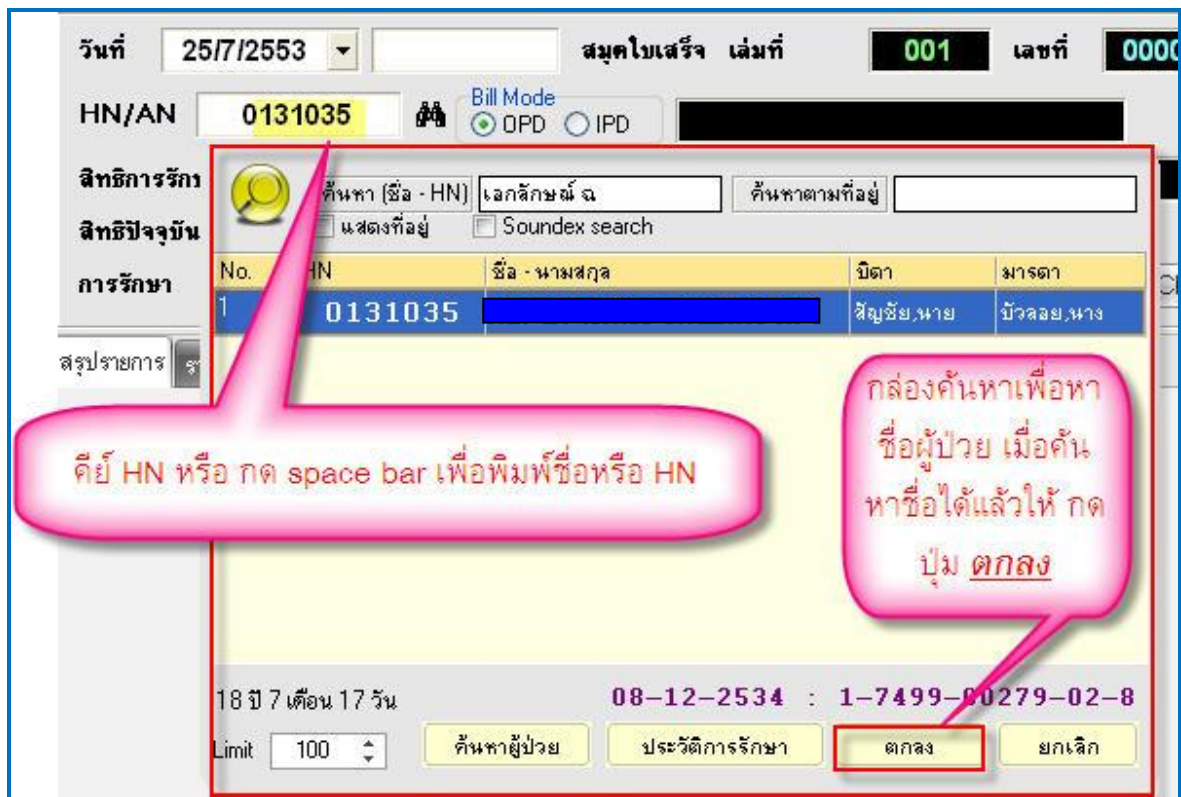
ซึ่งมีวิธีเรียก 2 วิธีคือ

1. ค้นหาชื่อผู้ป่วยโดยการ เคาะ space bar แล้ว พิมพ์ชื่อ นามสกุล หรือ หมายเลข HN ของผู้ป่วยเพื่อ ค้นหา (หมายเลขที่ 1)
2. กดที่ปุ่ม “**ผู้ป่วยรอ**” (ตามหมายเลขที่ 2)



The screenshot shows the BMS Bill Mode interface. The 'HN/AN' field is highlighted with a red box and a red circle with the number '1'. A pink callout bubble with the text 'สามารถเรียกชื่อผู้ป่วยได้ โดยการคีย์ HN ผู้ป่วยได้ หรือ จะเคาะ space bar ที่ คีย์บอร์ด เพื่อดำเนินการชื่อผู้ป่วย' (You can call the patient name by typing the patient's HN or by pressing the space bar on the keyboard to proceed with the patient name) points to the 'HN/AN' field. A red circle with the number '2' points to the 'ผู้ป่วยรอ' (Patient Waiting) button. A pink callout bubble with the text 'กดที่ปุ่มผู้ป่วยรอ' (Press the Patient Waiting button) points to the 'ผู้ป่วยรอ' button.

วิธีที่ 1 กด space bar เพื่อค้นหา



วันที่ 25/7/2553 สมุดใบเสร็จ เล่มที่ 001 เลขที่ 0000

HN/AN 0131035 Bill Mode OPD IPD

สิทธิการรักษา สิทธิปัจจุบัน

ค้นหา (ชื่อ - HN) เลือกลักษณะ ค้นหาตามที่อยู่

แสดงที่อยู่ Soundex search

No.	HN	ชื่อ - นามสกุล	บิดา	มารดา
1	0131035	สัญญา, นาย	บัวลอย, นาง	

สรุปรายการ

18 ปี 7 เดือน 17 วัน 08-12-2534 : 1-7499-00279-02-8

Limit 100 ค้นหาผู้ป่วย ประวัติการรักษา **ตกลง** ยกเลิก

วิธีที่ 2 กดปุ่ม “ผู้ป่วยรอ”

ผู้ป่วยรอรับบริการ A010A

รายชื่อผู้ป่วยที่รอรับบริการ

☐ แสดงคนสุดท้ายด้านบน

ลำดับ	Queue	HN	ชื่อผู้ป่วย	สิทธิการรักษา	มาจากแผนก	เวลาส่ง	ค่าใช้จ่าย	ค่ายา	เงินที่ต้อง...	ชำระเงิน...	ระยะเวลา...
1	1	0589515		ชำระเงินเอง	ห้องชำระเงินผู้ป่วย	21:54:40	1,085.00	85.00	1,085.00		00:05
2	2	1027025		ชำระเงินเอง	ห้องชำระเงินผู้ป่วย	21:57:07	1,620.00	360.00	1,620.00		00:02
3	3	0006036		ชำระเงินเอง	ห้องชำระเงินผู้ป่วย	21:59:38	450.00	400.00	450.00		00:00

หน้าจอแสดงรายชื่อผู้ป่วยรอชำระเงิน

1 Click เลือกคนไข้ที่ต้องการชำระเงิน

Click ปุ่ม เลือกผู้ป่วย เพื่อเลือกผู้ป่วยที่ต้องการ

2 ☒ เลือกผู้ป่วย ☐ ยกเลิก

Refresh ส่งแผนกอื่น

หน้าจอการเงิน เมื่อเรียกชื่อผู้ป่วยขึ้นมาแล้ว

จากภาพด้านล่าง จะปรากฏข้อมูลผู้ป่วย ซึ่งจะมีรายละเอียดดังนี้

- วันที่, เวลา, เลขที่, เล่มที่ ใบเสร็จ, HN, ชื่อ-นามสกุลผู้ป่วย, สิทธิการรักษา (แสดงในหมายเลขที่ 1)
- รายละเอียดค่าใช้จ่ายของผู้ป่วยแยกตามหมวดค่ารักษาพยาบาล (แสดงในหมายเลขที่ 2)
- รายการสรุปรวมยอดเงินค่าใช้จ่าย (แสดงในหมายเลขที่ 3)
- ปุ่มบันทึก (แสดงที่หมายเลขที่ 4)
- ปุ่มปิดรายการ (แสดงที่หมายเลขที่ 5)
- ปุ่มใบสั่งยา (แสดงที่หมายเลขที่ 6)
- ใบเสร็จ สำหรับเลือกเครื่องพิมพ์เพื่อพิมพ์ใบเสร็จรับเงิน (แสดงที่หมายเลขที่ 7)

ห้องชำระเงิน - :: HOSxP :: 3.53.7.20 MySQL 5.0.51...

วันที่: 26/7/2553 16:55:57 สมุดใบเสร็จ เล่มที่: 001 เลขที่: 0002 เจ้าหน้าที่ BMS

HN/AN: 0589515 Bill Mode: OPD (selected) IPD (unselected)

สิทธิการรักษาหลัก: 10 ชำระเงินเอง ส่วนลด: VN 530726165557

สิทธิปัจจุบัน: ชำระเงินเอง ☒ แยกค่าใช้จ่ายตามสิทธิ

การรักษา: สิทธิอื่นๆ: ผู้ป่วยขอ: Change

สรุปรายการ: รายละเอียด DF ปรับยอดลูกหนี้ เงินรับฝาก ตัวเผื่อการพิมพ์ ปรับค่าใช้จ่ายตามสิทธิ

ลำดับ	รหัส	ชื่อรายการ	ชำระเอง	เบิกไม่ได้	ลูกหนี้สิทธิ	ค้างชำระ	ส่วนลด	(%)	รวมเงิน
1	03	ค่ายาในบัญชียาหลักแห่งชาติ	85				0.00	0.00	85.00
2	07	ค่าตรวจวินิจฉัยทางเทคนิคการแพทย์	280				0.00	0.00	280.00
3	10	ค่าอุปกรณ์ของใช้และเครื่องมือทาง	400				0.00	0.00	400.00
4	11	ค่าทำหัตถการ และวินิจฉัย	270				0.00	0.00	270.00
5	12	ค่าบริการทางการแพทย์	50				0.00	0.00	50.00

รวมเงิน: 1,085.00
ค้างชำระ: 0.00
ส่วนลด: 0.00
รวมชำระ: 1,085.00
☐ ชำระโดยใช้บัตรเครดิต
รวมลูกหนี้: 0.00

ใบสั่งยา: ออกใบแจ้งแยกเงิน: Document: ตรวจสอบยอด:

☐ พิมพ์ใบแจ้งหนี้ ☐ แสดงตัวอย่าง ☐ พิมพ์ใบสั่งยา ☐ UI Print

ใบเสร็จ: NO-PRINT

ปุ่ม: ค่าใช้จ่ายสรุป Custom form ค่าใช้จ่ายรายวัน กำหนดรายการชำระหนี้

ปุ่ม: บันทึก ปิดรายการ

รายการสรุปยอดค่าใช้จ่าย (1)
รายการค่าใช้จ่ายสรุปยอดตามหมวดค่ารักษา (2)
รวมเงิน (3)
บันทึก (4)
ปิดรายการ (5)
ใบสั่งยา (6)
ใบเสร็จ NO-PRINT (7)

กรณีที่ผู้ป่วยมีรายการค้างชำระอยู่แล้ว

วันที่: 27/7/2553 สมุดใบเสร็จ เล่มที่: 001 เลขที่: 0003 เจ้าหน้าที่ BMS

HN/AN: 0589515 Bill Mode: OPD (selected) IPD (unselected)

สิทธิการรักษาหลัก: ส่วนลด: VN

สิทธิปัจจุบัน: ชำระเงินเอง ☒ แยกค่าใช้จ่ายตามสิทธิ

การรักษา: สิทธิอื่นๆ: ผู้ป่วยขอ: Change

สรุปรายการ: รายละเอียด DF ปรับยอดลูกหนี้ เงินรับฝาก ตัวเผื่อการพิมพ์ ปรับค่าใช้จ่ายตามสิทธิ

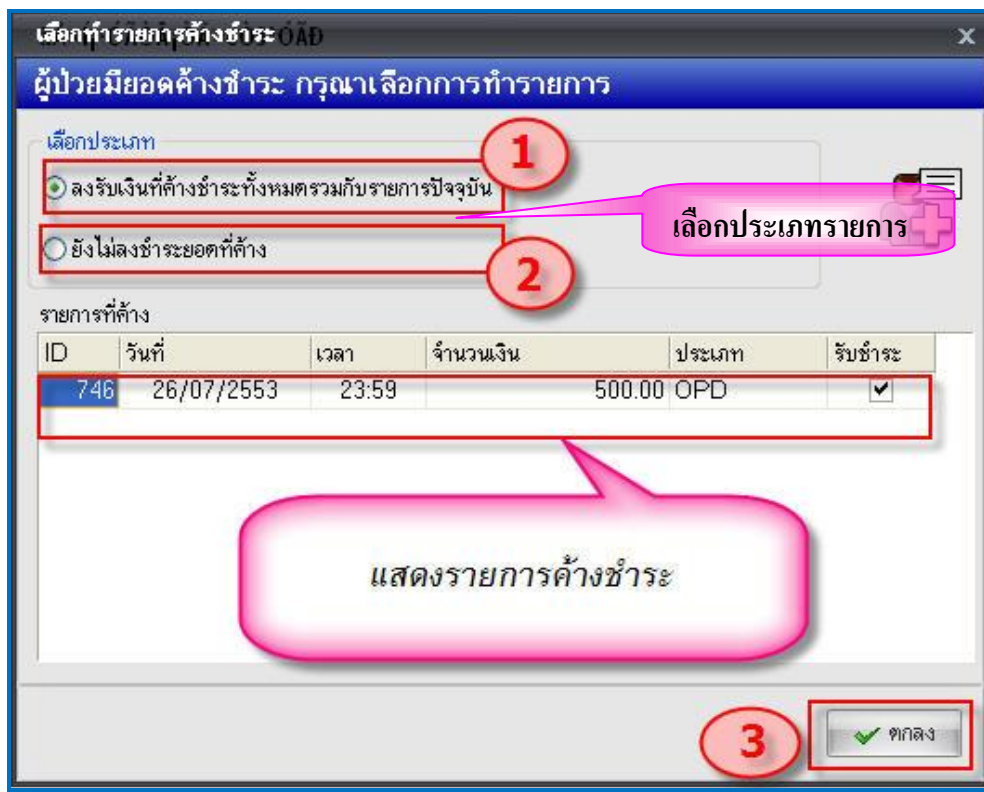
รวมเงิน: 0.00
ค้างชำระ: 0.00
ส่วนลด: 0.00
รวมชำระ: 0.00
☐ ชำระโดยใช้บัตรเครดิต
รวมลูกหนี้: 0.00

โปรแกรมเตือนว่าผู้ป่วยมี
ยอดค้างชำระ

ผู้ป่วยมีรายการค้างชำระ: 500.00

ยอดค้างชำระ: 500.00

เมื่อเรียกผู้ป่วยขึ้นมาโปรแกรมจะเตือนว่าผู้ป่วยมียอดค้างชำระ พร้อมกับแสดงยอดเงินที่ค้าง ให้ กดปุ่ม “OK” จะปรากฏหน้าจอขึ้นมาแสดงให้เลือกทำรายการค้างชำระดังภาพด้านล่าง



ID	วันที่	เวลา	จำนวนเงิน	ประเภท	รับชำระ
746	26/07/2553	23:59	500.00	OPD	<input checked="" type="checkbox"/>

กรณีต้องการชำระรายการที่ค้างรวมกับรายการปัจจุบันด้วย ให้เลือกหมายเลข 1

กรณีไม่ต้องการชำระรายการที่ค้างมาชำระ ให้เลือกหมายเลข 2 เมื่อเลือก แล้วให้กดปุ่ม “ตกลง” หมายเลข 3 หลังจากนั้นหน้าจอจึงรายการมาให้ในหน้าจอการออกใบเสร็จ

วิธีการบันทึกข้อมูลหน้าจอการออกใบเสร็จ

วันที่ 26/7/2553 16:55:57 สมุดใบเสร็จ เล่มที่ 2 001 เลขที่ 0002 เจ้าหน้าที่ BMS

HN/AN 0589515 Bill Mode OPD OPD

สิทธิการรักษาหลัก 10 ชำระเงินเอง ส่วนลด VN 530726165557

สิทธิปัจจุบัน ชำระเงินเอง ยกค่าใช้จ่ายตามสิทธิ

การรักษา กระตุกข้อเท้าแตก

สรุปรายการ รายละเอียด DF ปรับยอดลูกหนี้ เงินรับฝาก ตัวเลือกการพิมพ์ ปรับค่าใช้จ่ายตามสิทธิ

ลำดับ	รหัส	รายการได้	ชำระแล้ว	เบกไม่ได	ลูกหนี้สลด	ค้างชำระ	ส่วนลด	(%)	รวมเงิน
1	03	ค่ายาในบัญชียาหลักแห่งชาติ	0	0	0	85	0.00	0.00	85.00
2	07	ค่าตรวจวินิจฉัยทางเทคนิคการแพทย์	0	0	0	280	0.00	0.00	280.00
3	10	ค่าอุปกรณ์ของใช้และเครื่องมือทาง	265	0	0	135	0.00	0.00	400.00
4	11	ค่าทำหัตถการ และวัสดุยา	270	0	0	0	0.00	0.00	270.00
5	12	ค่าบริการทางแพทย์	50	0	0	0	0.00	0.00	50.00

รวมเงิน 1,085.00

ค้างชำระ 500.00

ส่วนลด 0.00

รวมชำระ 585.00

☐ ชำระโดยใช้บัตรเครดิต

รวมลูกหนี้ 0.00

1. ตรวจสอบยอดค่าใช้จ่าย
2. ตรวจสอบเลขที่ เล่มที่ให้เป็นใบเสร็จปัจจุบัน
3. ตรวจสอบเครื่องพิมพ์ที่พิมพ์ใบเสร็จ
4. กดปุ่ม บันทึก

บันทึก

บันทึก

ใบสั่งยา ออกใบแจ้งเรียกเก็บเงิน Document ตรวจสอบยอด

☐ พิมพ์ใบแจ้งหนี้ ☐ แสดงตัวอย่าง ☐ พิมพ์ใบสั่งยา ☐ UI Print

ใบเสร็จ NO-PRINT

3

Custom form

บันทึก

บันทึก

จากภาพด้านบน วิธีการบันทึกข้อมูลผู้ป่วยหน้าจอการออกใบเสร็จ ขึ้นตอนดังนี้

- เมื่อเรียกชื่อผู้ป่วยขึ้นมาโชว์ที่หน้าจอแล้ว จะได้รายละเอียดค่าใช้จ่ายของผู้ป่วยขึ้นมา ให้ตรวจสอบค่าใช้จ่ายตาม (หมายเลขที่ 1)
- เมื่อตรวจสอบค่าใช้จ่ายของผู้ป่วยแล้ว ให้ตรวจสอบเลขที่ เล่มที่ของใบเสร็จ ที่จะออกให้ตรงกับเลขที่ใบเสร็จที่จะพิมพ์ (หมายเลขที่ 2)
- ตรวจสอบเครื่องพิมพ์ที่จะออกใบเสร็จ และเลือกเครื่องพิมพ์ให้ถูกต้อง (หมายเลขที่ 3)
- กดปุ่ม บันทึก เพื่อบันทึกรายการและออกใบเสร็จรับเงิน (หมายเลขที่ 4)

Snagit 8
Microsoft XPS Document Writer
Microsoft Office Document Image Writer
Print Server
NO-PRINT

หากต้องการพิมพ์ใบเสร็จให้เลือกเครื่องพิมพ์ในช่องใบเสร็จ แต่ถ้าไม่ต้องการพิมพ์เลือก "NO-PRINT"

หลังจาก กดปุ่มบันทึกแล้วจะมีหน้าจอขึ้นยืนยันการบันทึก และเลือกจุดการส่งต่อผู้ป่วย ไปรับบริการ
จุดถัดไป ให้เลือกจุดที่ส่งผู้ป่วยไป (หมายเลขที่ 1) เลือกแล้ว กดปุ่ม “ตกลง” (หมายเลขที่ 2) (ตามภาพ
ด้านล่าง)

Copyright © 2009 Bangkok Medical Software Co., Ltd.

10

บันทึกข้อมูล

ข้อมูลการส่งต่อ ประวัติการส่งต่อ Visit Note เครื่องพิมพ์

User Information

Staff ID bms
Dept. ห้องชำระเงินผู้ป่วยนอก
Station WJ017
Doctor เจ้าหน้าที่ BMS

☐ เลือกแผนกส่งต่ออัตโนมัติ

ชื่อผู้ป่วย น.ส. [redacted] ผู้ป่วยถูกส่งมาจาก ห้องชำระเงินผู้ป่วยนอก 23:55:51

สิทธิการรักษา ชำระเงินเอง

☐ Complete Locked (ห้ามเพิ่ม/แก้ไข)

ส่งผู้ป่วยไปที่

☐ ห้องจ่ายยาผู้ป่วยนอก ☐ อื่น ๆ
☐ ห้องชำระเงินผู้ป่วยนอก ☐ อุบัติเหตุรอก
☐ ห้องฉุกเฉิน ☐ ส่งเสริมสุขภาพ
☒ กลับบ้าน ☐ Admit

เลือกจุดที่ต้องการส่งต่อผู้ป่วยเสร็จแล้วกดปุ่ม "ตกลง"

แผนการรักษา
ตกลง
ยกเลิก

จะมี Popup เมนูเสริมขึ้นมา (ยืนยันรับเงิน) เพื่อสะดวกต่อการคิดเงิน

ซึ่งเราสามารถใส่จำนวนเงินที่ได้รับในช่องรับเงินสด โปรแกรมจะคำนวณเงินทอนให้ดังภาพด้านล่าง เมื่อกดปุ่ม “ตกลง” โปรแกรมจะกลับไปหน้าจอออกใบเสร็จ พร้อมกับพิมพ์ใบเสร็จรับเงินออกมาทางเครื่องพิมพ์

ลงรับเงิน

ยืนยันรับเงิน

จำนวนเงินที่ต้องชำระ	585.00
เงินชำระล่วงหน้า	0.00
รับเงินสด	600
<input type="button" value="รับบัตรเครดิต"/>	
ทอน	- 15.00

HN 0589515
ชื่อ [REDACTED]

Bill No. 001:0002
Finance No. 0314306

☐ Lock ใบสั่งยา
☐ พิมพ์ใบรับรองยานอกบัญชี

ตัวอย่าง ใบเสร็จรับเงินที่ถูกพิมพ์ออกมา

(แต่ละ โรงพยาบาลสามารถออกแบบ/ปรับแก้ ใบเสร็จรับเงินเองได้ตามความเหมาะสม)

28 กรกฎาคม 2553	0589515
██████████	อายุ 40 ปี ชำระเงินเอง
กระดุกข้อเท้าแตก	

ค่ายาในบัญชีหลักแห่งชาติ	85.00
ค่าตรวจวินิจฉัยทางเทคนิคการแพทย์และพยาธิวิทยา	280.00
ค่าอุปกรณ์ของใช้และเครื่องมือทางการแพทย์	400.00
ค่าทำหัตถการ และวิสัญญี	270.00
ค่าบริการทางแพทย์	50.00

ตัวอย่างใบเสร็จรับเงินที่พิมพ์ออกมา

ซึ่งแต่ละโรงพยาบาลสามารถปรับให้เป็นตามแบบของโรงพยาบาล
ที่ใช้ได้

	0.00	1,085.00
		1,085.00

หนึ่งพันแปดสิบบ้าบาทถ้วน

เจ้าหน้าที่ BMS

วิธีแก้ไขรายการ หรือเพิ่มเติมรายการค่าใช้จ่ายของผู้ป่วย

วันที่ 26/7/2553 16:55:57 สมุดใบเสร็จ เล่มที่ 001 เลขที่ 0002 เจ้าหน้าที่ BMS

HN/AN 0589515 Bill Mode OPD IPD OPD

สิทธิการรักษาหลัก 10 ชำระเงินเอง ส่วนลด VN 530726165557

สิทธิปัจจุบัน ชำระเงินเอง

การรักษา

สรุปรายการ รายละเอียด DF ปรับยอดลูกหนี้ เงินรับฝาก ตัวเลือกการพิมพ์ ปรับค่าใช้จ่ายตามสิทธิ

ลำดับ	รหัส	รายละเอียด	ชำระเอง	เบิกไม่ได้	ลูกหนี้สิทธิ	ค้างชำระ	ส่วนลด	(%)	รวมเงิน
1	03	ค่ายาในบัญชียาหลักแห่งชาติ	85	0	0	0	0.00	0.00	85.00
2	07	ค่าตรวจวินิจฉัยทางเทคนิคการแพทย์	280	0	0	0	0.00	0.00	280.00
3	10	ค่าอุปกรณ์ของใช้และเครื่องมือทาง	400	0	0	0	0.00	0.00	400.00
4	11	ค่าทำหัตถการ และวัสดุยา	270	0	0	0	0.00	0.00	270.00
5	12	ค่าบริการทางแพทย์	50	0	0	0	0.00	0.00	50.00

รวมเงิน 1,085.00
ค้างชำระ 0.00
ส่วนลด 0.00
รวมชำระ 1,085.00
รวมลูกหนี้ 0.00

Click ที่ปุ่มใบสั่งยา เพื่อแก้ไขรายการหรือเพิ่มหรือลบ รายการ

ใบสั่งยา ออกใบแจ้งเรียกเก็บเงิน Document ตรวจสอบยอด

พิมพ์ใบแจ้งหนี้ แสดงตัวอย่าง พิมพ์ใบสั่งยา UI Print

ในเสร็จ NO-PRINT

ชำระเงินรูปแบบ Custom form

ชำระเงินรายวัน กำหนดรายการชำระเงิน

บันทึก ปิดรายการ

เมื่อเรียกซื้อผู้ป่วยขึ้นมาแล้ว ตรวจสอบรายการค่าใช้จ่ายแล้ว จะต้องทำแก้ไขรายการค่าใช้จ่ายนั้น ให้ Click ที่ปุ่ม ใบสั่งยา (ตามภาพด้านบน) จะปรากฏ หน้าจอแสดงค่าใช้จ่ายผู้ป่วยนอกซึ่งจะแสดงรายละเอียดค่าใช้จ่ายทั้งหมดที่เป็นของผู้ป่วยขึ้นมา ซึ่งจะมีชื่อรายการ, ราคา, จำนวนที่สั่ง, สิทธิการรักษา, ชนิดรายการการชำระเงิน

กรณีเพิ่มค่าใช้จ่ายให้กับผู้ป่วย

บันทึกรายการค่ารักษาพยาบาล

ค่าใช้จ่ายผู้ป่วยนอก

วันที่: 26/7/2553 เวลา: 00:00:00 เวลาพบแพทย์: 00:00:00 เวลาจ่ายยา: 00:00:00

HN: 0589515 ใบสั่งยา: 16:55:57 : อายุกรรม: ห้องชำระเงินผู้ป่วยนอก: 530726165557

ชื่อ: [REDACTED] สิทธิ: 10 ชำระเงินเอง

แพทย์: [REDACTED] VN: 530726165557

ชื่อรายการ: pa

1

2

เพิ่ม

ลำดับ	รายการ	จำนวน	สิทธิการรักษา	ชนิดรายการ	ราคา	รวมราคา
1	MEBEVERINE(DUSPATIN) 135 mg. TAB	1	ชำระเงินเอง	ชำระเองเบิกได้	50.00	
2	METHIMAZOLE (TAPAZOLE) 5 mg. TAB	1	ชำระเงินเอง	ชำระเองเบิกได้	400.00	
3	MeThylDopa (ALDOMET) 125 mg. TAB	1	ชำระเงินเอง	ชำระเองเบิกได้	50.00	
4	OLOPATADINE (patenol) eye drop . . ขวด	1	ชำระเงินเอง	ชำระเองเบิกได้	40.00	
5	OSSOPAN 200 MG 200 mg. TAB	1	ชำระเงินเอง	ชำระเองเบิกได้	50.00	
6	PACLITAXEL inj 100 mg. VIAL	1	ชำระเงินเอง	ชำระเองเบิกได้	40.00	
7	PALiperidone (INvega) 3 mg. TAB	1	ชำระเงินเอง	ชำระเองเบิกได้	40.00	
8	Panenza vac. (ใช้หัด2009) 150 mcg. dose	1	ชำระเงินเอง	ชำระเองเบิกได้	100.00	
9	PANTOPrazole (controloc) 40 mg. TAB	1	ชำระเงินเอง	ชำระเองเบิกได้	270.00	
10	PANTOPRAZOLE INJ 40 mg. VIAL	2	ชำระเงินเอง	ชำระเองเบิกได้	0.50	
11	paracetamol (เม็ดเล็ก) 325 mg. TAB	1	ชำระเงินเอง	ชำระเองเบิกได้	1.00	

Sub Stock

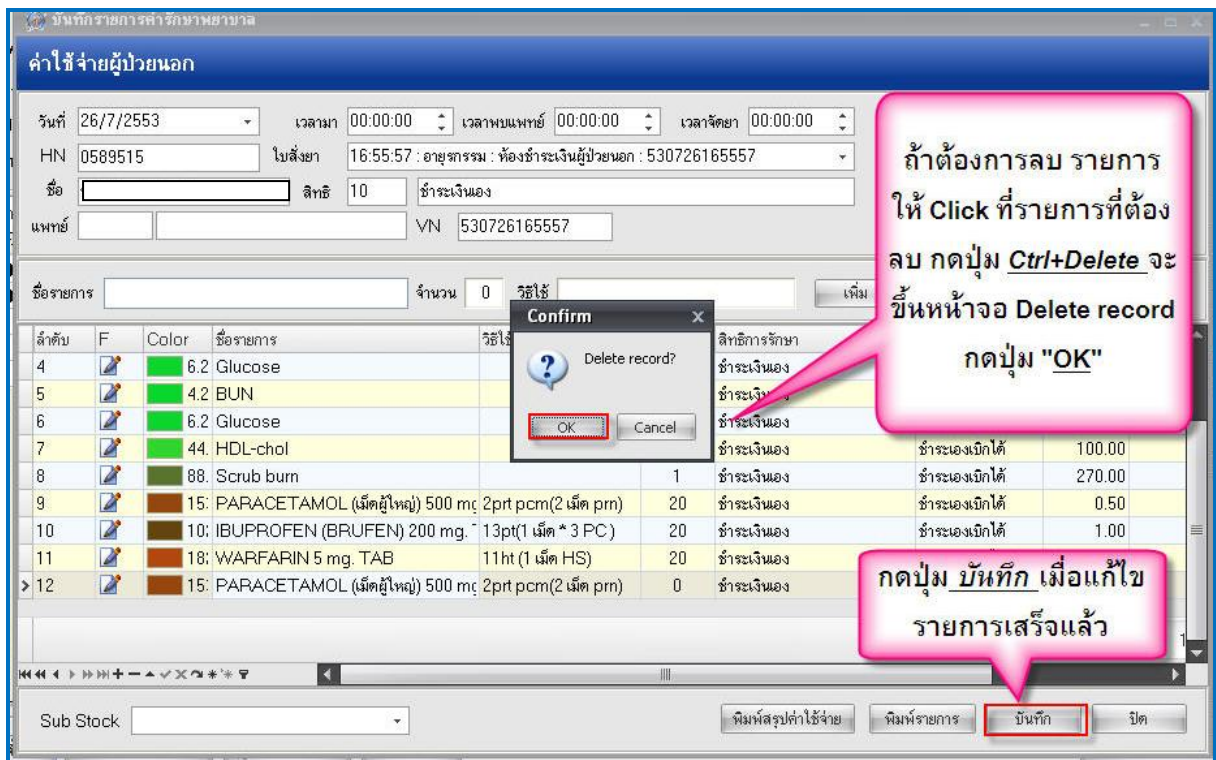
3

พิมพ์รายการที่ต้องการเพิ่ม ที่ช่อง
ชื่อรายการ กดปุ่ม "เพิ่ม" รายการ
จะลงมาด้านล่าง หลังจากนั้นกด
ปุ่ม บันทึก

1. พิมพ์รายการที่ต้องการเพิ่ม ในช่องชื่อรายการ ที่มีขึ้นมาให้เลือก(รายการที่พิมพ์นั้นจะต้องมีขึ้นมาให้เลือก) ใส่จำนวนที่สั่ง ในกรณีที่เป็นยาให้ใส่วิธีใช้ด้วย (หมายเลขที่ 1)
2. Click ที่ ปุ่ม “เพิ่ม” เพื่อเพิ่มรายการลงมาด้านล่าง (หมายเลขที่ 2)
3. เมื่อเพิ่มรายการเรียบร้อยแล้ว Click ปุ่ม บันทึก เพื่อบันทึกรายการ (หมายเลขที่ 3)

หลังจากนั้นหน้าจอจะกลับไปยังหน้าจอหลักของการออกใบเสร็จ พร้อมกับรายการที่ปรับปรุงแล้ว ให้บันทึกการรายการเพื่อออกใบเสร็จที่หน้าจอการออกใบเสร็จ

กรณีลดค่าใช้จ่ายให้กับผู้ป่วย

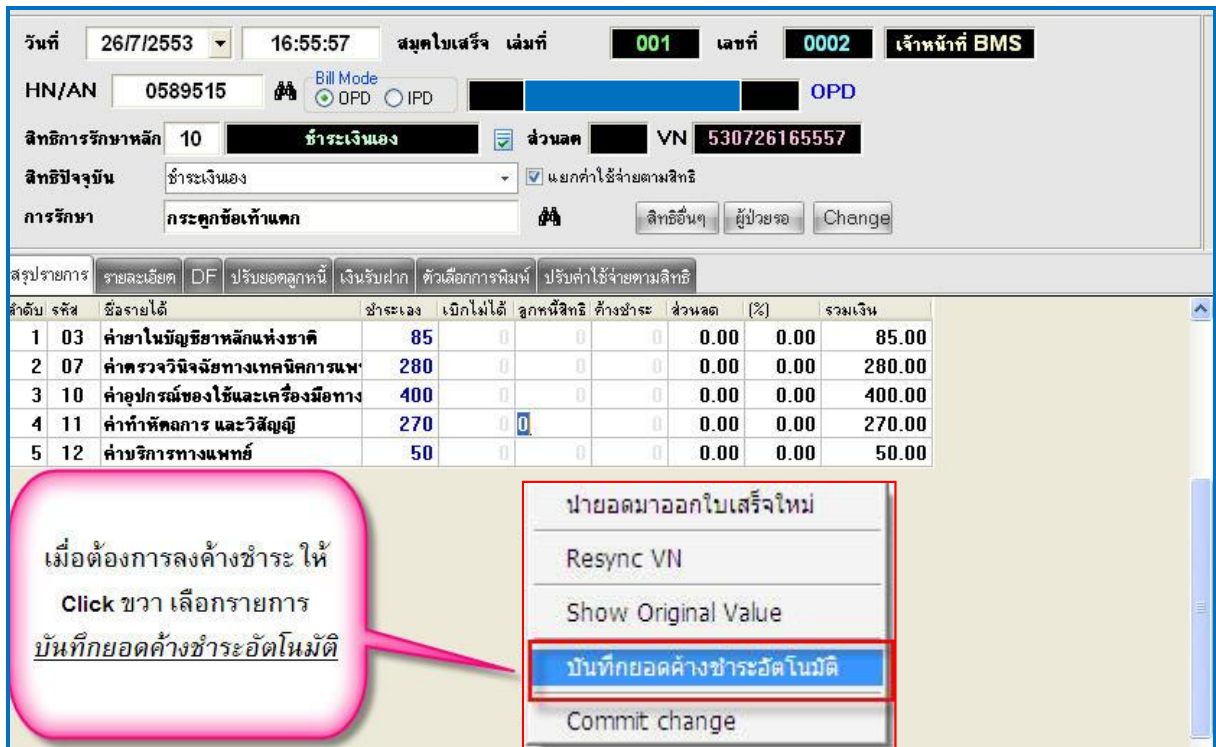


1. ถ้าต้องการค่าใช้จ่ายให้กับผู้ป่วย ให้เข้ามา Click ที่รายการที่ต้องการลบ หลังจากนั้นให้ กดปุ่ม Ctrl+Delete (ปุ่มCtrl ค้างไว้ แล้วกดปุ่ม Delete พร้อมกัน)(ที่ คีย์บอร์ด) หลังจากนั้นจะมี Pop Up หน้าจอขึ้นมาเพื่อ ยืนยันการลบ “Delete record ?” ให้ Click ที่ ปุ่ม “OK” รายการนั้นจะถูกลบออกไป
2. ให้ Click ที่ปุ่ม บันทึก เพื่อบันทึกรายการที่แก้ไขแล้ว

หลังจากนั้นหน้าจอจะกลับไปยังหน้าจอหลักของการออกใบเสร็จ พร้อมกับรายการที่ปรับปรุงแล้ว ให้บันทึกการออกใบเสร็จที่หน้าจ่อการออกใบเสร็จ

การลงค่าชำระเงิน

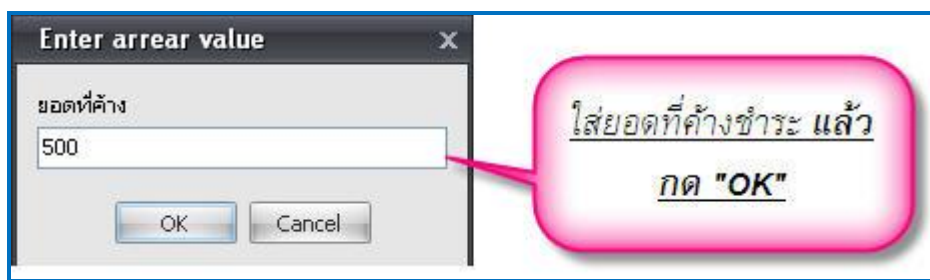
ในกรณีที่ผู้ป่วยต้องการค้างชำระเงินหรือชำระเพียงบางส่วน นั้น เมื่อ เปิดรายการการชำระเงินของผู้ป่วยขึ้นมาแล้ว ให้ Click ขวา แล้วเลือกรายการ บันทึกยอดค้างชำระอัตโนมัติ



The screenshot shows the BMS system interface. At the top, there are fields for date (26/7/2553), time (16:55:57), and patient information (HN/AN: 0589515). Below this, there are tabs for Bill Mode (OPD, IPD) and a section for patient details (ชื่อผู้ป่วย, เลขที่, เลขที่, เลขที่). A table lists items with columns for item number, description, amount, and total. A context menu is open over the table, showing options like 'นำยอดมาออกใบเสร็จใหม่', 'Resync VN', 'Show Original Value', 'บันทึกยอดค้างชำระอัตโนมัติ' (highlighted), and 'Commit change'. A pink callout box points to the 'บันทึกยอดค้างชำระอัตโนมัติ' option with the text: 'เมื่อต้องการลงค้างชำระ ให้ Click ขวา เลือกรายการ บันทึกยอดค้างชำระอัตโนมัติ'.

ลำดับ	รหัส	ชื่อรายการ	ชำระแล้ว	เบิกไม่ได้	ลูกหนี้สิทธิ	ค้างชำระ	ส่วนลด	(%)	รวมเงิน
1	03	ค่ายาในบัญชียาหลักแห่งชาติ	85	0	0	0	0.00	0.00	85.00
2	07	ค่าตรวจวินิจฉัยทางเทคนิคการแพทย์	280	0	0	0	0.00	0.00	280.00
3	10	ค่าอุปกรณ์ของใช้และเครื่องมือทาง	400	0	0	0	0.00	0.00	400.00
4	11	ค่าทำหัตถการ และวิสัญญี	270	0	0	0	0.00	0.00	270.00
5	12	ค่าบริการทางแพทย์	50	0	0	0	0.00	0.00	50.00

หลังจากนั้น จะมี Pop Up ขึ้นมาให้ใส่จำนวนยอดค้างชำระ ที่ต้องการจะค้าง หลังจากนั้นให้กดปุ่ม **OK**



The screenshot shows a dialog box titled 'Enter arrear value'. It has a text input field labeled 'ยอดที่ค้าง' with the value '500' entered. Below the input field are 'OK' and 'Cancel' buttons. A pink callout box points to the 'OK' button with the text: 'ใส่ยอดที่ค้างชำระ แล้ว กด "OK"'.

หลังจากนั้น โปรแกรมจะปรับปรุงยอดค่าใช้จ่ายของผู้ป่วย ให้ โดยนำยอดเงินไปลงในช่องค้างชำระให้อัตโนมัติ ตามจำนวนยอดที่ต้องการให้ค้างชำระ ดังภาพ

วันที่ 26/7/2553 16:55:57 สมุดใบเสร็จ เล่มที่ 001 เลขที่ 0002 เจ้าหน้าที่ BMS

HN/AN 0589515 Bill Mode OPD IPD

สิทธิการรักษาหลัก 10 ชำระเงินเอง ส่วนลด VN 530726165557

สิทธิปัจจุบัน ชำระเงินเอง แยกค่าใช้จ่ายตามสิทธิ

การรักษา กระดูกข้อเท้าแตก

สรุปรายการ รายละเอียด DF ปรับยอดลูกหนี้ เงินรับฝาก ตัวเลือกการพิมพ์ ปรับค่าใช้จ่ายตามสิทธิ

ลำดับ	รหัส	ชื่อรายได้	ชำระเอง	เบิกไม่ได้	ลูกหนี้สิทธิ	ค้างชำระ	ส่วนลด	(%)	รวมเงิน
1	03	ค่ายาในบัญชียาหลักแห่งชาติ	0	0	0	85	0.00	0.00	85.00
2	07	ค่าตรวจวินิจฉัยทางเทคนิคการแพทย์	0	0	0	280	0.00	0.00	280.00
3	10	ค่าอุปกรณ์ของใช้และเครื่องมือทาง	265	0	0	135	0.00	0.00	400.00
4	11	ค่าทำหัตถการ และวิสัญญี	270	0	0	0	0.00	0.00	270.00
5	12	ค่าบริการทางแพทย์	50	0	0	0	0.00	0.00	50.00

รวมเงิน 1.085.00
ค้างชำระ 500.00
ส่วนลด 0.00
รวมชำระ 585.00
☐ ชำระโดยใช้บัตรเครดิต
รวมลูกหนี้ 0.00

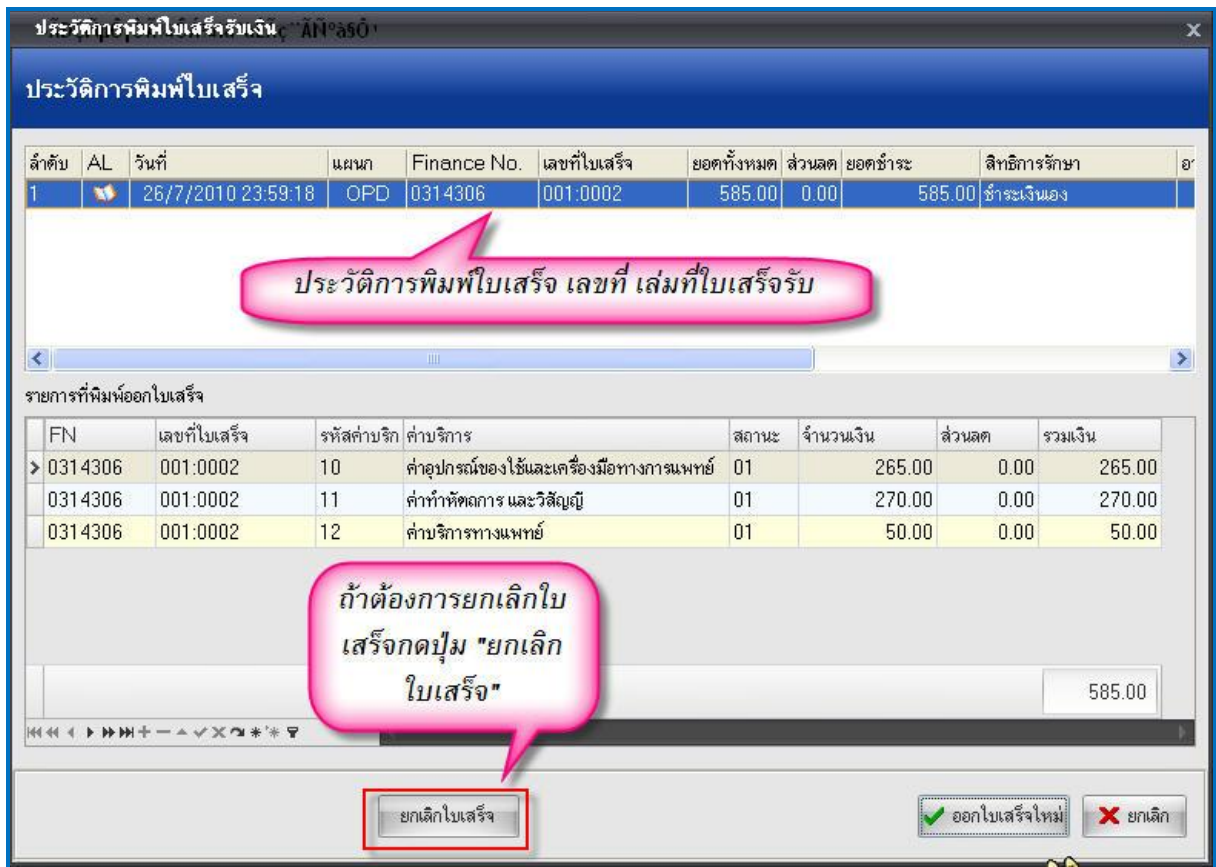
ยอดรายการจะปรับปรุงให้

***** หรือถ้าหากต้องการ ระบุจำนวนค้างชำระตามหมวดค่าใช้จ่ายเองว่าต้องการค้างเป็นค่าใช้จ่ายอะไร ให้ย้ายจำนวนเงินในช่องชำระเองหรือเบิกไม่ได้ ไปที่ช่อง ค้างชำระ ตามจำนวนเงินที่ต้องค้างชำระ โดยนำจำนวนเงินไปพิมพ์ใหม่ที่ช่องค้างชำระ แล้ว กด ที่ช่องชำระเองออก

***** รายการผู้ป่วยที่ลงค้างชำระไว้ จะเข้าไปแสดงที่ทะเบียนค้างชำระให้อัด โนมัติ

ยกเลิกใบเสร็จรับเงินและออกใบเสร็จรับเงินใหม่

กรณีออกใบเสร็จรับเงินผิด สามารถเลือกผู้ป่วยมาออกใบเสร็จรับเงินได้ใหม่ โดย ค้นหาผู้ป่วยด้วยชื่อ หรือ HN ของผู้ป่วย หลังจากนั้น ระบบจะขึ้นประวัติการพิมพ์ใบเสร็จมาให้ ดังภาพ



ประวัติการพิมพ์ใบเสร็จ

ลำดับ	AL	วันที่	แผนก	Finance No.	เลขที่ใบเสร็จ	ยอดทั้งหมด	ส่วนลด	ยอดชำระ	สิทธิการรักษา	อ
1		26/7/2010 23:59:18	OPD	0314306	001:0002	585.00	0.00	585.00	ชำระเงินเอง	

ประวัติการพิมพ์ใบเสร็จ เลขที่ เล่มที่ใบเสร็จรับ

รายการที่พิมพ์ออกใบเสร็จ

FN	เลขที่ใบเสร็จ	รหัสค่าบริการ	ค่าบริการ	สถานะ	จำนวนเงิน	ส่วนลด	รวมเงิน
0314306	001:0002	10	ค่าอุปกรณ์ของใช้และเครื่องมือทางการแพทย์	01	265.00	0.00	265.00
0314306	001:0002	11	ค่าทำหัตถการ และวิสัญญี	01	270.00	0.00	270.00
0314306	001:0002	12	ค่าบริการทางแพทย์	01	50.00	0.00	50.00

ถ้าต้องการยกเลิกใบเสร็จกดปุ่ม "ยกเลิกใบเสร็จ"

585.00

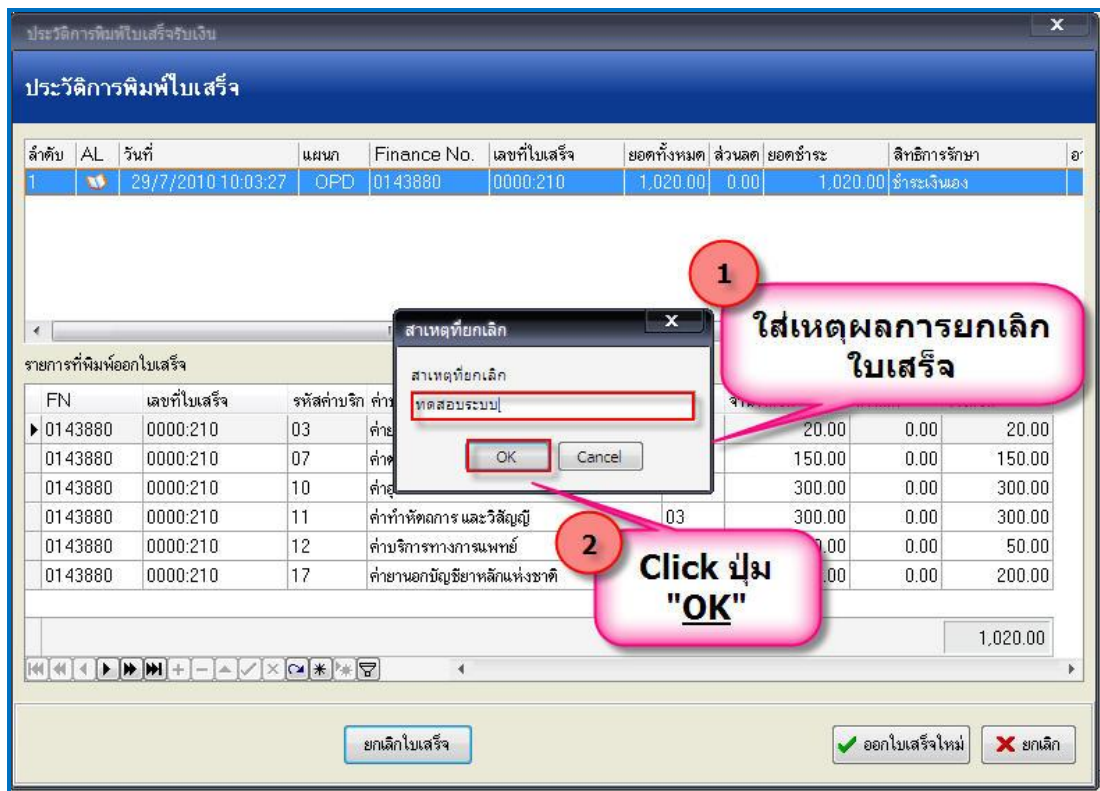
ยกเลิกใบเสร็จ

ออกใบเสร็จใหม่

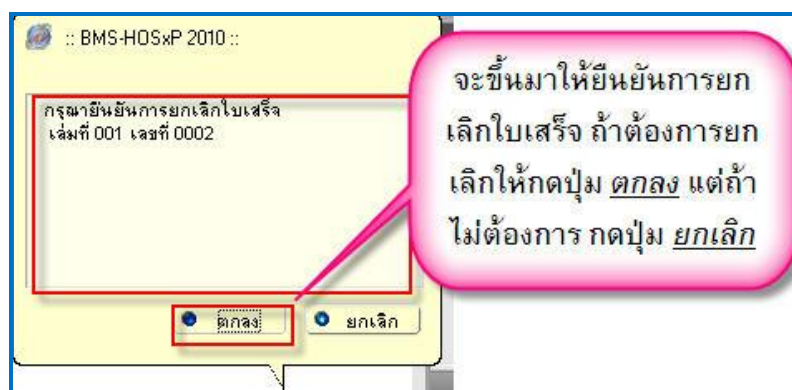
ยกเลิก

ถ้าต้องการยกเลิกใบเสร็จรับเงิน ที่ออกไป ให้ Click ที่ปุ่ม “ยกเลิกใบเสร็จ” ตามภาพด้านบน

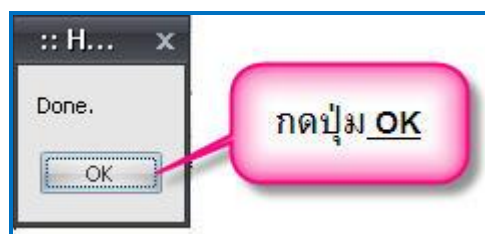
จากนั้นระบบจะมี Popup ขึ้นมาให้ใส่สาเหตุที่ยกเลิกใบเสร็จรับเงิน (ตามหมายเลขที่ 1) ใส่สาเหตุการยกเลิกแล้วให้กดปุ่ม “OK” (หมายเลขที่ 2) ดังภาพข้างล่าง



หลังจากนั้นจะมีหน้าจอยืนยันการยกเลิกใบเสร็จขึ้นมา ให้กดปุ่ม ตกลง




เมื่อโปรแกรมยกเลิกใบเสร็จรับเงินเรียบร้อยแล้ว จะขึ้นหน้าจอ Done. ขึ้นมา ให้ Click ปุ่ม “OK”



หลังจากนั้น click ที่ปุ่ม ออกใบเสร็จใหม่ เพื่อออกใบเสร็จใหม่ หน้าจอจะกลับไปหน้าจอการออกใบเสร็จ

ประวัติการพิมพ์ใบเสร็จรับเงิน


ประวัติการพิมพ์ใบเสร็จ

ลำดับ	AL	วันที่	แผนก	Finance No.	เลขที่ใบเสร็จ	ยอดทั้งหมด	ส่วนลด	ยอดชำระ	สิทธิการรักษา	อ
1		29/7/2010 10:03:27	OPD	0143880	0000:210	0.00	0.00	0.00	ชำระเงินเอง	


รายการที่พิมพ์ออกใบเสร็จ


FN	เลขที่ใบเสร็จ	รหัสค่าบริการ	ค่าบริการ	สถานะ	จำนวนเงิน	ส่วนลด	รวมเงิน
▶ 0143880	0000:210	03	ค่ายาในบัญชียาหลักแห่งชาติ	01	0.00	0.00	0.00
0143880	0000:210	07	ค่าตรวจวินิจฉัยทางเทคนิคการแพทย์และพยาธิ	01	0.00	0.00	0.00
0143880	0000:210	10	ค่าอุปกรณ์ของใช้และเครื่องมือทางการแพทย์	03	0.00	0.00	0.00
0143880	0000:210	11	ค่าทำหัตถการ และวัสดุอุปกรณ์			0.00	0.00
0143880	0000:210	12	ค่าบริการทางการแพทย์			0.00	0.00
0143880	0000:210	17	ค่ายานอกบัญชียาหลัก			0.00	0.00

0.00




ยกเลิกใบเสร็จ

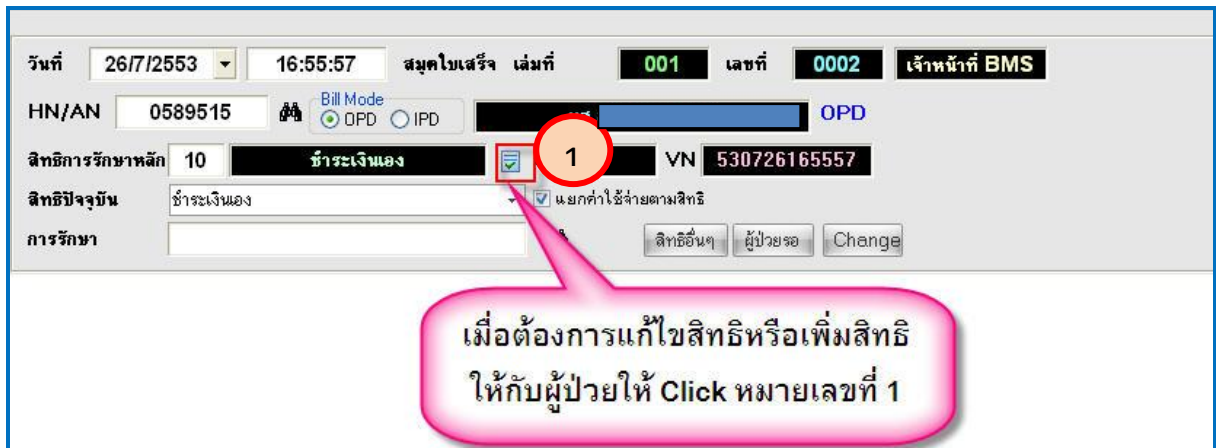

ออกใบเสร็จใหม่


ยกเลิก

click ปุ่ม **ออกใบเสร็จใหม่** หน้าจอจะกลับไปหน้าจอออกใบเสร็จ

การปรับแก้ไขสิทธิการรักษาของผู้ป่วย

เมื่อต้องแก้ไขสิทธิ เพิ่มสิทธิ หรือลบสิทธิ ให้เข้ามาที่ Click ที่  ตามภาพด้านล่าง



วันที่ 26/7/2553 16:55:57 สมุดใบเสร็จ เล่มที่ 001 เลขที่ 0002 เจ้าหน้าที่ BMS

HN/AN 0589515 Bill Mode OPD IPD OPD

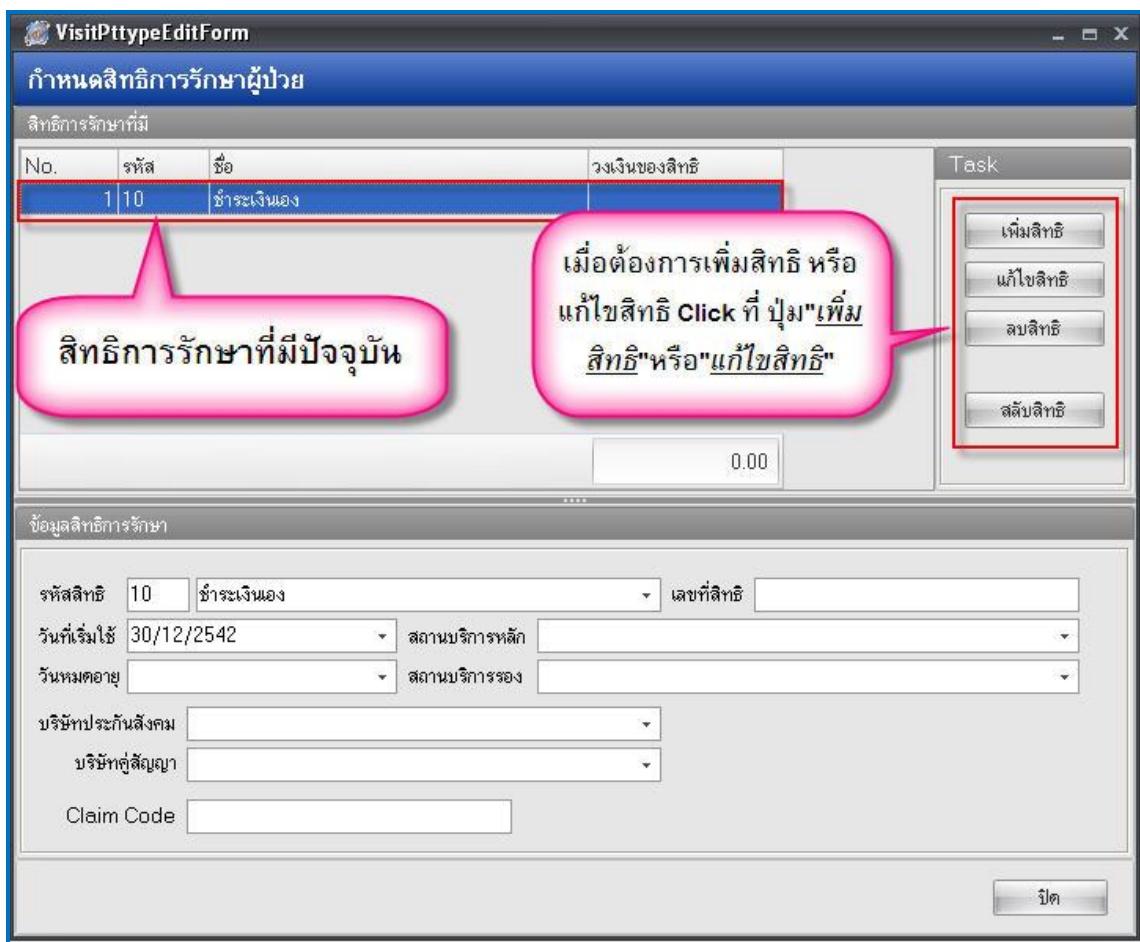
สิทธิการรักษาหลัก 10 ชำระเงินเอง 1 VN 530726165557

สิทธิปัจจุบัน ชำระเงินเอง

การรักษา

เมื่อต้องการแก้ไขสิทธิหรือเพิ่มสิทธิให้กับผู้ป่วยให้ Click หมายเลขที่ 1

ระบบจะมีหน้าจอให้สามารถ “เพิ่มสิทธิ”, “แก้ไขสิทธิ” และ “ลบสิทธิ” โดย Click ที่ปุ่มเพิ่มสิทธิ, แก้ไขสิทธิ, ลบสิทธิ ดังภาพข้างล่าง



VisitPtttypeEditForm

กำหนดสิทธิการรักษาผู้ป่วย

สิทธิการรักษาที่มี

No.	รหัส	ชื่อ	วงเงินของสิทธิ
1	10	ชำระเงินเอง	

Task

- เพิ่มสิทธิ
- แก้ไขสิทธิ
- ลบสิทธิ
- สลับสิทธิ

เมื่อต้องการเพิ่มสิทธิ หรือแก้ไขสิทธิ Click ที่ ปุ่ม “เพิ่มสิทธิ” หรือ “แก้ไขสิทธิ”

สิทธิการรักษาที่มีปัจจุบัน

ข้อมูลสิทธิการรักษา

รหัสสิทธิ 10 ชำระเงินเอง เลขที่สิทธิ

วันที่เริ่มใช้ 30/12/2542 สถานบริการหลัก

วันหมดอายุ สถานบริการรอง

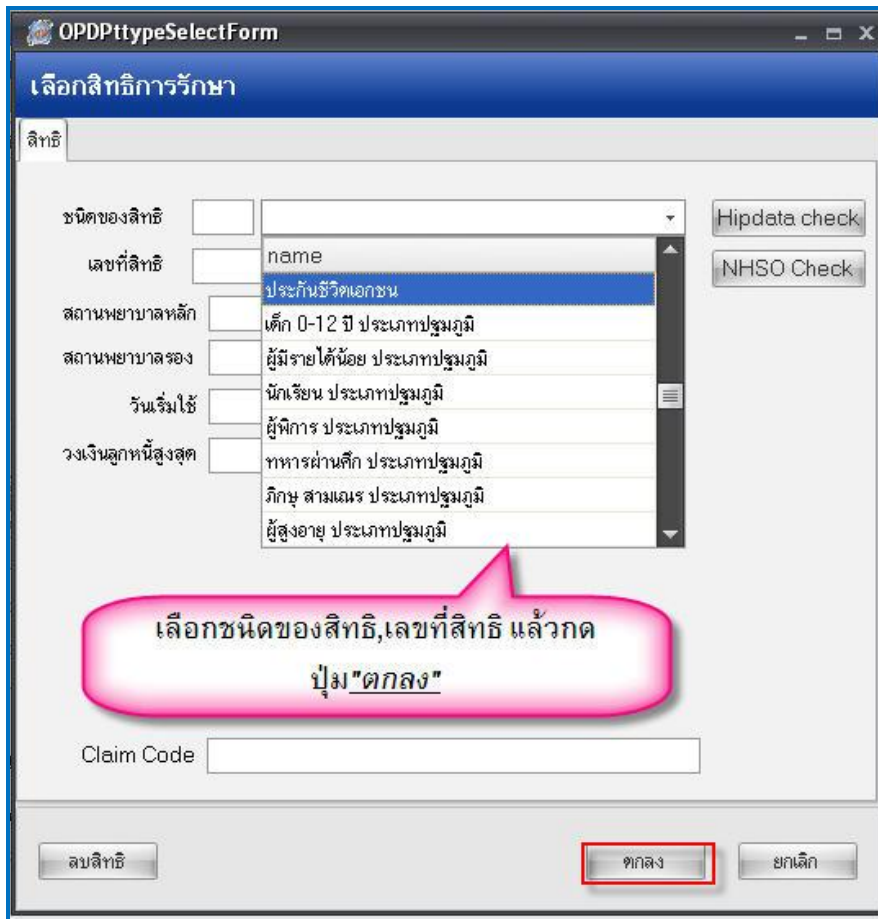
บริษัทประกันสังคม

บริษัทคู่สัญญา

Claim Code

ปิด

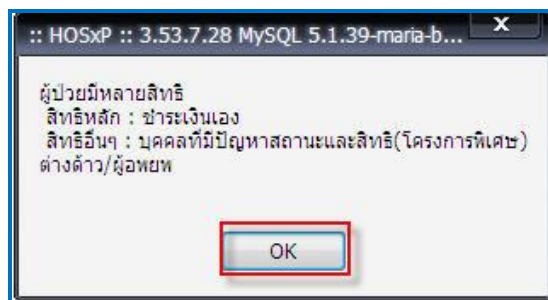
จะได้หน้าจอ เลือกสิทธิ การรักษา ให้เลือกสิทธิการรักษาเลขที่สิทธิ แล้ว Click ปุ่ม **ตกลง** ดังภาพด้านล่าง



ในกรณีแก้ไขจะขึ้น Pop Up มาให้ ยืนยัน การแก้ไขสิทธิ ดังรูป ให้ Click ที่ปุ่ม “Yes”

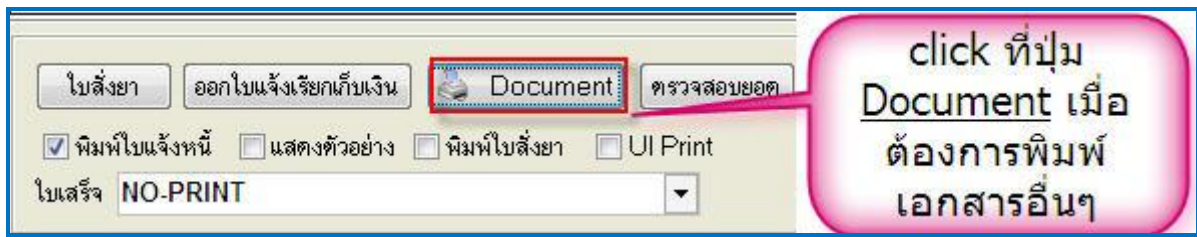


ในกรณีเพิ่มสิทธิจะขึ้น Pop Up มาให้ เตือนว่าผู้ป่วยมีหลายสิทธิ ดังรูป ให้ Click ที่ปุ่ม “OK”

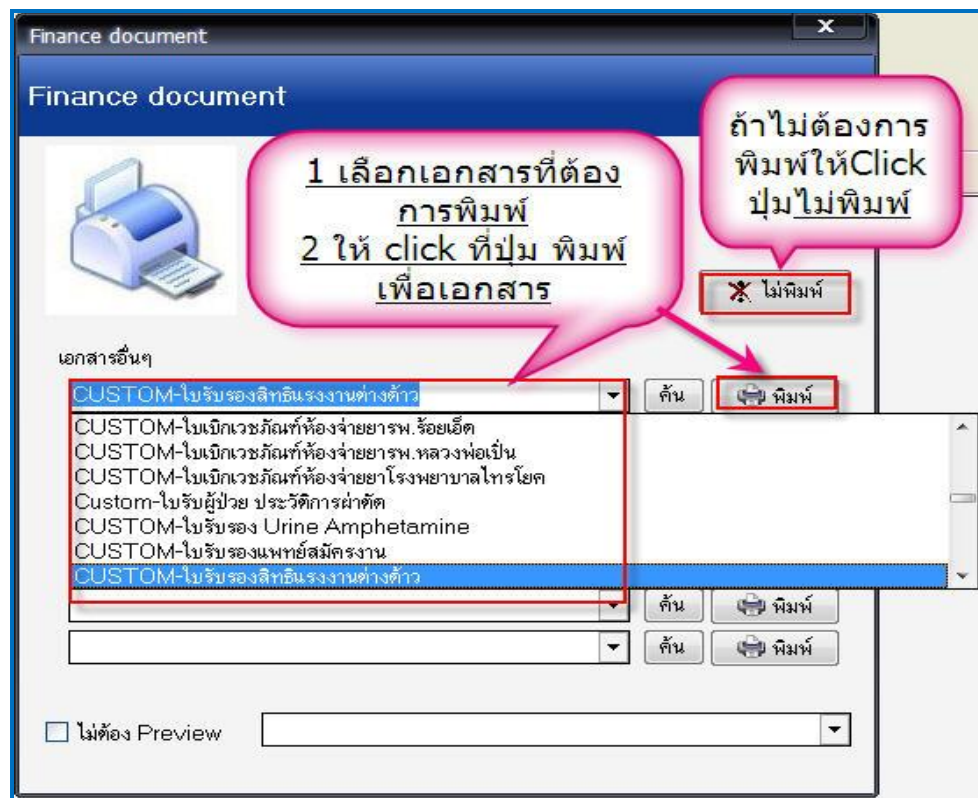


จากนั้น ระบบจะกลับไปยังหน้าจอหลักของการออกไปเสร็จรับเงินอีกครั้ง

ในกรณีต้องการพิมพ์เอกสารอื่นๆ สามารถกดปุ่ม “Document” เพื่อเลือกพิมพ์เอกสารได้



จากนั้นจะขึ้นหน้าจอมาให้เลือกพิมพ์เอกสาร ดังภาพด้านล่าง




ให้เลือกเอกสารที่ต้องการพิมพ์ ถ้าต้องการพิมพ์ให้ click ที่ ปุ่ม **พิมพ์** แต่ถ้าไม่ต้องการพิมพ์เอกสารให้ click ที่ปุ่ม **ไม่พิมพ์**

ระบบห้องชำระเงินผู้ป่วยใน

หน้าจอหลักของระบบห้องชำระเงินผู้ป่วยใน

ส่วนสำคัญของระบบห้องชำระเงินผู้ป่วยใน คือ ตรวจสอบในส่วนของ “**Bill Mode**” ให้เลือกเป็น “**IPD**” (ตามหมายเลขที่ 1) และตรวจสอบการใส่ เล่มที่ และ เลขที่ใบเสร็จของใบเสร็จให้ตรงตามเลขที่ และ เล่มที่ ที่ใช้งานจริง (ตามหมายเลขที่2)



วันที่ 29/7/2553 สมุดใบเสร็จ เล่มที่ 0000 เลขที่ 211 nonglek

HN/AN [] Bill Mode ☐ OPD ☒ IPD

สิทธิการรักษาหลัก [] ส่วนลด VN []

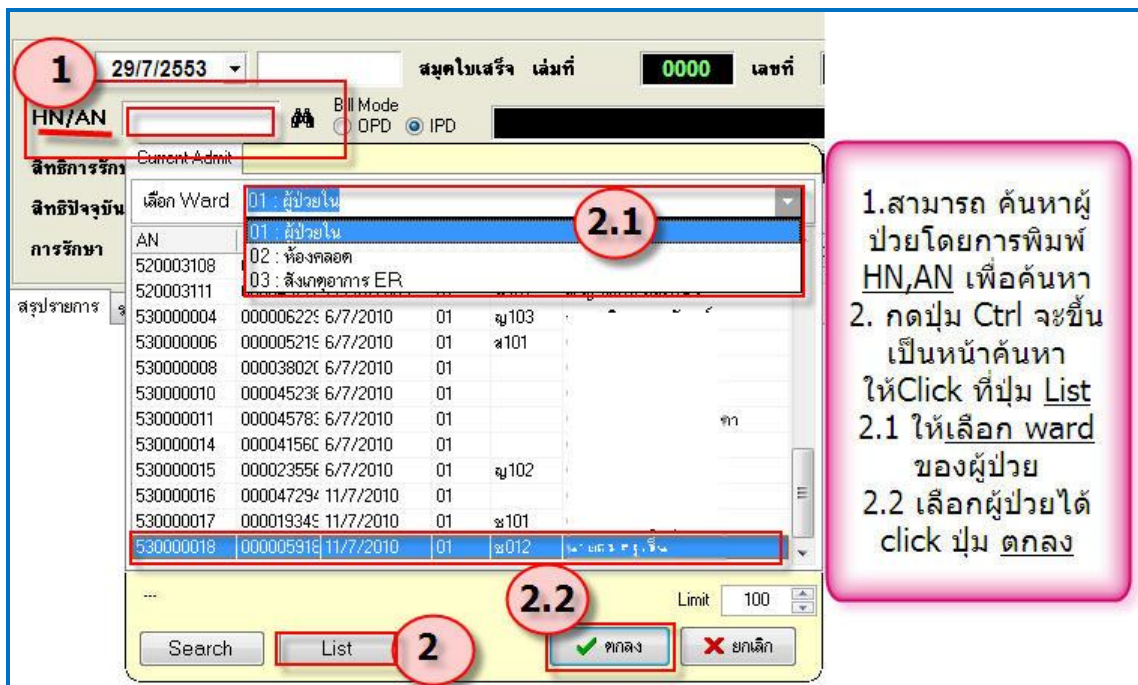
สิทธิปัจจุบัน เด็ก 0-12 ปี []

การรักษา []

เมื่อเข้าหน้าจอการเงิน ให้เลือก Bill Mode เป็น IPD

ตรวจสอบ เลข ที่ เล่มที่ ที่จะ ออกใบเสร็จ

จากนั้น ค้นหาผู้ป่วย โดยระบุ HN/AN (ตามหมายเลข 1) หรือคลิกที่กล้องส่องทางไกล / กด Ctrl เพื่อค้นหาด้วยการระบุชื่อผู้ป่วยใน ดังภาพด้านล่าง



1 29/7/2553 สมุดใบเสร็จ เล่มที่ 0000 เลขที่ []

HN/AN [] Bill Mode ☐ OPD ☒ IPD

สิทธิการรักษา Current Admit

สิทธิปัจจุบัน เลือก Ward

การรักษา AN

สรุปรายการ

AN	เลขที่	วันที่	ประเภท	ชื่อ
520003108	000006225	6/7/2010	01	ญ103
530000006	000005215	6/7/2010	01	ส101
530000008	000038020	6/7/2010	01	
530000010	000045236	6/7/2010	01	
530000011	000045783	6/7/2010	01	
530000014	000041560	6/7/2010	01	
530000015	000023556	6/7/2010	01	ญ102
530000016	000047294	11/7/2010	01	
530000017	000019345	11/7/2010	01	ส101
530000018	000005916	11/7/2010	01	ญ102

Limit 100

Search List 2

ตกลง ยกเลิก

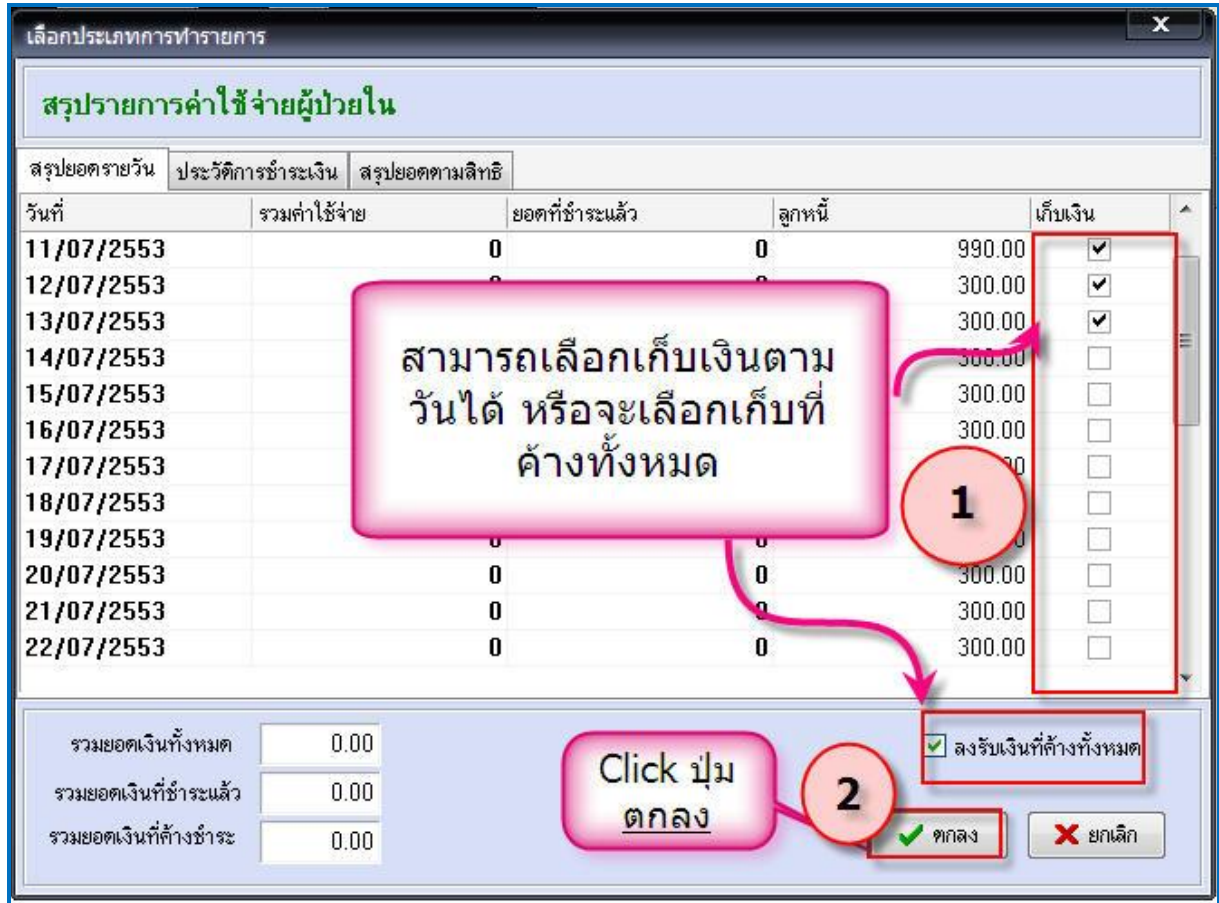
1.สามารถ ค้นหาผู้ป่วยโดยการพิมพ์ HN,AN เพื่อค้นหา

2. กดปุ่ม Ctrl จะขึ้น เป็นหน้าค้นหา ให้Click ที่ปุ่ม List 2.1 ให้เลือก ward ของผู้ป่วย

2.2 เลือกผู้ป่วยได้ click ปุ่ม ตกลง

หรือ กดปุ่ม “**List**” (ตามหมายเลข 2) เพื่อเลือกผู้ป่วยจาก ward โดยการเลือก ward (ตามหมายเลข 2.1) หลังจากนั้นจะมีรายชื่อผู้ป่วยที่อยู่ใน ward ที่เลือกขึ้นมา เลือกผู้ป่วยแล้วกดปุ่ม “**ตกลง**” (ตามหมายเลข 2.2) ดังภาพข้างบน

คลิกเครื่องหมายถูกที่กล่อง เพื่อเลือกรายการ (รายวัน) ที่ต้องการออกใบเสร็จรับเงิน ซึ่งโปรแกรมสามารถเลือกเก็บเงินผู้ป่วยแยกรายวันได้ กรณี ต้องการชำระรายการที่ค้างด้วย ให้เลือก “ลงรับเงินที่ค้างทั้งหมด” (ตามหมายเลข 1) เลือกรายการค่าใช้จ่ายแล้วให้ Click ที่ปุ่ม “ตกลง” (ตามหมายเลข 2)



วันที่	รวมค่าใช้จ่าย	ยอดที่ชำระแล้ว	ลูกหนี้	เก็บเงิน
11/07/2553		0	0	990.00
12/07/2553		0	0	300.00
13/07/2553		0	0	300.00
14/07/2553		0	0	300.00
15/07/2553		0	0	300.00
16/07/2553		0	0	300.00
17/07/2553		0	0	300.00
18/07/2553		0	0	300.00
19/07/2553		0	0	300.00
20/07/2553		0	0	300.00
21/07/2553		0	0	300.00
22/07/2553		0	0	300.00

รวมยอดเงินทั้งหมด 0.00
รวมยอดเงินที่ชำระแล้ว 0.00
รวมยอดเงินที่ค้างชำระ 0.00

Click ปุ่ม **ตกลง**

ลงรับเงินที่ค้างทั้งหมด

ตกลง ยกเลิก

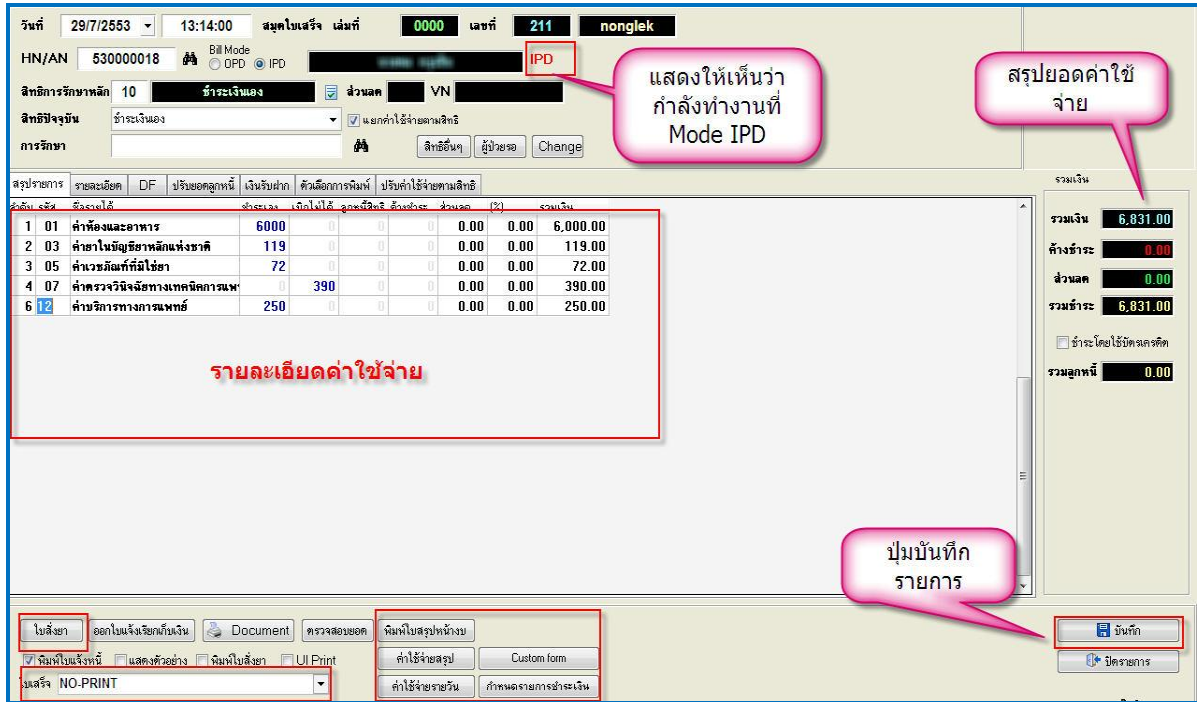
หลังจากนั้นจะขึ้นหน้าจอ All remain items ขึ้นมา ให้ Click ที่ “OK”



click ที่ปุ่ม OK

หลังจากนั้นจะกลับไปหน้าจอการทำงานหลักของการออกใบเสร็จรับเงิน

หน้าจอการออกไปเสร็จผู้ป่วยใน



วันที่ 29/7/2553 13:14:00 สมุดใบเสร็จ เล่มที่ 0000 เลขที่ 211 nonglek

HN/AN 530000018 Bill Mode ☒ OPD ☐ IPD

สิทธิการรักษาหลัก 10 ☒ ค่าระงับเงิน ☒ ส่วนลด VN

สิทธิปัจจุบัน ☐ ค่าระงับเงิน ☒ แยกค่าใช้จ่ายตามสิทธิ

การรักษ ☐ สิทธิอื่นๆ ☐ ผู้ป่วยขอ

แสดงให้เห็นว่ากำลังทำงานที่ Mode IPD

สรุยอดค่าใช้จ่าย

ลำดับ	รหัส	ชื่อรายการ	จำนวน	อัตรา	รวม	รวมเงิน
1	01	ค่าห้องและอาหาร	6000	0.00	0.00	6,000.00
2	03	ค่ายาในบัญชียาหลักแห่งชาติ	119	0.00	0.00	119.00
3	05	ค่าเวชภัณฑ์ที่มีโฆษณา	72	0.00	0.00	72.00
4	07	ค่าตรวจวินิจฉัยทางเทคนิคการแพทย์	390	0.00	0.00	390.00
6	12	ค่าบริการทางการแพทย์	250	0.00	0.00	250.00

รายละเอียดค่าใช้จ่าย

รวมเงิน 6,831.00

หักชำระ 0.00

ส่วนลด 0.00

รวมชำระ 6,831.00

☐ ชำระโดยอัตโนมัติ

รวมสุทธิ 0.00

ปุ่มบันทึกรายการ

ไม่สั่งยา

☒ พิมพ์ใบเสร็จ ☐ แสดงตัวอย่าง ☐ พิมพ์ใบสั่งยา ☐ UI Print

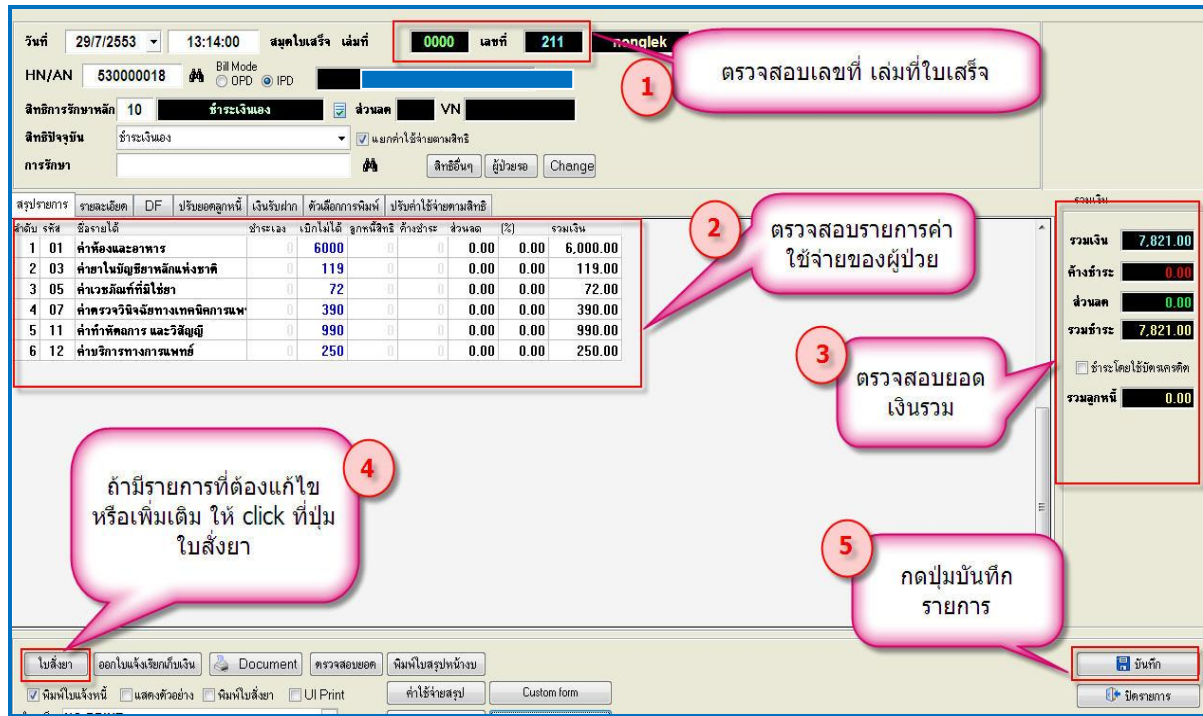
ใบเสร็จ NO-PRINT

เมื่อเลือกผู้ป่วยในแล้ว จะได้น้ำจอการออกไปเสร็จมา ให้สังเกตว่า จะมี คำว่า “**IPD**” เป็นสีแดงแสดงอยู่ด้านหลังชื่อผู้ป่วย ให้ตรวจสอบรายละเอียดค่าใช้จ่าย ของผู้ป่วย ตรวจสอบยอดค่าใช้จ่ายของผู้ป่วย ถ้าต้องการ แก้ไขรายการค่าใช้จ่ายของผู้ป่วย สามารถแก้ไขได้ที่ปุ่ม **ใบสั่งยา** ในหน้าจอการออกไปเสร็จ สามารถดูยอดค่าใช้จ่ายได้หลายแบบ ดังนี้

- ค่าใช้จ่ายสรุป
- ค่าใช้จ่ายรายวัน

และสามารถกำหนดรายการในการชำระเงินเพียงบางรายการได้ ทำให้สามารถกำหนดรายการในการชำระเงินเองได้

วิธีการบันทึกข้อมูลการออกใบเสร็จผู้ป่วยใน



1 ตรวจสอบเลขที่ เล่มที่ใบเสร็จ

2 ตรวจสอบรายการค่าใช้จ่ายของผู้ป่วย

3 ตรวจสอบยอดเงินรวม

4 ถ้ามีรายการที่ต้องแก้ไขหรือเพิ่มเติม ให้ click ที่ปุ่ม ใบสั่งยา

5 กดปุ่มบันทึก รายการ

ลำดับ	รหัส	ชื่อรายการ	จำนวน	เงินรับฝาก	เงินไม่ได้ออก	เงินได้ออก	ส่วนลด	รวมเงิน
1	01	ค่าห้องและอาหาร	6000				0.00	6,000.00
2	03	ค่ายาในบัญชียาแผนกต่างๆ	119				0.00	119.00
3	05	ค่าเวชภัณฑ์ที่มีใช้	72				0.00	72.00
4	07	ค่าตรวจวินิจฉัยทางเทคนิคการแพทย์	390				0.00	390.00
5	11	ค่าวัสดุทางการแพทย์ และวัสดุอื่นๆ	990				0.00	990.00
6	12	ค่าบริการทางการแพทย์	250				0.00	250.00

รวมเงิน: 7,821.00
หักชำระ: 0.00
ส่วนลด: 0.00
รวมชำระ: 7,821.00
รวมออก: 0.00

เมื่อเข้าสู่หน้าจอการเงินแล้ว จะมีรายละเอียดของผู้ป่วยและรายการค่าใช้จ่ายขึ้นมา ซึ่งมีขั้นตอนในการบันทึกข้อมูลดังนี้

1. ตรวจสอบเลขที่ เล่มที่ใบเสร็จรับเงิน (หมายเลขที่ 1)
2. ตรวจสอบค่าใช้จ่ายผู้ป่วย (หมายเลขที่ 2)
3. ตรวจสอบยอดเงินรวม (หมายเลขที่ 3)
4. ในกรณีที่ต้องมีการแก้ไขเพิ่มเติมค่าใช้จ่าย ให้ Click ที่ปุ่ม ใบสั่งยา ให้แก้ไขรายการแล้วกดปุ่มบันทึก หน้าจอจะกลับมาหน้าจอการเงิน และปรับปรุงยอดค่าใช้จ่ายที่ได้แก้ไขแล้ว (หมายเลขที่ 4)
5. กดปุ่มบันทึก เพื่อบันทึกรายการ (หมายเลขที่ 5)

หลังจากนั้นจะมี Popup เมนูเสริมขึ้นมา (ยืนยันรับเงิน) เพื่อสะดวกต่อการคิดเงิน

ซึ่งเราสามารถใส่จำนวนเงินที่ได้รับในช่องรับเงินสด โปรแกรมจะคำนวณเงินทอนให้ดังภาพด้านล่าง เมื่อกด ปุ่ม “ตกลง” โปรแกรมจะกลับไปหน้าจอออกใบเสร็จ พร้อมกับพิมพ์ใบเสร็จรับเงินออกมาทางเครื่องพิมพ์

ยืนยันรับเงิน

จำนวนเงินที่ต้องชำระ

เงินชำระล่วงหน้า

รับเงินสด

585.00

0.00

600

รับบัตรเครดิต

ทอน

- 15.00

HN 0589515

Bill No. 001:0002
 Finance No. 0314306

☐ Lock ใบสั่งยา
☐ พิมพ์ใบรับรองยานอกบัญชี

✔
 ตกลง

ตัวอย่าง ใบเสร็จรับเงินที่ถูกพิมพ์ออกมา

(แต่ละโรงพยาบาลสามารถออกแบบ/ปรับแก้ ใบเสร็จรับเงินเองได้ตามความเหมาะสม)

28 กรกฎาคม 2553	0589515
กระดุกซ้อเท้าแตก	อายุ 40 ปี ชำระเงินเอง
ค่ายาในบัญชีหลักแห่งชาติ	85.00
ค่าตรวจวินิจฉัยทางเทคนิคการแพทย์และพยาธิวิทยา	280.00
ค่าอุปกรณ์ของใช้และเครื่องมือทางการแพทย์	400.00
ค่าทำหัตถการ และวิสัญญี	270.00
ค่าบริการทางการแพทย์	50.00
<p>ตัวอย่างใบเสร็จรับเงินที่พิมพ์ออกมา</p> <p>ซึ่งแต่ละโรงพยาบาลสามารถปรับให้เป็นตามแบบของโรงพยาบาล ที่ใช้ได้</p>	
0.00	1,085.00
	1,085.00
<p>หนึ่งพันแปดสิบกบาทถ้วน</p> <p>เจ้าหน้าที่ BMS</p>	

กรณีที่มีการแก้ไขรายการค่าใช้จ่ายผู้ป่วยใน

กรณีเพิ่มค่าใช้จ่าย

บันทึกการรายการรักษาพยาบาล IPD

วันที่: 29/7/2553 เลขที่ใบสั่ง: 11023

HN: 000005918 AN: 530000018

ชื่อ: นายพล ตรีสิน ลิขสิทธิ์ 10

สามารถเลือกวันที่รายการได้

ลำดับ	Color	ชื่อรายการ	จำนวน	หน่วย	ราคา	วันที่	สิทธิ
3	63	Ibuprofen 400 mg เม็ด			49.00	29/7/2553	ชำระเงินเอง
4	22	Efevirenz 600 mg เม็ด	40	ชำระเองเบิกไม่ได้	1.00	29/7/2553	ชำระเงินเอง
5	22	Enalapril 5 mg เม็ด	40	ชำระเองเบิกไม่ได้	0.50	29/7/2553	ชำระเงินเอง
6	11	ค่าเครื่องติดตามการทำงานของหัวใจ	1	ชำระเองเบิกไม่ได้	600.00	29/7/2553	ชำระเงินเอง
7	20	50ค่าห้องอาหาร สามัญ	1		300.00	29/7/2553	ชำระการบ้านญาติ
8	99	12 ค่าบริการทางการแพทย์ผู้ป่วยในธรรมดา			200.00	29/7/2553	ชำระเงินเอง
9	13	การใส่สายยางกระเพาะอาหาร			70.00	29/7/2553	ชำระเงินเอง
10	14	การทำแผลแห้ง/แผลเย็บ			70.00	29/7/2553	ชำระเงินเอง
11	10	NG tube No 16			72.00	29/7/2553	ชำระเงินเอง
12	11	NG tube No 18			90.00	29/7/2553	ชำระเงินเอง
13	Co	EKG หัวใจ			1,821.00		

ถ้าต้องการเพิ่มรายการให้เลือกบรรทัดสุดท้ายแล้วกดลูกศรลงที่คีย์บอร์ดให้มีบรรทัดใหม่ขึ้นมา แล้วเลือกพิมพ์รายการที่ต้องการเพิ่ม ใส่จำนวนที่ใช้

เสร็จแล้วกดปุ่มบันทึก

บันทึก [F12] ปิด [ESC]

เมื่อได้ตรวจสอบค่าใช้จ่ายของผู้ป่วยแล้ว ถ้ามีค่าใช้จ่ายที่ไม่ครบ และต้องการจะเพิ่มรายการ ให้ Click ที่ ปุ่ม **ใบสั่งยา** จะได้นหน้าจอ **บันทึกการรายการรักษาพยาบาล IPD**

- เมื่อเข้ามาสู่หน้าจอนี้แล้ว จะมีวันที่ ให้เลือก ซึ่งสามารถเลือกวันที่เพื่อดูรายการในแต่ละวันได้ (หมายเลขที่ 1)
- ถ้าต้องการเพิ่มค่าใช้จ่าย ให้เลือกที่บรรทัดล่างสุดของค่าใช้จ่ายแล้ว กดปุ่มลูกศรลงที่ คีย์บอร์ด จะได้บรรทัดว่างมาหนึ่งบรรทัด ให้พิมพ์รายการค่าใช้จ่ายที่ต้องการเพิ่มลงไป พร้อมกับจำนวนที่ใช้ไป ซึ่งราคาจะขึ้นมาจากอัตราอัตโนมัติ (หมายเลขที่ 2) ในหน้าจอนี้สามารถกำหนดในแต่ละรายการได้ว่าจะใช้สิทธิอะไร (ในกรณีที่มีหลายสิทธิ) และสามารถกำหนดประเภทการชำระเงินแต่ละรายการได้ คือ ค้างชำระ, ชำระเองเบิกได้, ลูกหนี้สิทธิ, ชำระเองเบิกไม่ได้, ส่วนลดเงินสด

ชนิดรายการ

name

ค้างชำระ

ชำระเองเบิกได้

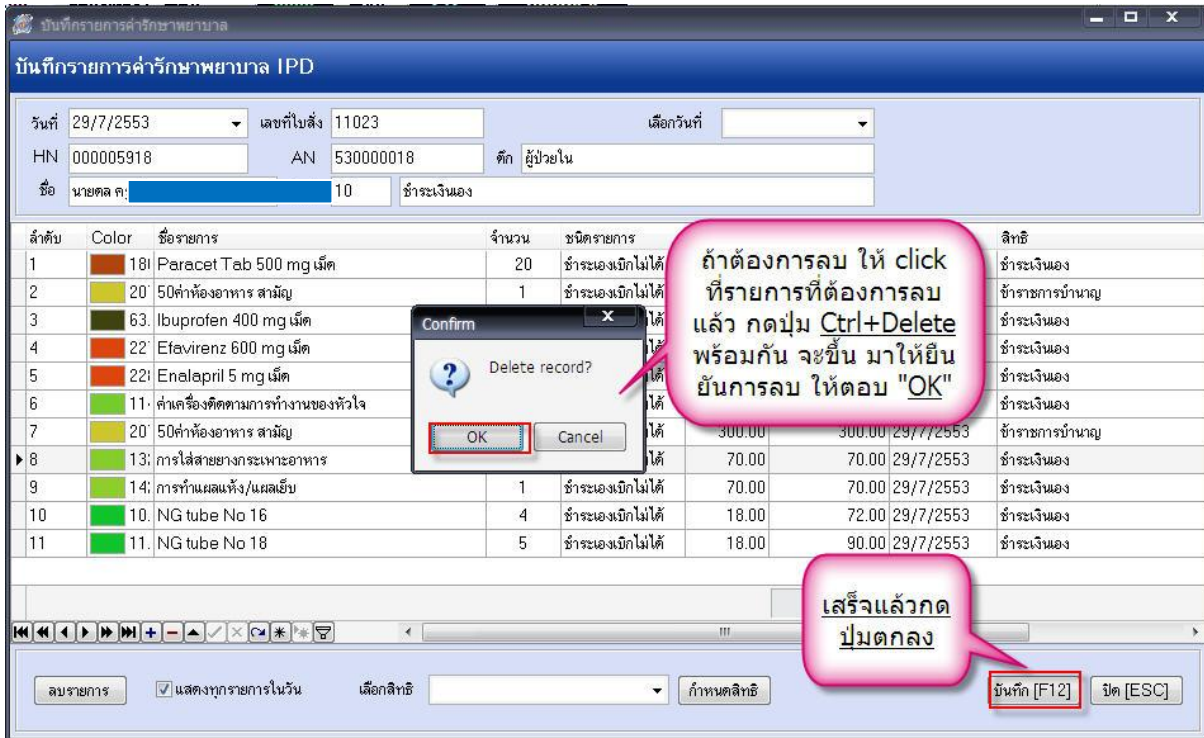
ลูกหนี้สิทธิ

ชำระเองเบิกไม่ได้

ส่วนลดเงินสด

- เมื่อเพิ่มรายการเสร็จแล้ว ให้ Click ที่ปุ่มบันทึก เพื่อบันทึกรายการ ระบบจะกลับไปหน้าจอการออกใบเสร็จพร้อมกับค่าใช้จ่ายที่เพิ่มเติมแล้ว (หมายเลขที่ 3)

กรณีลบค่าใช้จ่าย



The screenshot shows the 'บันทึกรายการค่ารักษาพยาบาล IPD' (IPD Billing Record Entry) window. It includes fields for date, patient ID, and a list of items with their quantities and charges. A 'Confirm' dialog box is open, asking 'Delete record?' with 'OK' and 'Cancel' buttons. A pink callout bubble points to the 'OK' button, stating: 'ถ้าต้องการลบ ให้ click ที่รายการที่ต้องการลบ แล้ว กดปุ่ม Ctrl+Delete พร้อมกัน จะขึ้น มาให้ยืนยันการลบ ให้ตอบ "OK"' (If you want to delete, click the item you want to delete, then press Ctrl+Delete together. It will come up to confirm the deletion, answer 'OK'). Another pink callout bubble points to the 'บันทึก' (Save) button at the bottom right, stating: 'เสร็จแล้วกดปุ่มตกลง' (After finished, click the OK button). The 'บันทึก' button is highlighted with a red box and labeled 'บันทึก [F12]'.

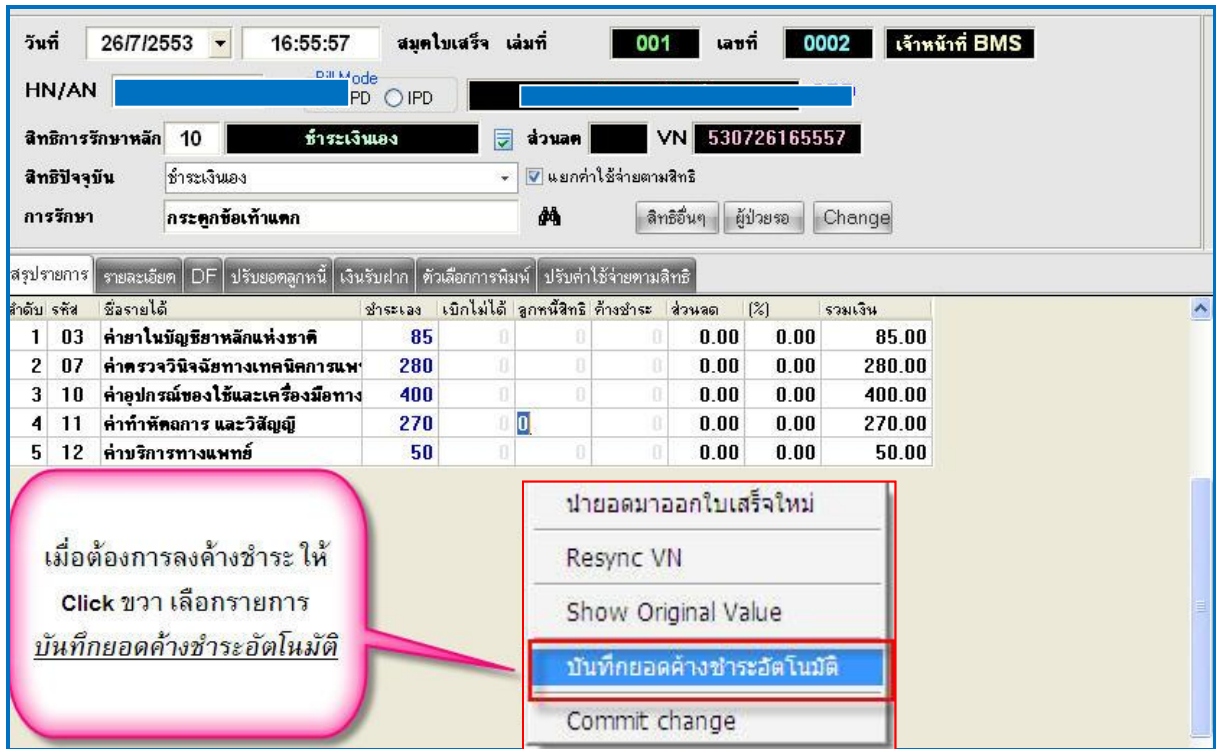
ลำดับ	Color	ชื่อรายการ	จำนวน	ชนิดรายการ	วันที่	สิทธิ
1	18	Paracet Tab 500 mg เม็ด	20	ชำระเองอีกไม่ได้		ชำระเงินเอง
2	20	50คำหึ่งอาหาร สามัญ	1	ชำระเองอีกไม่ได้		ชำระการบ้าน
3	63	Ibuprofen 400 mg เม็ด				ชำระเงินเอง
4	22	Efavirenz 600 mg เม็ด				ชำระเงินเอง
5	22	Enalapril 5 mg เม็ด				ชำระเงินเอง
6	11	ค่าเครื่องติดตามการทำงานของหัวใจ				ชำระเงินเอง
7	20	50คำหึ่งอาหาร สามัญ				ชำระการบ้าน
8	13	การใส่สายยางกระเพาะอาหาร				ชำระเงินเอง
9	14	การทำแผลหนัง/แผลเย็บ	1	ชำระเองอีกไม่ได้		ชำระเงินเอง
10	10	NG tube No 16	4	ชำระเองอีกไม่ได้		ชำระเงินเอง
11	11	NG tube No 18	5	ชำระเองอีกไม่ได้		ชำระเงินเอง

เมื่อได้ตรวจสอบค่าใช้จ่ายของผู้ป่วยแล้ว ถ้ามีค่าใช้จ่ายที่ลงเกินมา และต้องการจะลบรายการ ให้ Click ที่ ปุ่ม **ใบสั่งยา** จะได้หน้าจอ บันทึกรายการค่ารักษาพยาบาล IPD

- เมื่อเข้ามาสู่หน้าจอแล้ว ให้ Click ที่รายการที่ต้องการลบ กดปุ่ม **Ctrl+Delete** ที่คีย์บอร์ด พร้อมกัน จะขึ้นหน้าจอมาให้ยืนยันการลบรายการ ให้ Click ที่ปุ่ม **“OK”** เพื่อยืนยันการลบ
- เมื่อลบรายการเสร็จแล้ว ให้ Click ที่ปุ่มบันทึก เพื่อบันทึกรายการ ระบบจะกลับไปหน้าจอการออกใบเสร็จพร้อมกับค่าใช้จ่ายที่แก้ไขแล้ว

การลงค่างชำระเงิน

ในกรณีที่ผู้ป่วยต้องการค่างชำระเงินหรือชำระเพียงบางส่วนนั้น เมื่อเปิดรายการการชำระเงินของผู้ป่วยขึ้นมาแล้ว ให้ Click ขวา แล้วเลือกรายการ บันทึกยอดค่างชำระอัตโนมัติ



วันที่ 26/7/2553 16:55:57 สมุดใบเสร็จ เล่มที่ 001 เลขที่ 0002 เจ้าหนี้ BMS

HN/AN [redacted] PD [redacted] IPD [redacted]

สิทธิการรักษาหลัก 10 ชำระเงินเอง ส่วนลด VN 530726165557

สิทธิปัจจุบัน ชำระเงินเอง [x] แยกค่าใช้จ่ายตามสิทธิ

การรักษา กระตุกข้อเท้าแตก [x] สิทธิอื่นๆ ผู้ป่วยรอ Change

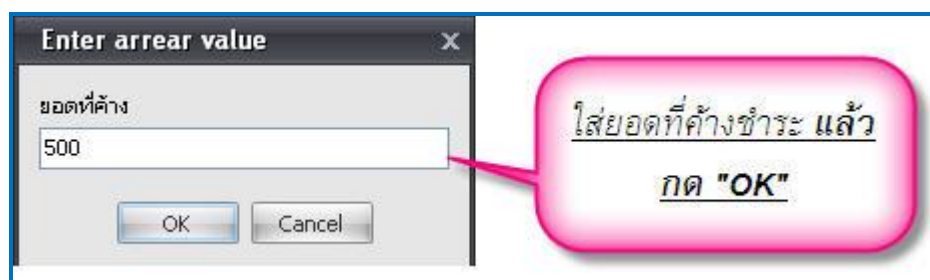
สรุปรายการ รายละเอียด DF ปรับยอดลูกหนี้ เงินรับฝาก ตัวเลือกการพิมพ์ ปรับค่าใช้จ่ายตามสิทธิ

ลำดับ	รหัส	ชื่อรายการ	ชำระแล้ว	เบิกไม่ได้	ลูกหนี้สิทธิ	ค่างชำระ	ส่วนลด	(%)	รวมเงิน
1	03	ค่ายาในบัญชียาหลักแห่งชาติ	85	0	0	0	0.00	0.00	85.00
2	07	ค่าตรวจวินิจฉัยทางเทคนิคการแพทย์	280	0	0	0	0.00	0.00	280.00
3	10	ค่าอุปกรณ์ของใช้และเครื่องมือทาง	400	0	0	0	0.00	0.00	400.00
4	11	ค่าทำหัตถการ และวิสัญญี	270	0	0	0	0.00	0.00	270.00
5	12	ค่าบริการทางแพทย์	50	0	0	0	0.00	0.00	50.00

เมื่อต้องการลงค่างชำระ ให้ Click ขวา เลือกรายการ บันทึกยอดค่างชำระอัตโนมัติ

- นำยอดมาออกใบเสร็จใหม่
- Resync VN
- Show Original Value
- บันทึกยอดค่างชำระอัตโนมัติ**
- Commit change

หลังจากนั้น จะมี Pop Up ขึ้นมาให้ได้จำนวนยอดค่างชำระ ที่ต้องการจะค่าง หลังจากนั้นให้กดปุ่ม **“OK”**



Enter arrear value

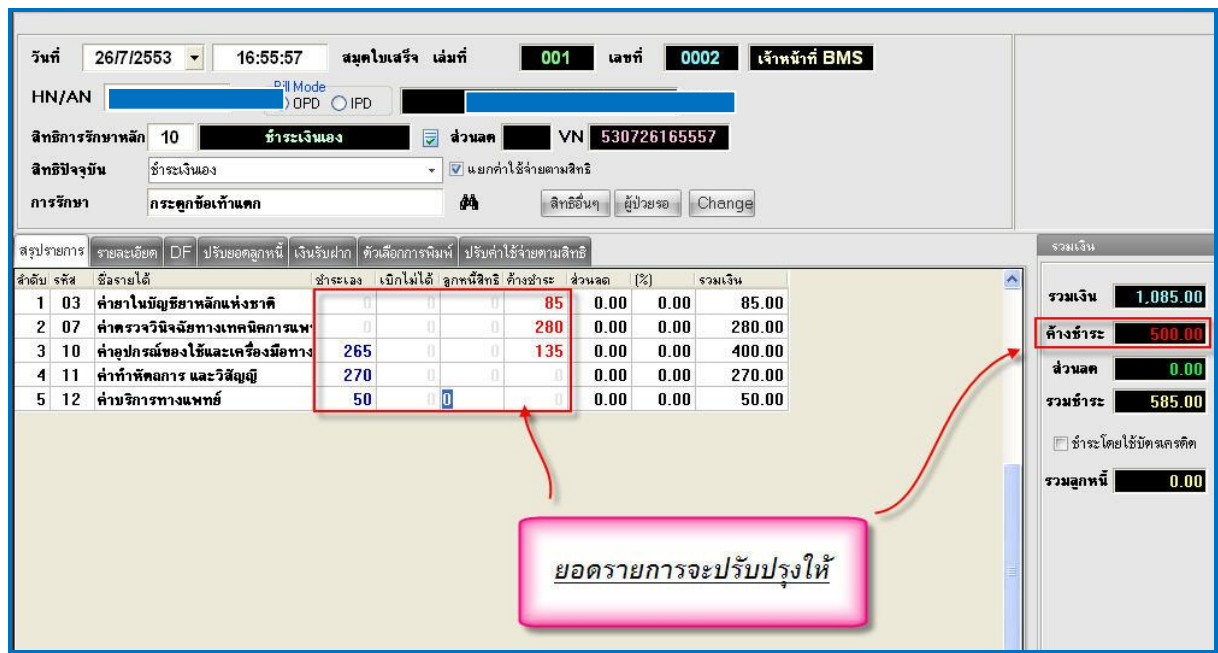
ยอดที่ค่าง

500

OK Cancel

ใส่ยอดที่ค่างชำระ แล้ว กด "OK"

หลังจากนั้น โปรแกรมจะปรับปรุงยอดค่าใช้จ่ายของผู้ป่วย ให้ โดยนำยอดเงินไปลงในช่องค้างชำระ ให้อัตโนมัติ ตามจำนวนยอดที่ต้องการให้ค้างชำระ ดังภาพ



ลำดับ	รหัส	ชื่อรายการ	ชำระเอง	เบิกไม่ได้	ถูกหนี้สิทธิ	ค้างชำระ	ส่วนลด	(%)	รวมเงิน
1	03	ค่ายาในบัญชียาหลักแห่งชาติ	0	0	0	85	0.00	0.00	85.00
2	07	ค่าตรวจวินิจฉัยทางเทคนิคการแพทย์	0	0	0	280	0.00	0.00	280.00
3	10	ค่าอุปกรณ์ของใช้และเครื่องมือทาง	265	0	0	135	0.00	0.00	400.00
4	11	ค่าทำหัตถการ และวินิจฉัย	270	0	0	0	0.00	0.00	270.00
5	12	ค่าบริการทางแพทย์	50	0	0	0	0.00	0.00	50.00

รวมเงิน: 1,085.00

ค้างชำระ: 500.00

ส่วนลด: 0.00

รวมชำระ: 585.00


รวมลูกหนี้: 0.00

ยอดรายการจะปรับปรุงให้

***** หรือถ้าหากต้องการ ระบุจำนวนค้างชำระตามหมวดค่าใช้จ่ายเองว่าต้องการค้างเป็นค่าใช้จ่ายอะไร ให้ย้ายจำนวนเงินในช่องชำระเองหรือเบิกไม่ได้ ไปที่ช่อง ค้างชำระ ตามจำนวนเงินที่ต้องค้างชำระ โดยนำจำนวนเงินไปพิมพ์ใหม่ที่ช่องค้างชำระ แล้ว ลบ ที่ช่องชำระเองออก

***** รายการผู้ป่วยที่ลงค้างชำระไว้ จะเข้าไปแสดงที่ทะเบียนค้างชำระให้อัตโนมัติ

การปรับแก้ไขสิทธิการรักษาของผู้ป่วย

เมื่อต้องแก้ไขสิทธิ เพิ่มสิทธิ หรือลบสิทธิ ให้นำเมาส์ Click ที่  ตามภาพด้านล่าง



วันที่ 30/7/2553 13:14:00 สมศใบเสร็จ เล่มที่ 0000 เลขที่ 213 nonglek

HN/AN 530000017 Bill Mode OPD IPD

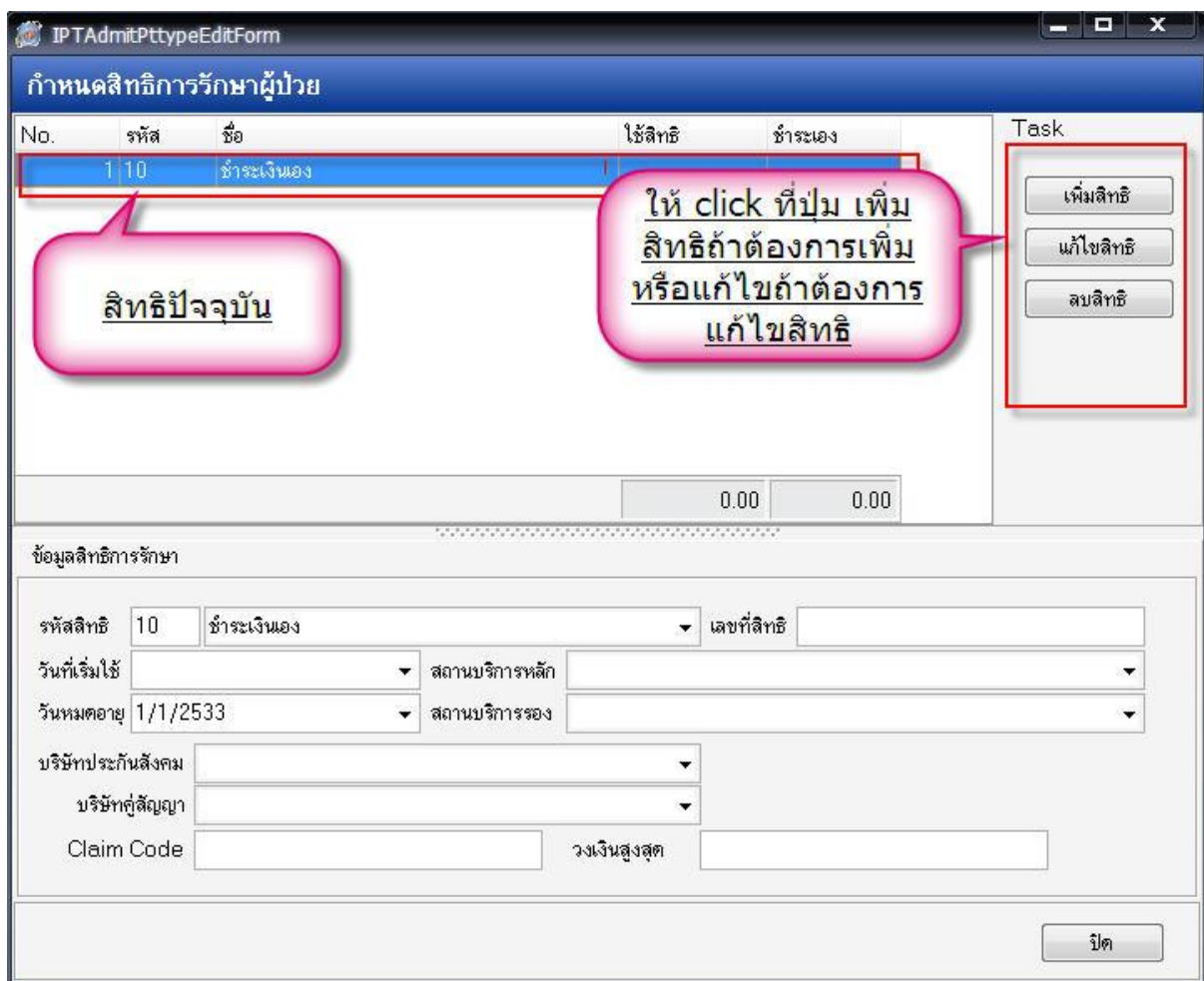
สิทธิการรักษาหลัก 10 ชำระเงินเอง

สิทธิปัจจุบัน ชำระเงินเอง

การรักษา

click ที่หมายเลข 1 เพื่อแก้ไขสิทธิ

ระบบจะมีหน้าจอให้สามารถ “เพิ่มสิทธิ”, “แก้ไขสิทธิ” และ “ลบสิทธิ” โดย Click ที่ ปุ่ม เพิ่ม สิทธิ,แก้ไขสิทธิ,ลบสิทธิ ดังภาพข้างล่าง



กำหนดสิทธิการรักษาผู้ป่วย

No.	รหัส	ชื่อ	ใช้สิทธิ	ชำระเอง
1	10	ชำระเงินเอง		

Task

- เพิ่มสิทธิ
- แก้ไขสิทธิ
- ลบสิทธิ

ข้อมูลสิทธิการรักษา

รหัสสิทธิ 10 ชำระเงินเอง เลขที่สิทธิ

วันที่เริ่มใช้ สถานบริการหลัก

วันหมดอายุ 1/1/2533 สถานบริการรอง

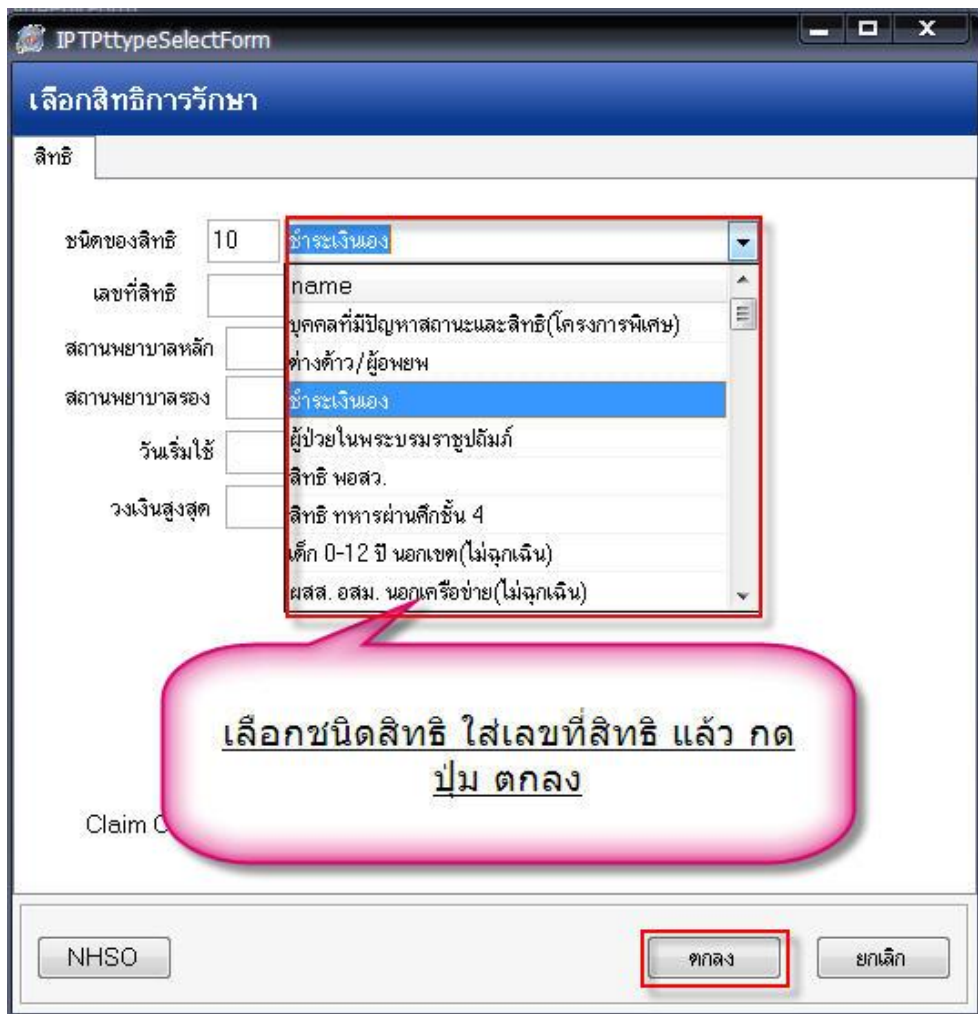
บริษัทประกันสังคม

บริษัทคู่สัญญา

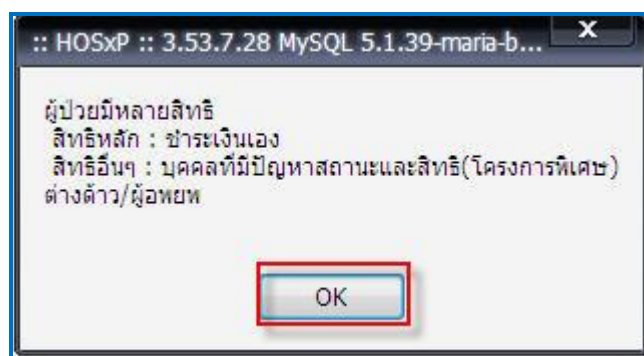
Claim Code วงเงินสูงสุด

ปิด

จะได้หน้าจอ เลือกสิทธิ การรักษา ให้เลือกสิทธิการรักษา เลขที่สิทธิ แล้ว Click ปุ่ม **ตกลง** ดังภาพ
ด้านล่าง

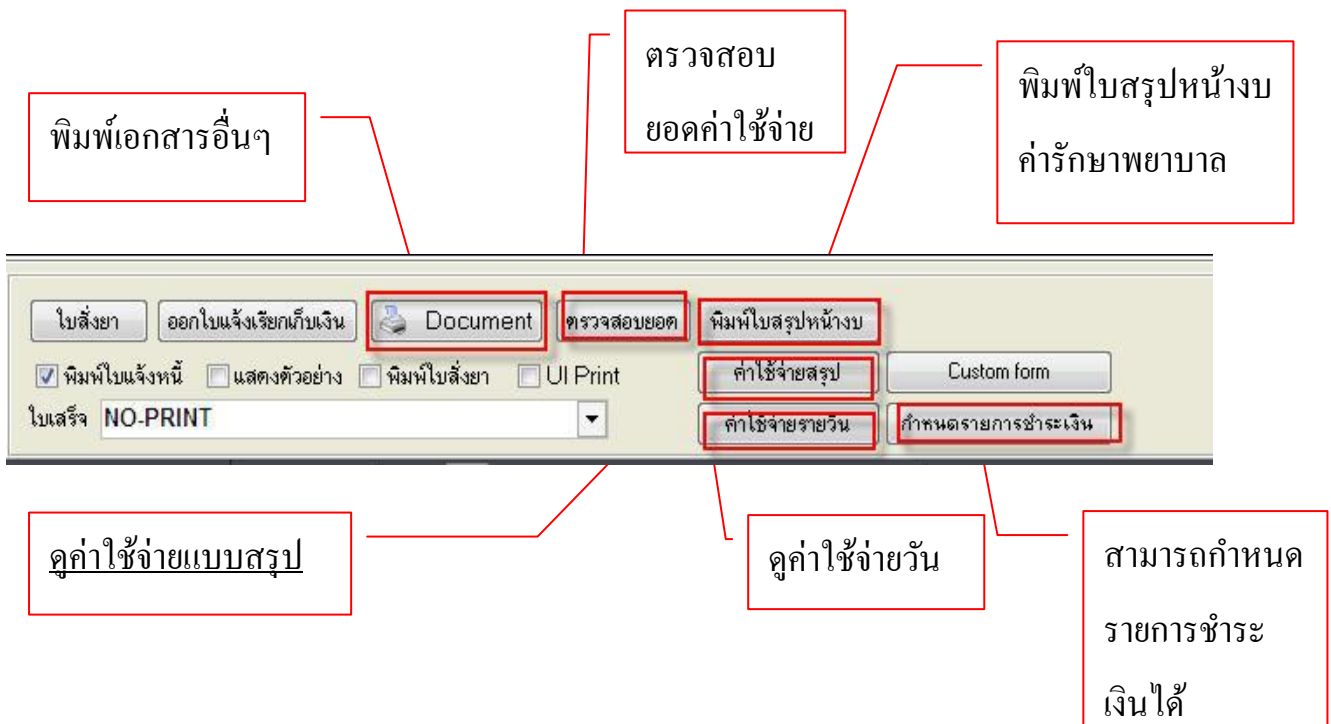


ในกรณีเพิ่มสิทธิจะขึ้น Pop Up มาให้ เดือนว่าผู้ป่วยมีหลายสิทธิ ดังรูป ให้ Click ที่ปุ่ม **“OK”**



จากนั้น ระบบจะกลับไปยังหน้าจอหลักของเลือกรายการออกไปเสร็จรับเงินอีกครั้ง

กรณีค่าใช้จ่ายของผู้ป่วยทั้งกรณีแบบสรุปและแบบรายวันและการกำหนดรายการชำระเงิน

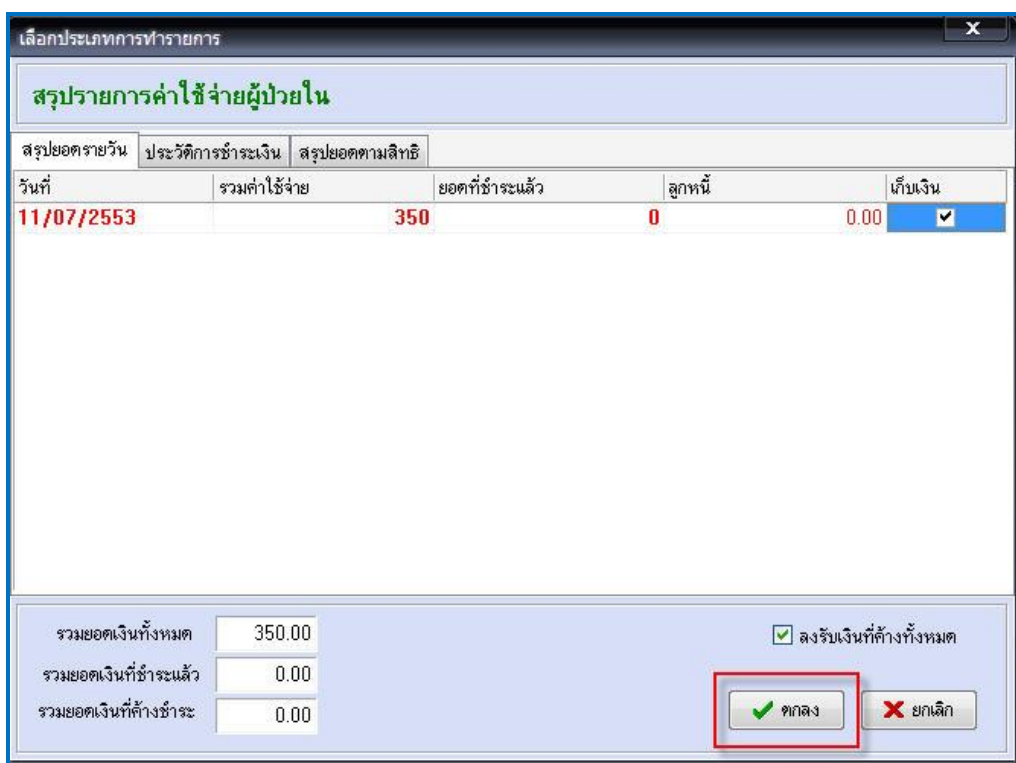


Callouts from the image:

- พิมพ์เอกสารอื่นๆ
- ตรวจสอบยอดค่าใช้จ่าย
- พิมพ์ใบสรุปหน้าบ ค่ารักษาพยาบาล
- Document
- ตรวจสอบยอด
- พิมพ์ใบสรุปหน้าบ
- ค่าใช้จายสรุป
- Custom form
- ค่าใช้จายรายวัน
- กำหนดรายการชำระเงิน
- ใบสั่งยา
- ออกใบแจ้งเรียกเก็บเงิน
- พิมพ์ใบแจ้งหนี้
- แสดงตัวอย่าง
- พิมพ์ใบสั่งยา
- UI Print
- ใบเสร็จ NO-PRINT
- ค่าใช้จายแบบสรุป
- ค่าใช้จายวัน
- สามารถกำหนดรายการชำระเงินได้

ปุ่ม ตรวจสอบยอด

เมื่อ Click ที่ ปุ่ม ตรวจสอบยอด แล้วจะขึ้นหน้าจอดังภาพด้านล่าง มาให้ตรวจสอบยอดค่าใช้จ่าย ให้กดที่ปุ่มตกลง เพื่อ ปิดหน้าจอ ระบบจะกลับไปหน้าจอการออกใบเสร็จ



เลือกประเภทการชำระเงิน

สรุปรายการค่าใช้จ่ายผู้ป่วยใน

สรุปรายวัน	ประวัติการชำระเงิน	สรุปรายตามสิทธิ
วันที่	รวมค่าใช้จ่าย	ยอดที่ชำระแล้ว
11/07/2553	350	0
		ลูกหนี้
		0.00
		เก็บเงิน
		<input checked="" type="checkbox"/>

รวมยอดเงินทั้งหมด 350.00

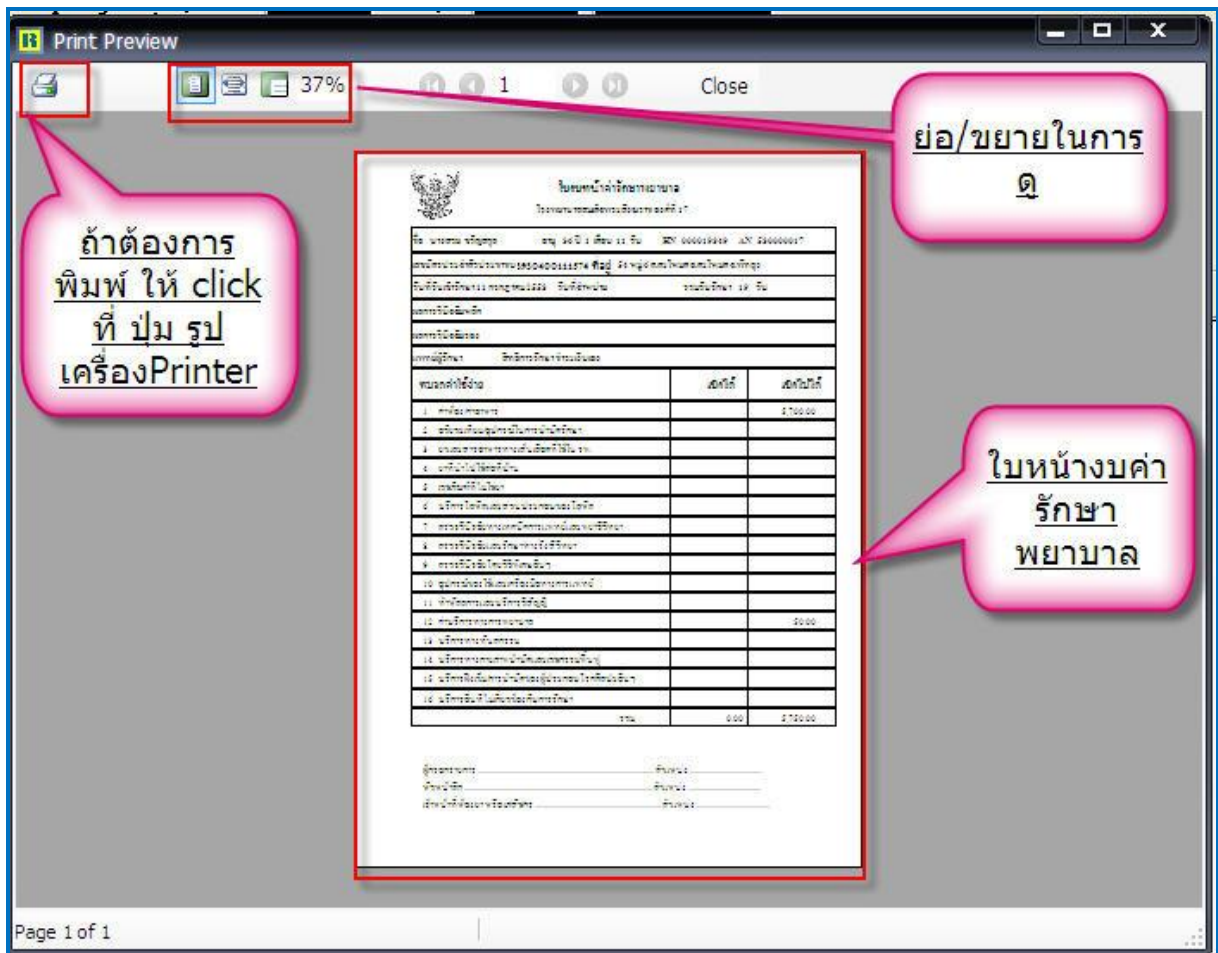
รวมยอดเงินที่ชำระแล้ว 0.00

รวมยอดเงินที่ค้างชำระ 0.00

☒ ลงรับเงินที่ค้างทั้งหมด

ปุ่มพิมพ์ใบสรุปหน้าบ

สามารถพิมพ์ใบสรุปหน้าบค่ารักษาพยาบาล เพื่อมาตรวจสอบค่าใช้จ่ายได้ โดย Click ที่ปุ่ม พิมพ์ใบสรุปหน้าบ ระบบจะ preview ใบแสดงหน้าบค่ารักษาพยาบาลขึ้นมา



ถ้าต้องการพิมพ์ใบหน้าบค่ารักษาพยาบาล ให้ click ที่ปุ่ม รูป เครื่อง Printer เพื่อพิมพ์ใบหน้าบค่ารักษาพยาบาล

ถ้าต้องการปิดหน้าจอ ให้ Click ที่ปุ่ม **Close**

ปุ่มค่าใช้จ่ายสรุป

สามารถดูค่าใช้จ่ายของผู้ได้ทั้งแบบสรุปค่าใช้จ่ายตามหมวดและดูรายละเอียดได้อีกว่าในแต่ละหมวดมีรายการอะไรบ้าง โดย Click ที่ปุ่ม **ค่าใช้จ่ายสรุป** จะได้น้ำจอดังภาพด้านล่าง

The screenshot shows a software window titled "IPDMoneyItemSummaryViewForm". Inside, there is a table with the following data:

ลำดับ	รหัส	ชื่อค่าบริการ	จำนวนเงิน
1	01	ค่าห้องและอาหาร	5,700.00
2	12	ค่าบริการทางการแพทย์	50.00

Below the table, there are two callout boxes with Thai text:

- Callout 1: สามารถ click ที่ปุ่มแสดงรายละเอียดรายการเพื่อดูรายละเอียดรายการตามที่เราเลือกหมวดการรักษาได้ (You can click the button to show item details to see item details according to the treatment category we selected.)
- Callout 2: สามารถพิมพ์ใบรายการค่าใช้จ่ายทั้งหมดได้ (You can print the total expense statement.)

At the bottom of the window, there are four buttons: "แสดงรายละเอียดรายการ" (Show item details), "พิมพ์รายการค่าใช้จ่ายทั้งหมด" (Print total expense statement), "Reset Income", and "ปิด" (Close). The first and last buttons are highlighted with red boxes.

ซึ่งหน้าจอจะแสดงยอดค่าใช้จ่ายสรุปตามหมวดการรักษาพยาบาล แต่ถ้าต้องการดูว่าแต่ละรายการมีรายละเอียดรายการอะไรบ้าง ให้ Click ที่ปุ่ม **แสดงรายละเอียดรายการ** ถ้าต้องการปิด ให้กดปุ่ม **ปิด** เพื่อปิดหน้าจอ

IP TIncomeAdjustItemDetailForm

Item Detail

แสดงรายการ: ของสิทธิ: พิมพ์รายการ

Drag a column: up by the:

วันที่	ชำระเองเบิกได้	ลูกหนี้สิทธิ	ชำระเองเบิกไม่ได้	ส่วนลดเงินสด	อาหาร สามัญ	จำนวน	ราคา	หน่วย	สิทธิ
11/7/2553					อาหาร สามัญ	1	300.00		ชำระเองเบิกไม่ได้ ชำระเงินเอง
12/7/2553					อาหาร สามัญ	1	300.00		ชำระเองเบิกไม่ได้ ชำระเงินเอง
13/7/2553					อาหาร สามัญ	1	300.00		ชำระเองเบิกไม่ได้ ชำระเงินเอง
14/7/2553	10:13:16	50	ค่าห้องอาหาร สามัญ			1	300.00		ชำระเองเบิกไม่ได้ ชำระเงินเอง
15/7/2553	10:13:16	50	ค่าห้องอาหาร สามัญ			1	300.00		ชำระเองเบิกไม่ได้ ชำระเงินเอง
16/7/2553	10:13:17	50	ค่าห้องอาหาร สามัญ			1	300.00		ชำระเองเบิกไม่ได้ ชำระเงินเอง
17/7/2553	10:13:17	50	ค่าห้องอาหาร สามัญ			1	300.00		ชำระเองเบิกไม่ได้ ชำระเงินเอง
18/7/2553	10:13:17	50	ค่าห้องอาหาร สามัญ			1	300.00		ชำระเองเบิกไม่ได้ ชำระเงินเอง
19/7/2553	10:13:17	50	ค่าห้องอาหาร สามัญ			1	300.00		ชำระเองเบิกไม่ได้ ชำระเงินเอง
20/7/2553	10:13:17	50	ค่าห้องอาหาร สามัญ			1	300.00		ชำระเองเบิกไม่ได้ ชำระเงินเอง
21/7/2553	10:13:17	50	ค่าห้องอาหาร สามัญ			1	300.00		ชำระเองเบิกไม่ได้ ชำระเงินเอง
22/7/2553	10:13:17	50	ค่าห้องอาหาร สามัญ			1	300.00		ชำระเองเบิกไม่ได้ ชำระเงินเอง
							5,700.00		

เลือกสิทธิ: กำหนดรายการทั้งหมดขึ้นกับสิทธินี้ กำหนดรายการที่เลือกขึ้นกับสิทธินี้ ปิด

เมื่อกดปุ่มรายละเอียดค่ารักษาพยาบาล แล้วนั้น จะขึ้นหน้าจอ แสดงรายละเอียดรายการตามหมวดที่เลือกไป ดังภาพด้านบน

สามารถเลือกประเภทการชำระเงิน ในช่องแสดงรายการ คือ จะเลือกเป็น All(ทุกประเภท), ค้างชำระ, ชำระเองเบิกได้, ลูกหนี้สิทธิ, ชำระเองเบิกไม่ได้, ส่วนลดเงินสด เพื่อการกรองรายการขึ้นมาแสดง

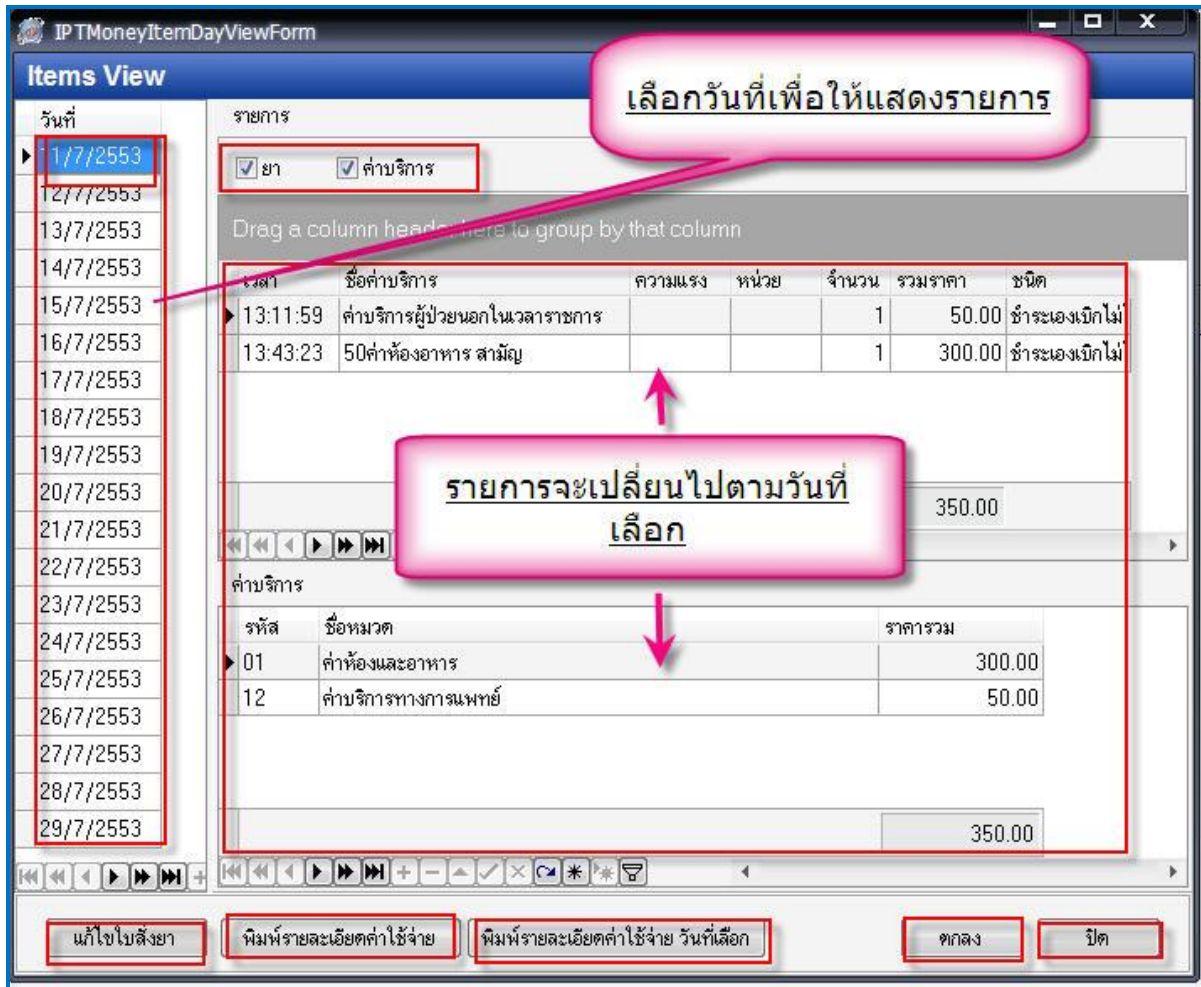
สามารถเลือกชนิดของสิทธิ เพื่อกรองรายการสิทธิขึ้นมาแสดงได้

สามารถพิมพ์รายการรายละเอียดที่ขึ้นมาแสดงได้ ที่ปุ่ม **พิมพ์รายการ**

ด้านล่างหน้าจอ มีให้เลือกสิทธิ เพื่อใช้กำหนดสิทธิให้กับรายการ โดยสามารถเลือกสิทธิแล้ว Click ที่ปุ่ม **กำหนดรายการทั้งหมดขึ้นกับสิทธินี้** จะปรับรายการทั้งหมดเป็นตามสิทธิที่เลือกหรือถ้า Click ที่ปุ่ม **กำหนดรายการที่เลือกขึ้นกับสิทธินี้** ก็จะปรับรายการที่เลือกไว้ขึ้นกับสิทธิที่เลือกเท่านั้น ถ้าต้องการปิดหน้าจอ ให้กดที่ปุ่ม **ปิด**

ปุ่มค่าใช้จ่ายรายวัน

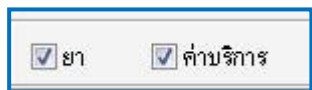
สามารถดูค่าใช้จ่ายรายวันได้ ซึ่งสามารถเลือกวันที่ทางด้านซ้ายของจอ และจะแสดงรายละเอียดของหน้าจอให้ทางด้านขวา ดังภาพด้านล่าง



The screenshot shows a software window titled "IP TMoneyItemDayViewForm" with a tab labeled "Items View". On the left, there is a list of dates from 1/7/2553 to 29/7/2553. The date 1/7/2553 is selected and highlighted. A pink callout bubble points to this date with the text "เลือกวันที่เพื่อให้แสดงรายการ" (Select date to display items). To the right of the date list, there are checkboxes for "ยา" (Medicine) and "ค่าบริการ" (Service Fee), both of which are checked. Below these, a table displays transaction details for the selected date. The table has columns for "เวลา" (Time), "ชื่อค่าบริการ" (Service Name), "ความแรง" (Strength), "หน่วย" (Unit), "จำนวน" (Quantity), "รวมราคา" (Total Price), and "ชนิด" (Type). The data rows show two transactions: one at 13:11:59 for a service fee of 50.00, and another at 13:43:23 for a food and beverage service of 300.00. A pink callout bubble points to the table with the text "รายการจะเปลี่ยนไปตามวันที่เลือก" (Items will change according to the selected date). At the bottom of the window, there are buttons for "แก้ไขใบสั่งยา" (Edit Prescription), "พิมพ์รายละเอียดค่าใช้จ่าย" (Print Expense Details), "พิมพ์รายละเอียดค่าใช้จ่าย วันที่เลือก" (Print Expense Details for Selected Date), "ตกลง" (OK), and "ปิด" (Close).

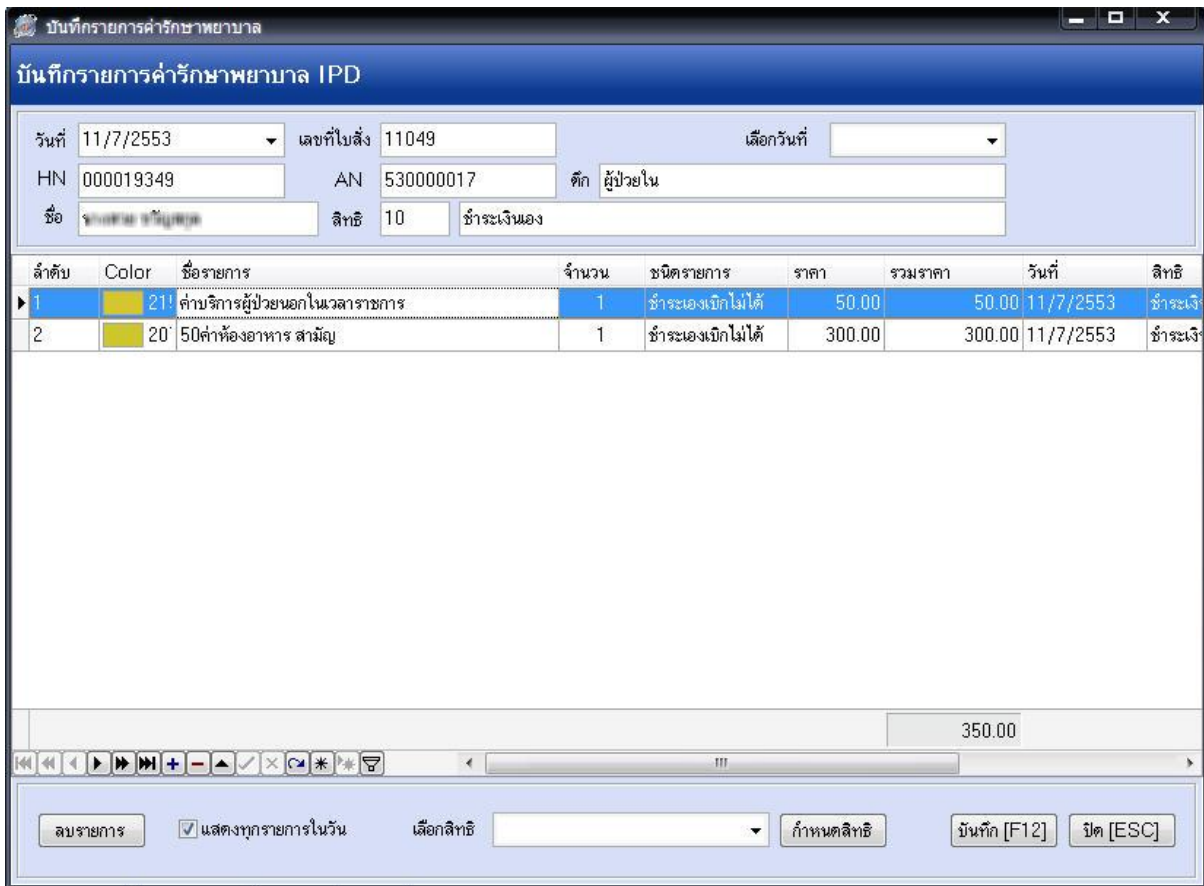
เวลา	ชื่อค่าบริการ	ความแรง	หน่วย	จำนวน	รวมราคา	ชนิด
13:11:59	ค่าบริการผู้ป่วยนอกในเวลาราชการ			1	50.00	ชำระเองเบิกไม่
13:43:23	50ค่าห้องอาหาร สามัญ			1	300.00	ชำระเองเบิกไม่

เมื่อเข้าสู่หน้าจอนี้แล้วนั้น ให้เลือกวันที่ผู้ป่วยนอนทางด้านซ้ายที่ต้องการ เพื่อดูรายการค่าบริการซึ่งจะแสดงรายละเอียดทางด้านขวามือ และสามารถ เลือกดู เฉพาะรายการว่าจะดู เฉพาะยา หรือ ค่าบริการ โดยสามารถเลือกได้จากการ ใส่เครื่องหมายถูกในช่องที่ต้องการดู ดังภาพ (ถ้าใส่เครื่องหมายถูกทั้งยาและค่าบริการก็คือนจะแสดงรายการทั้งหมด แต่ถ้าใส่เฉพาะยาที่จะแสดงเฉพาะยาหรือใส่เฉพาะ ค่าบริการก็จะแสดงเฉพาะค่าบริการ)



This image shows a close-up of the checkboxes for "ยา" (Medicine) and "ค่าบริการ" (Service Fee). Both checkboxes are checked, indicating that both types of services will be displayed in the transaction list.

ถ้าต้องการแก้ไขรายการในใบสั่งยา ให้ Click ที่ปุ่มใบสั่งยา ในหน้าจอนี้ จะแสดงหน้าใบสั่งยาขึ้นมา
ให้ ดังภาพด้านล่าง



บันทึกการจ่ายค่าบริการผู้ป่วยใน IPD

วันที่: 11/7/2553 เลขที่ใบสั่ง: 11049 เลือกวันที่:
 HN: 000019349 AN: 530000017 ตึก: ผู้ป่วยใน
 ชื่อ: จ.ระยอง ช.วิบูลย์ศิริ สิทธิ: 10 ชำระเงินเอง

ลำดับ	Color	ชื่อรายการ	จำนวน	ชนิดรายการ	ราคา	รวมราคา	วันที่	สิทธิ
1	21	ค่าบริการผู้ป่วยนอกในเวลาราชการ	1	ชำระเองเบิกไม่ได้	50.00	50.00	11/7/2553	ชำระเจ
2	20	50ค่าห้องอาหาร สามัญ	1	ชำระเองเบิกไม่ได้	300.00	300.00	11/7/2553	ชำระเจ

รวม: 350.00

ปุ่ม: ลบรายการ, ☒ แสดงทุกรายการในวัน, เลือกสิทธิ, กำหนดสิทธิ, บันทึก [F12], ปิด [ESC]

เมื่อแก้ไขรายการเรียบร้อยแล้ว ให้กดปุ่ม**บันทึก** สามารถพิมพ์รายละเอียดค่าใช้จ่าย จากหน้าจอนี้ได้ โดย
Click ที่ปุ่ม **พิมพ์รายละเอียดค่าใช้จ่าย** : จะพิมพ์รายละเอียดค่าใช้จ่ายทั้งหมดให้

พิมพ์รายละเอียดค่าใช้จ่าย วันที่เลือก : จะพิมพ์เฉพาะรายละเอียดค่าใช้จ่ายตามวันที่เลือก

สามารถปิดหน้าจอนี้ได้จากปุ่ม **ปิด** แต่ถ้ามีการแก้ไขรายการที่ปุ่มใบสั่งยา ให้ Click ที่ปุ่ม **ตกลง**

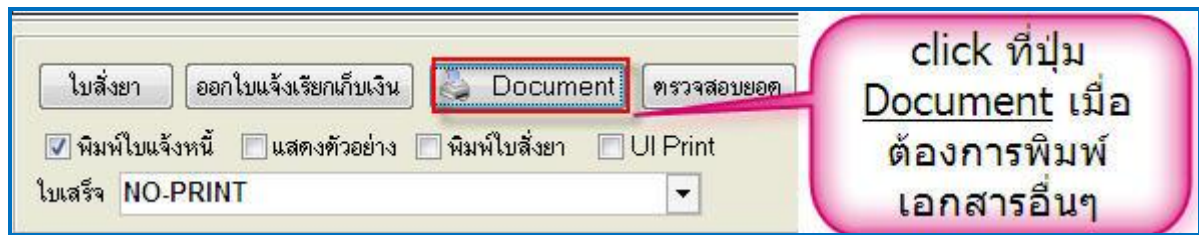
สามารถกำหนดรายการชำระเงินได้ โดย Click ที่ปุ่ม กำหนดรายการชำระเงิน จะได้หน้าจอดังภาพด้านล่าง ให้ใส่เครื่องหมายถูกในรายการที่ต้องการนำมาชำระเงิน

เลือกหมวดค่าบริการ ด้านซ้าย
จะได้ รายละเอียดด้านขวา ให้
ใส่เครื่องหมายถูกในช่องนำมา
ออกใบเสร็จ ในรายการที่ต้อง
การนำมาออกใบเสร็จ

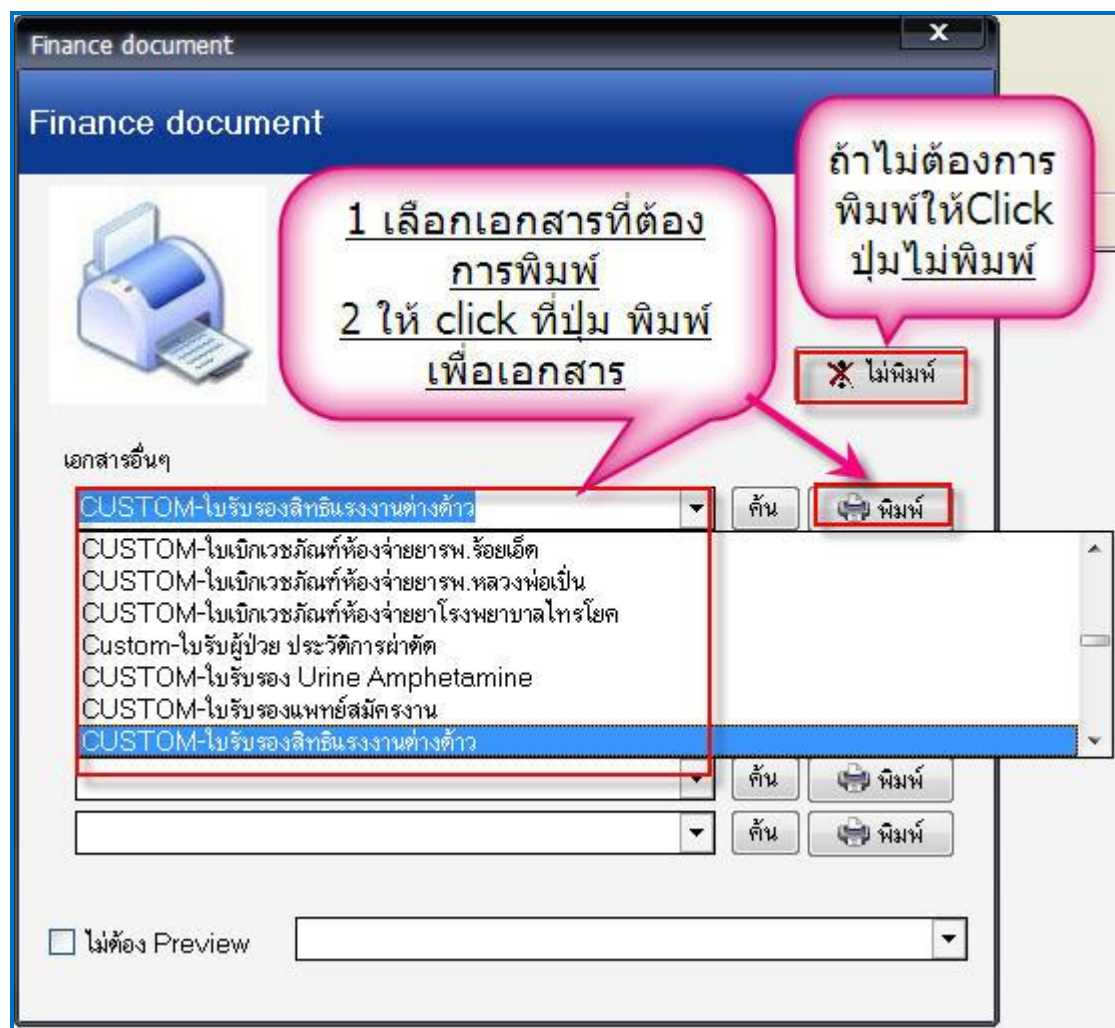
เมื่อได้จอหน้าการกำหนดรายการชำระเงิน แล้ว ให้ Click เลือกรายการที่หมวดค่าใช้จ่ายก่อน แล้วจะได้รายละเอียดรายการของแต่ละหมวดขึ้นมา ให้เลือกการที่จะนำมาออกใบเสร็จ โดย ใส่เครื่องหมาย ถูกในช่อง ให้เลือกนำมาออกใบเสร็จ เมื่อเลือกการแล้วให้กดปุ่ม ตกลง เพื่อบันทึกรายการ หน้าจอจะกลับมาที่หน้าการออกใบเสร็จรับเงินพร้อมทั้งนำเฉพาะรายการที่เลือกมาแสดงเท่านั้น

ถ้าต้องการปิดหน้าจอ โดยที่ไม่ได้เลือกการสามารถ Click ที่ปุ่ม **ปิด** ได้

ในกรณีต้องการพิมพ์เอกสารอื่นๆ สามารถกดปุ่ม “Document” เพื่อเลือกพิมพ์เอกสารได้



จากนั้นจะขึ้นหน้าจอมาให้เลือกพิมพ์เอกสาร ดังภาพด้านล่าง

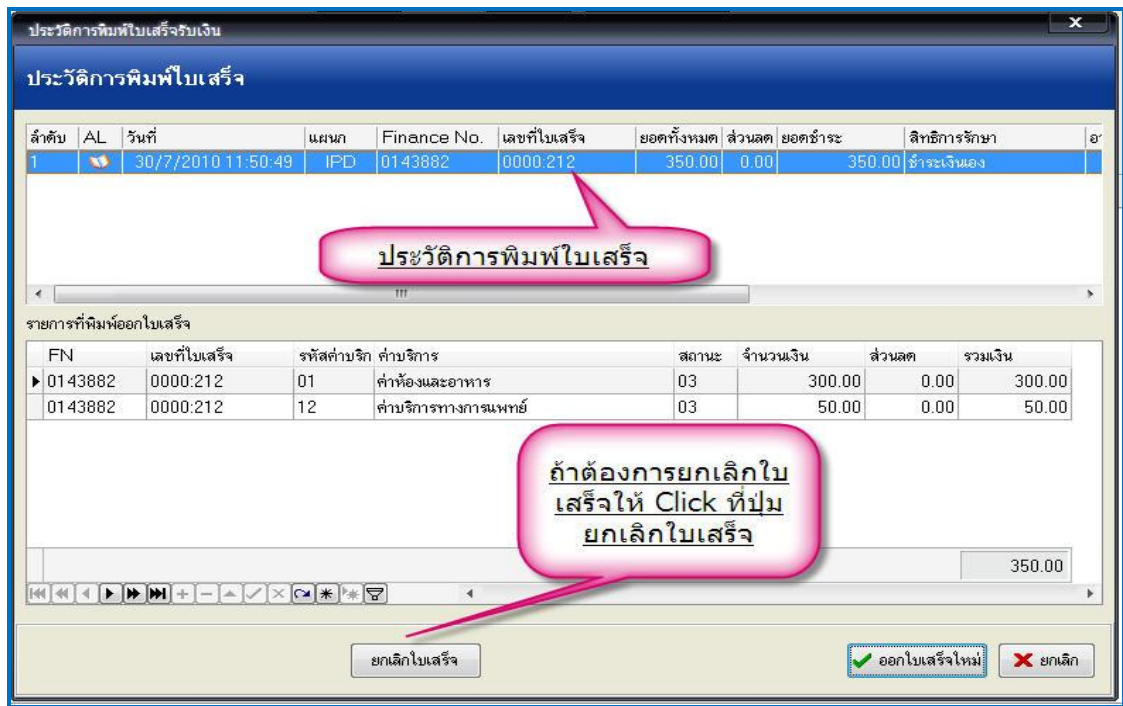


ให้เลือกเอกสารที่ต้องการพิมพ์ ถ้าต้องการพิมพ์ให้ click ที่ ปุ่ม พิมพ์ แต่ถ้าไม่ต้องการพิมพ์เอกสาร ให้ click ที่ปุ่ม ไม่พิมพ์

การยกเลิกใบเสร็จ และการออกใบเสร็จรับเงินใหม่

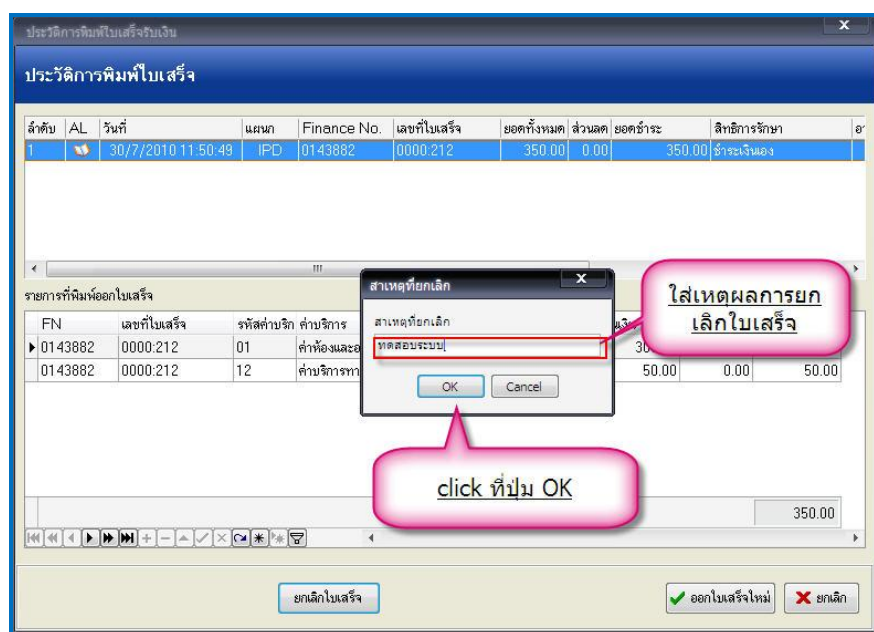
ในการออกใบเสร็จรับเงินผิด สามารถเลือกผู้ป่วยมาออกใบเสร็จรับเงินใหม่ได้

เมื่อเลือกผู้ป่วยมาออกใบเสร็จรับเงินอีกครั้ง ระบบจะมีหน้าจอ “ประวัติการพิมพ์ใบเสร็จ” ขึ้นมาให้ ดังภาพ

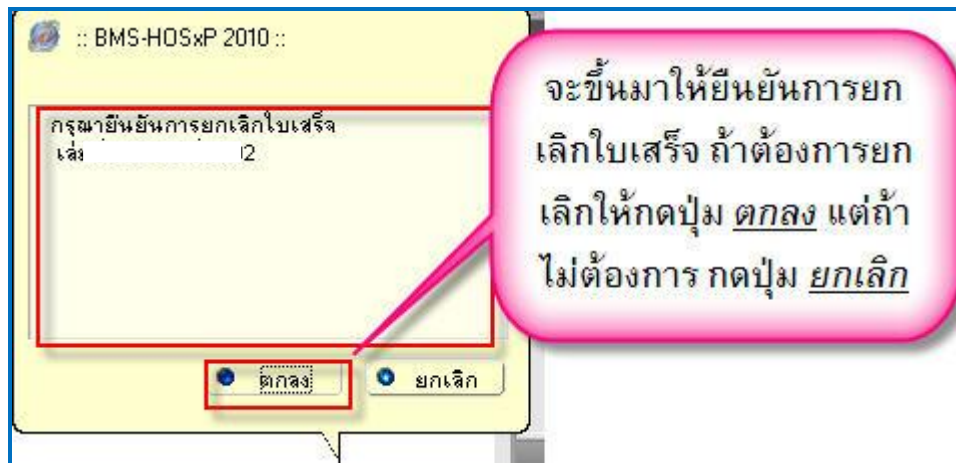


ถ้าต้องการยกเลิกใบเสร็จรับเงิน ที่ออกไป ให้ Click ที่ปุ่ม “ยกเลิกใบเสร็จ” ตามภาพด้านบน

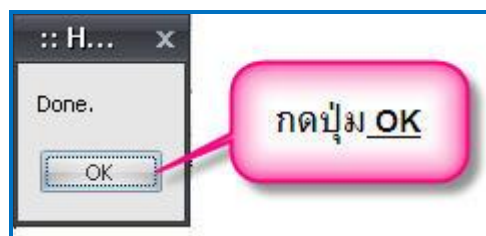
จากนั้นระบบจะมี Popup ขึ้นมาให้ใส่สาเหตุที่ยกเลิกใบเสร็จรับเงิน ใส่สาเหตุการยกเลิกแล้วให้กดปุ่ม “OK” ดังภาพข้างล่าง



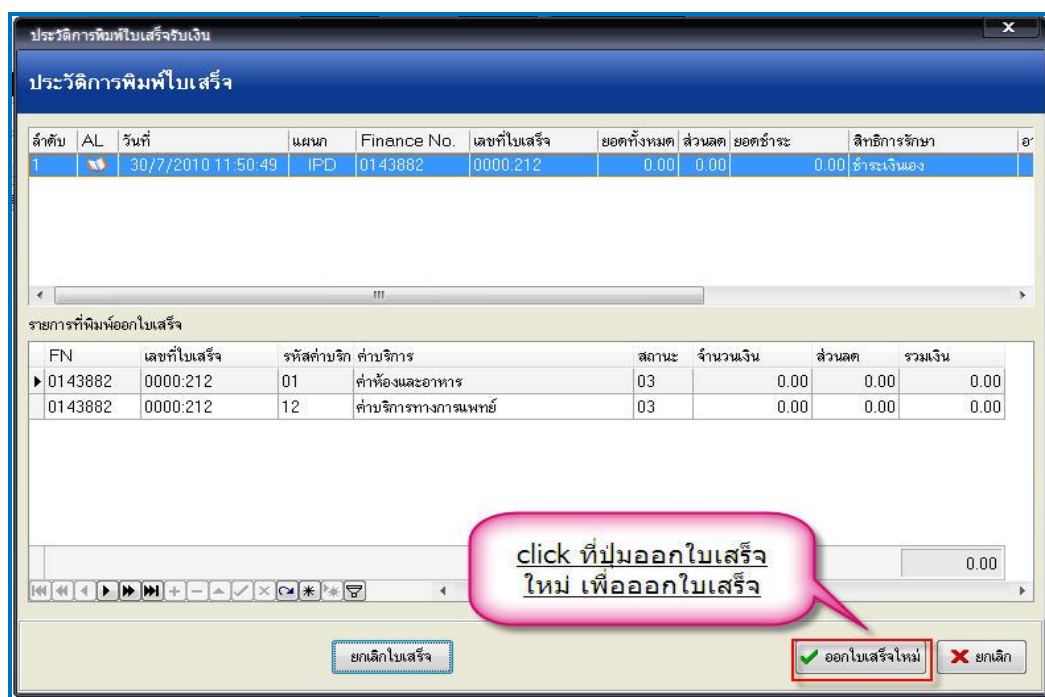
หลังจากนั้นจะมีหน้าต่างยืนยันการยกเลิกใบเสร็จขึ้นมา ให้กดปุ่ม ตกลง



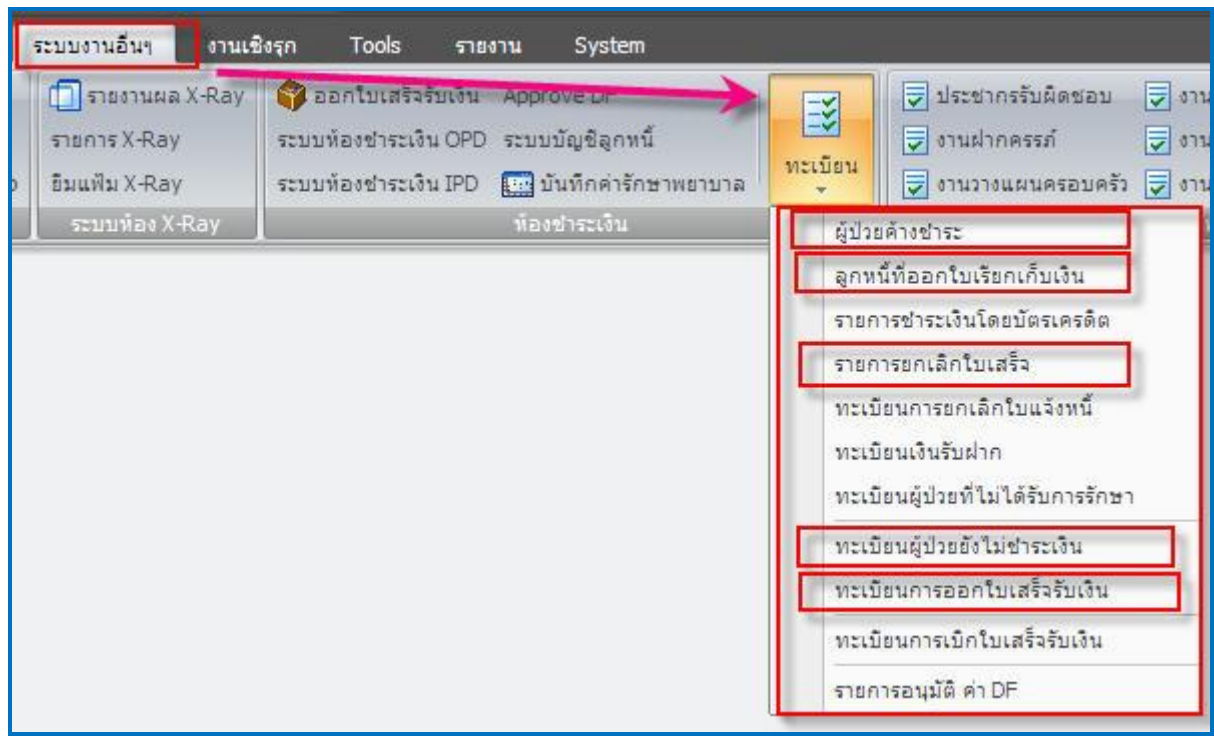
เมื่อโปรแกรมยกเลิกใบเสร็จรับเงินเรียบร้อยแล้ว จะขึ้นหน้าจอ Done. ขึ้นมา ให้ Click ปุ่ม “OK”



หลังจากนั้น click ที่ปุ่ม ออกใบเสร็จใหม่ เพื่อออกใบเสร็จใหม่ หน้าจอจะกลับไปหน้าจอการเลือกรายการออกใบเสร็จ



ทะเบียนผู้ป่วยต่างๆ



ให้ Click ที่ระบบงานอื่นๆ >>> ทะเบียน>>> เลือกทะเบียนที่ต้องการดูข้อมูล

ซึ่งทะเบียนที่สามารถดูได้มีดังนี้

- ผู้ป่วยค้างชำระ
- ลูกหนี้ที่ออกใบเสร็จเรียกเก็บเงิน
- รายการยกเลิกใบเสร็จ
- ทะเบียนเงินรับฝาก
- ทะเบียนผู้ป่วยยังไม่ชำระเงิน
- ทะเบียนการออกใบเสร็จรับเงิน

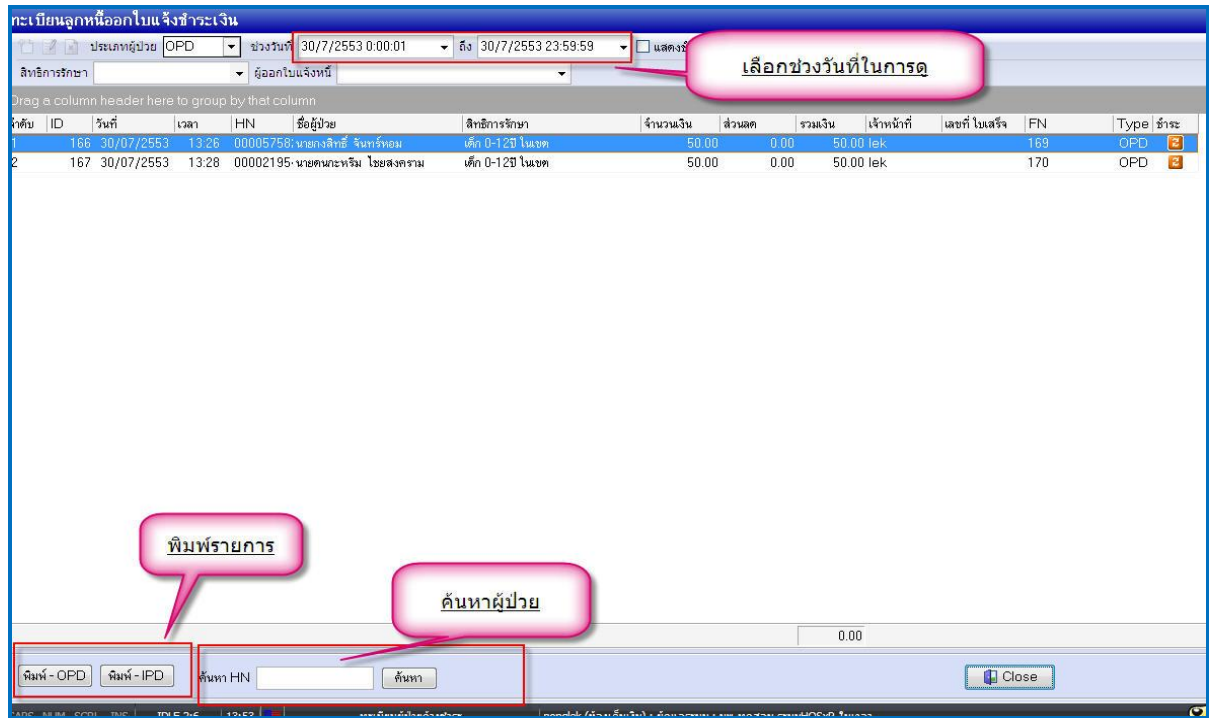
ผู้ป่วยที่ลงค้างชำระไว้ จะมาแสดงที่ทะเบียนผู้ป่วยค้างชำระ

สถานะรายการ มิให้เลือกเป็น ค้างชำระ,ชำระแล้ว,ทั้งหมด ซึ่งถ้าเลือกค้างชำระ จะแสดงเฉพาะค้างชำระ,เลือกชำระแล้วจะแสดงเฉพาะที่ชำระเงินแล้ว,ทั้งหมด แสดงรวมทั้งหมด

สามารถพิมพ์รายการได้โดยกดที่ ปุ่ม **พิมพ์**

ทะเบียนลูกหนี้ที่ออกไปเสร็จเรียกเก็บเงิน

ผู้ป่วยที่เป็นลูกหนี้สิทธิ จะมาแสดงที่ลูกหนี้ที่ออกไปเสร็จเรียกเก็บเงิน



ทะเบียนลูกหนี้ที่ออกไปเสร็จเรียกเก็บเงิน

ประเภทผู้ป่วย: OPD ช่วงวันที่: 30/7/2553 0:00:01 ถึง: 30/7/2553 23:59:59 เลือกช่วงวันที่ในการดู

Drag a column header here to group by that column

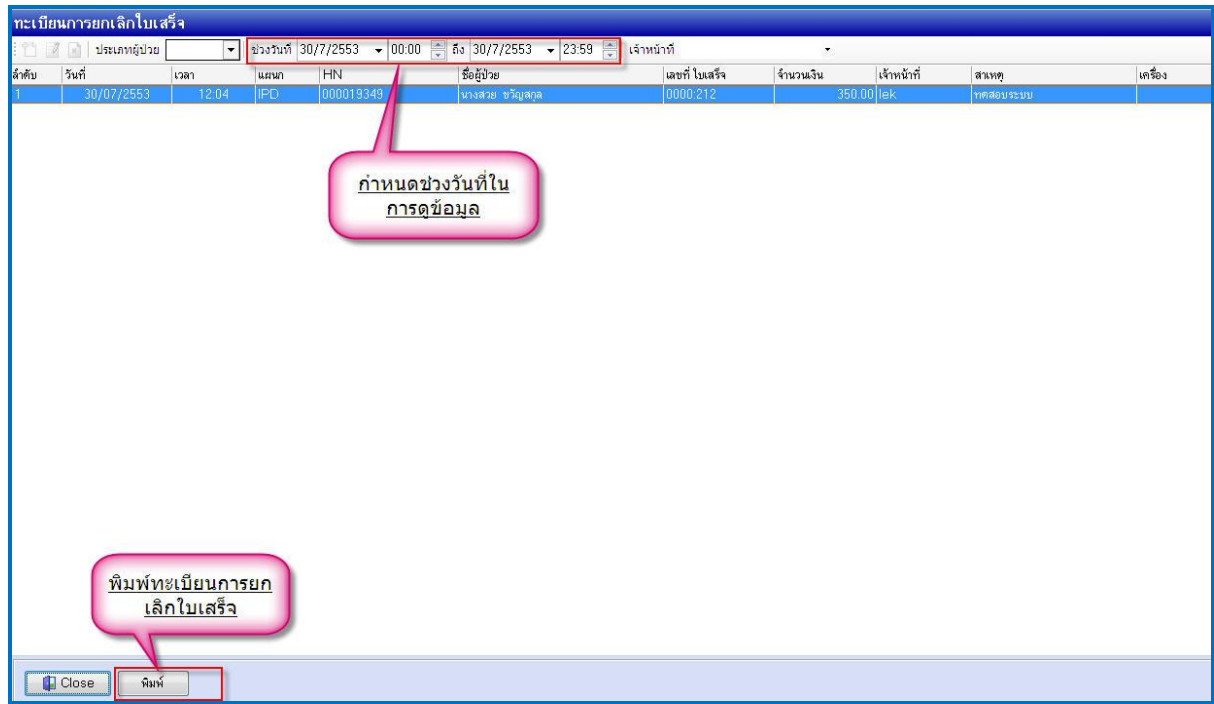
ลำดับ	ID	วันที่	เวลา	HN	ชื่อผู้ป่วย	สิทธิการรักษา	จำนวนเงิน	ส่วนลด	รวมเงิน	เจ้าหน้าที่	เลขที่ใบเสร็จ	FN	Type	ชำระ
1	166	30/07/2553	13:26	00005758	นางกมลสิทธิ์ รื่นทรหม่อม	เด็ก 0-12 ปี ในเขต	50.00	0.00	50.00 lek			169	OPD	
2	167	30/07/2553	13:28	00002195	นายศุภณัฏฐ์ โยธสงคราม	เด็ก 0-12 ปี ในเขต	50.00	0.00	50.00 lek			170	OPD	

พิมพ์รายการ ค้นหาผู้ป่วย

พิมพ์ - OPD พิมพ์ - IPD ค้นหา HN ค้นหา Close

หน้าจอนี้ สามารถดูรายการลูกหนี้ สิทธิ โดยสามารถกำหนด ช่วงวันที่ต้องการดูข้อมูล ระบุสิทธิ และผู้ที่บันทึกข้อมูล ได้ หรือจะค้นหาผู้ป่วย ที่ต้องการได้โดยการให้ปุ่ม ค้นหา ที่ด้านล่าง ทะเบียนนี้สามารถพิมพ์รายการได้ โดยแยกเป็น OPD และ IPD

ทะเบียนรายการยกเลิกใบเสร็จ



ลำดับ	วันที่	เวลา	ประเภท	HIN	ชื่อผู้ป่วย	เลขที่ ใบเสร็จ	จำนวนเงิน	เจ้าหน้าที่	สาเหตุ	เครื่อง
1	30/07/2553	12:04	IFO	000019349	นางสาว ชัญญุตา	0000.212	350.00	lek	ทดสอบระบบ	

- สามารถกำหนดช่วงวันที่ในการดูข้อมูล
- กำหนดเจ้าหน้าที่ที่ทำการยกเลิก ได้ และ
- สามารถพิมพ์ทะเบียนการยกเลิกใบเสร็จได้
- ถ้าปิดหน้าจอ ให้ Click ที่ปุ่ม **Close**

ทะเบียนผู้ป่วยยังไม่ชำระเงิน

ลงทะเบียนรักษา

วันที่

1/7/2553

ถึง

30/7/2553

☐ แสดงชำระเงินแล้ว

ลำดับ	วันที่	ชื่อรายการรักษา	อายุ	ค่าใช้จ่าย	ต้องชำระ	ชำระแล้ว	ค้างชำระ	เลขที่ใบเสร็จ	pcode	เลขที่สิทธิ
1	06/07	ชำระค่าบริการนำส่ง								
2	07/07	ค่าบริการของอาสาสมัครมาลาเรีย ในเขต	33	50.00	50.00	0.00	0.00	""	A1	
3	07/07	ค่าบริการตรวจหาสารคัดหลั่ง HIV	37	50.00	50.00	0.00	0.00	""	A1	
4	07/07	ค่าบริการตรวจหาสารคัดหลั่ง HIV	42	50.00	50.00	0.00	0.00	""	A1	
5	07/07	ค่าบริการตรวจหาสารคัดหลั่ง HIV	80	710.00	710.00	0.00	0.00	""	A1	
6	07/07	ค่าบริการตรวจหาสารคัดหลั่ง HIV	30	350.00	350.00	0.00	0.00	""	A1	
7	07/07/2553	นางเพ็ญ สมมต	84	50.00	50.00	0.00	0.00	""	A1	
8	07/07/2553	นางสุวิมล สุ่มรัมย์	14	50.00	50.00	0.00	0.00	""	A1	
9	07/07/2553	นางสาววิมล ขุนคำบุญยัง	12	1,110.00	1,110.00	0.00	0.00	""	A1	
10	07/07/2553	นางจันทนา ฤทธิรัตน์	37	2,500.00	2,500.00	0.00	0.00	""	A1	
11	07/07/2553	นางกัญญา ปานทอง	42	2,410.00	2,410.00	0.00	0.00	""	A1	
12	07/07/2553	นางสาววิมลวรรณ ปานทอง	11	50.00	50.00	0.00	0.00	""	A1	
13	07/07/2553	นางรุ่งทิพย์ กมลศักดิ์	36	5,120.00	5,120.00	0.00	0.00	""	A1	
14	07/07/2553	นางสาววิมลวรรณ เรืองชูชาติ	11	50.00	50.00	0.00	0.00	""	A1	
15	28/07/2553	นางสาววิมลวรรณ เรืองชูชาติ	12	220.00	220.00	0.00	0.00	""	A1	
16	29/07/2553	นางสาววิมลวรรณ เรืองชูชาติ	36	1,020.00	1,020.00	0.00	0.00	""	A1	

รวมยอด 13,790.00

ค้นหา HN

ยืนยันออกใบเสร็จรับเงิน

Close

หน้าจอนี้สามารถเลือกสิทธิการรักษาเพื่อดูรายการ หรือจะ เลือก All เพื่อเลือกรายการทั้งหมด

กำหนดช่วงวันที่ เพื่อดูข้อมูล หรือจะค้นหาผู้ป่วยที่ต้องการได้ โดยการคลิกเลข HN ลงที่ช่อง ค้นหา หมายเลข HN และด้านล่าง มีรวมยอดเงินทั้งหมด ถ้าปิดหน้าจอ ให้ Click ที่ปุ่ม Close

ทะเบียนการออกใบเสร็จรับเงิน

เครื่องที่ออก

ผู้ออก

แผนก

สิทธิ

เล่มที่

ตั้งแต่วันที่

ถึงเลขที่

จำนวน

ใบ

ช่วงวันที่

เวลา

ถึง

เวลา

1

รวมยอดชำระ

พิมพ์ใบนำส่งเงิน

ค้นหา HN

ค้นหา

ปิดบัญชีรายการ

ลำดับ	AL	วันที่	ประเภท	Finance No.	HN	ชื่อผู้ป่วย	สิทธิการรักษา	อายุ	ยอดทั้งหมด	ส่วนลด	ชำระเงินสด	บัตรเครดิต	เลขที่ใบเสร็จ	pcode
1		05/07/2553 13:54:26	OPD	0143841	000052243	นางทรงใจทอง กามะณี	ชำระเงินเอง	31	21.00	0.00	21.00		0000:170	A1
2		05/07/2553 10:24:20	OPD	0143842	000048388	ศษ. ศันต์ลา ไชยชนะ	ชำระเงินเอง	6	50.00	0.00	50.00		0000:171	A1
3		05/07/2553 10:24:33	IPD	0143843	000043726	ศ.ญ. บงกช ศัลยการ	ชำระเงินเอง	6	30.00	0.00	30.00		0000:172	A1
4		08/07/2553 10:28:50	IPD	0143846	000014740	นายคอดลดี หักชู	ชำระเงินเอง	19	76,804.00	0.00	76,804.00		0000:175	A1
5		08/07/2553 10:29:00	IPD	0143847	000049950	นายบุญธรรม สุกโหม	ชำระเงินเอง	63	0.00	0.00	0.00		0000:176	A1
6		08/07/2553 10:24:20	IPD	0143845	000056585	น.ส. รุทกานันต์ คงชู	ครอบครัวทหารผ่านศึก ขึ้น	18	1,051.00	0.00	1,051.00		0000:174	AE
7		08/07/2553 10:24:33	IPD	0143844	000049950	นายบุญธรรม สุกโหม	ชำระเงินเอง	63	0.00	0.00	0.00		0000:173	A1
8		08/07/2553 10:28:50	IPD	0143850	000026069	นส. นิธรา อักษรทอง	ชำระเงินเอง	30	13.00	0.00	13.00		0000:179	A1
9		08/07/2553 10:29:00	IPD	0143851	000025147	นายวุฒิเศรษฐ คำสุวสี	ชำระเงินเอง	53	1,859.00	0.00	1,859.00		0000:181	A1
10		08/07/2553 10:29:18	IPD	0143854	000002194	นางพัชรินทร์ พรหมบัตติ	ชำระเงินเอง	52	2,300.00	0.00	2,300.00		0000:184	A1
11		08/07/2553 10:30:01	IPD	0143849	000026069	นส. นิธรา อักษรทอง	ชำระเงินเอง	30	13.00	0.00	13.00		0000:178	A1
12		08/07/2553 10:30:42	IPD	0143852	000032606	น.ส. ศาวิกา จริยวงศ์พานิช	ชำระเงินเอง	28	930.00	0.00	930.00		0000:182	A1
13		08/07/2553 10:30:42	IPD	0143856	000032606	น.ส. ศาวิกา จริยวงศ์พานิช	ชำระเงินเอง	28	671.00	0.00	671.00		0000:186	A1
14		08/07/2553 10:30:42	IPD	0143848	000049917	นายชินนา เจริญวงศ์	ชำระเงินเอง	36	1,200.00	0.00	1,200.00		0000:177	A1
15		08/07/2553 10:30:01	IPD	0143855	000002194	นางพัชรินทร์ พรหมบัตติ	ชำระเงินเอง	52	50.00	0.00	50.00		0000:185	A1
16		08/07/2553 10:30:42	IPD	0143857	000011897	นางอติศิษะ ช่วยปู	ประกันสังคม เอกชน	82	50.00	0.00	50.00		0000:187	A7
17		08/07/2553 10:35:12	IPD	0143858	000026069	นส. นิธรา อักษรทอง	ชำระเงินเอง	30	5,300.00	0.00	5,300.00		0000:188	A1
18		08/07/2553 10:35:58	IPD	0143859	000011899	นางอณิมา สอนทอง	ชำระเงินเอง	31	22.00	0.00	22.00		0000:189	A1
19		08/07/2553 10:37:30	IPD	0143860	000001101	นางอณิมา สอนทอง	ชำระเงินเอง	55	82,158.00	0.00	82,158.00		0000:190	A1
20		08/07/2553 10:38:00	IPD	0143860	000001101	น.ส. ศาวิกา จริยวงศ์พานิช	ชำระเงินเอง	50	0.00	0.00	0.00		0000:191	A1
21		08/07/2553 10:41:00	IPD	0143860	000001101	น.ส. ศาวิกา จริยวงศ์พานิช	ชำระเงินเอง	20	25.00	0.00	25.00		0000:192	A1
22		08/07/2553 10:47:00	IPD	0143860	000001101	น.ส. ศาวิกา จริยวงศ์พานิช	ชำระเงินเอง	35	76.00	0.00	76.00		0000:193	AE
23		08/07/2553 11:34:13	IPD	0143853	000046206	น.ส. ภรณ์มณีรัตน์ ทัพย์จิษฐ์	ชำระเงินเอง	18	1,000.00	0.00	1,000.00		0000:194	A1

หน้าจอนี้สามารถแสดงผู้ป่วยที่ออกใบเสร็จไป โดยสามารถกรองข้อมูล ด้วยการ ระบุเครื่องที่ออกใบเสร็จ ผู้
ออกใบเสร็จ สิทธิ เลขที่ เล่มที่ ใบเสร็จ ช่วงวันที่ และช่วงเวลา (ตามหมายเลขที่ 1)

ด้านล่างจะแสดงยอดเงินรวมที่ออกใบเสร็จ

ถ้าต้องการพิมพ์ใบนำส่งเงิน ให้ Click ที่ปุ่ม **พิมพ์ใบนำส่งเงิน**

ถ้าต้องการปิดบัญชีรายการการออกใบเสร็จ ให้เลือก **ปุ่มปิดบัญชีรายการ**

ถ้าต้องการปิดหน้าจอ ให้ กดปุ่ม **Close**

ระบบห้องชำระเงิน

การฝากลูกหนี้/ค่าใช้จ่าย

1. กรณีขออนุเคราะห์/ส่วนลด

ห้องชำระเงิน

ระบบออกใบเสร็จรับเงิน / ใบแจ้งหนี้

วันที่

1/1/2560

09:13:24

สมุดใบเสร็จ

เล่มที่

1031

เลขที่

044

HN/AN

Bill Mode

OPD

IPD

OPD

สิทธิการรักษาหลัก

10

บัตรเงินครบ

ส่วนลด

0%

VN

600101091324

สิทธิปัจจุบัน

ชำระเงินครบ

แยกค่าใช้จ่ายตามสิทธิ

ผู้มีสิทธิ 1 สิทธิ

การรักษา

โรคความดันโลหิตสูงที่ไม่ซับซ้อน

สิทธิอื่นๆ

ผู้ป่วยรอ

Queue

Change

IPD

สรุปรายการ

รายละเอียด

DF

ปรับยอดลูกหนี้

เงินรับฝาก

ตัวเลือกการพิมพ์

ปรับค่าใช้จ่ายตามสิทธิ

Direct entry disabled

ลำดับ	รหัส	ชื่อรายการ	ชำระเอง	เบิกไม่ได้	ลูกหนี้สิทธิ	ค้างชำระ	ส่วนลด	(%)	รวมเงิน
1	03	ค่ายานาบัญญัติยาหลัก	105	0	0	0	0.00	0.00	105.00
2	05	ค่าตรวจทางห้องปฏิบัติการ	190	0	0	0	0.00	0.00	190.00
3	17	ค่าบริการทางการแพทย์	50	0	0	0	0.00	0.00	50.00

รวมเงิน

รวมเงิน

345.00

ค้างชำระ

0.00

ส่วนลด

0.00

รวมชำระ

345.00

ชำระโดยอัตโนมัติ

รวมลูกหนี้

0.00

รายการค่าใช้จ่าย

ใบเรียกเก็บเงิน

Document

ตรวจสอบยอด

RVSP

บันทึก

พิมพ์ใบแจ้งหนี้

แสดงตัวอย่าง

พิมพ์ใบสั่งยา

UI Print

ค่าใช้จ่ายสรุป

Custom for OPD Scan

ค่าใช้จ่ายรายวัน

กำหนดรายการชำระเงิน

ปิด

ใบเสร็จ

Default

ห้องชำระเงิน

ระบบออกใบเสร็จรับเงิน / ใบแจ้งหนี้

วันที่

1/1/2560

09:13:24

สมุดใบเสร็จ

เล่มที่

1031

เลขที่

044

HN/AN

Bill Mode

OPD

IPD

OPD

สิทธิการรักษาหลัก

10

บัตรเงินครบ

ส่วนลด

0%

VN

600101091324

สิทธิปัจจุบัน

ชำระเงินครบ

แยกค่าใช้จ่ายตามสิทธิ

ผู้มีสิทธิ 1 สิทธิ

การรักษา

โรคความดันโลหิตสูงที่ไม่ซับซ้อน

สิทธิอื่นๆ

ผู้ป่วยรอ

Queue

Change

IPD

สรุปรายการ

รายละเอียด

DF

ปรับยอดลูกหนี้

เงินรับฝาก

ตัวเลือกการพิมพ์

ปรับค่าใช้จ่ายตามสิทธิ

Direct entry disabled

ชื่อรายการ	วิธีจ่าย	จำนวน	ราคา	ราคารวม	Finance
METFORMIN เมตฟอร์มิน 500 mg. 12pt ซ ย (1 เม็ด * 2 PC)		84	0.46	39.00	
50-LOSARTAN 50 mg. เม็ด	11pt ซ (1 เม็ด OD เช้า)	42	1.56	66.00	
ตรวจหาระดับน้ำตาลในเลือด (FBS)		1	40.00	40.00	
ค่าบริการทางการแพทย์นอกเวลาราชการ		1	50.00	50.00	
ค่าตรวจ HbA1C		1	150.00	150.00	
				345.00	

รวมเงิน

รวมเงิน

345.00

ค้างชำระ

0.00

ส่วนลด

0.00

รวมชำระ

345.00

ชำระโดยอัตโนมัติ

รวมลูกหนี้

0.00

รายการค่าใช้จ่าย

ใบเรียกเก็บเงิน

Document

ตรวจสอบยอด

RVSP

บันทึก

พิมพ์ใบแจ้งหนี้

แสดงตัวอย่าง

พิมพ์ใบสั่งยา

UI Print

ค่าใช้จ่ายสรุป

Custom for OPD Scan

ค่าใช้จ่ายรายวัน

กำหนดรายการชำระเงิน

ปิด

ใบเสร็จ

Default

บันทึกการขายการคำรักษาพยาบาล

ค่าใช้จ่ายผู้ป่วยนอก

วันที่: 27/4/2560 เวลา: 00:00:00 เวลาพบแพทย์: 00:00:00 เวลาจ่าย: 00:00:00
 HN: [REDACTED] ใบสั่งยา: 09:13:24 อายุกรรม: กลับบ้าน: 600101091324
 ชื่อ: [REDACTED] สิทธิ: 10 ชำระเงินครบ
 แพทย์: [REDACTED] VN: 600101091324

ชื่อรายการ: [REDACTED] จำนวน: [REDACTED] วิธีใช้: [REDACTED] เพิ่ม

ลำดับ	F	Color	ชื่อรายการ	วิธีใช้	สิทธิการรักษา	ชนิดรายการ	จำนวน	ราคา	ส่วนลด	รวมราคา
1		16	ค่าบริการทางการแพทย์นอกเวลาราชการ		ชำระเงินครบ	ส่วนลดเงินสด(อนุเคราะห์)	1	50.00	50.00	
2		22	ตรวจหาระดับน้ำตาลในเลือด (FBS)		ชำระเงินครบ	ส่วนลดเงินสด(อนุเคราะห์)	1	40.00	40.00	
3		11	ค่าตรวจ HbA1C		ชำระเงินครบ	ส่วนลดเงินสด(อนุเคราะห์)	1	150.00	55.00	
4		22	50-LOSARTAN 50 mg. เม็ด	11pt x (1 เม็ดOD	ชำระเงินครบ	ชำระเองเบิกได้	42	1.56	0.00	
5		24	METFORMIN เม็ทฟอร์มิน 500 mg. เม็ด	12pt x ย (1 เม็ด*	ชำระเงินครบ	ชำระเองเบิกได้	84	0.46	0.00	

Sub Stock: [REDACTED] พิมพ์สรุปค่าใช้จ่าย พิมพ์รายการ บันทึก ปิด



ห้องชำระเงิน

ระบบออกใบเสร็จรับเงิน / ใบแจ้งหนี้

วันที่: 1/1/2560 09:13:24 สบุดใบเสร็จ เล่มที่: 1031 เลขที่: 044
 HN/AN: [REDACTED] Bill Mode: ☒ OPD ☐ IPD [REDACTED] OPD
 สิทธิการรักษาหลัก: 10 ชำระเงินครบ ☒ ส่วนลด: 0% VN: 600101091324
 สิทธิผู้ป่วย: ชำระเงินครบ ☒ แยกค่าใช้จ่ายตามสิทธิ ผู้ป่วยมี 1 สิทธิ
 การรักษา: โรคความดันโลหิตสูงที่ไม่มีสาเหตุ ☒ สิทธิอื่นๆ ☐ ผู้ป่วยรอ ☐ Queue ☐ Change ☐ IPD

สรุปรายการ: รายละเอียด Direct entry disabled

Drag a column header here

ชื่อรายการ	จำนวน	Finance
METFORMIN เม็ทฟอร์มิน 500 mg. เม็ด	84	39.00
50-LOSARTAN 50 mg. เม็ด	42	66.00
ตรวจหาระดับน้ำตาลในเลือด (FBS)	1	0.00
ค่าบริการทางการแพทย์นอกเวลาราชการ	1	0.00
ค่าตรวจ HbA1C	1	95.00
		200.00

รวมเงิน: **รวมเงิน 200.00**
ค้างชำระ 0.00
ส่วนลด 0.00
รวมชำระ 200.00
☐ ชำระโดยใช้บัตรเครดิต
รวมลูกหนี้ 0.00


รายการค่าใช้จ่าย ใบเรียกเก็บเงิน Document ตรวจสอบยอด RVSP บันทึก

☐ พิมพ์ใบแจ้งหนี้ ☐ แสดงตัวอย่าง ☐ พิมพ์ใบสั่งยา ☐ UI Print ค่าใช้จ่ายสรุป Custom for OPD Scan ค่าใช้จ่ายรายวัน กำหนดรายการชำระเงิน ปิด

ใบเสร็จ: Default

ลงรับเงิน

ยืนยันรับเงิน



จำนวนเงินที่ต้องชำระ	200.00
เงินชำระล่วงหน้า	0.00
รับเงินสด	
รับบัตรเครดิตร	
ทอน	0.00

HN 000017237 ชื่อ นางประภาพร ทองเพ็ญ
 Bill No. 1031:044
 Finance No. 0711248

☐ Lock ใบสั่งยา
☐ พิมพ์ใบรับรองยานอกบัญชี

ตกลง

2. กรณี 30 บาท ไม่ประสงค์จ่าย

ห้องชำระเงิน

ระบบออกใบเสร็จรับเงิน / ใบแจ้งหนี้

วันที่ 1/1/2560 15:15:57 สมุดใบเสร็จ เล่มที่ 1031 เลขที่ 045

HN/AN Bill Mode OPD IPD OPD

สิทธิการรักษาหลัก 89 บัตรประกันสุขภาพ (30 บาท) Ri ส่วนลด 0% VN 600101151557

สิทธิปัจจุบัน บัตรประกันสุขภาพ (30 บาท) แยกค่าใช้จ่ายตามสิทธิ ผู้ป่วยมี 1 สิทธิ

การรักษา ทายาลำแตง สิทธิอื่นๆ ผู้ป่วยรอ Queue Change IPD

สรุปรายการ	รายละเอียด	DF	ปริมาณออกหนี้	เงินรับฝาก	ตัวเลือกการพิมพ์	ปรับค่าใช้จ่ายตามสิทธิ	รวมเงิน
ลำดับ รหัส	ชื่อรายได้	ชำระเลข	เบิกไม่ได้	ถูกหนี้สิทธิ	ค้างชำระ	ส่วนลด (%)	
1 49	ค่าบริการทางการแพทย์ - บัตรทอง	30				0.00 0.00	30.00

รวมเงิน

รวมเงิน 30.00

ค้างชำระ 0.00

ส่วนลด 0.00

รวมชำระ 30.00

☐ ชำระโดยใช้บัตรเครดิต

รวมลูกหนี้ 0.00

รายการค่าใช้จ่าย ใบเรียกเก็บเงิน Document ตรวจสอบยอด RVSP บันทึก

☐ พิมพ์ใบแจ้งหนี้ ☐ แสดงตัวอย่าง ☐ พิมพ์ใบสั่งยา ☐ UI Print ค่าใช้จ่ายสรุป Custom for OPD Scanner

ใบเสร็จ Default ค่าใช้จ่ายรายวัน กำหนดรายการชำระเงิน ปิด

บันทึกการขายปลีก

วันที่: 27/4/2560 เวลา: 00:00:00 เวลาพบแพทย์: 00:00:00 เวลาจ่ายยา: 00:00:00

HN: [REDACTED] ใบสั่งยา: 15:15:57 : อายุกรรม : กลับบ้าน : 600101151557

ชื่อ: [REDACTED] สิทธิ: 89 บัตรประกันสุขภาพ (30 บาท)

แพทย์: [REDACTED] VN: 600101151557

ชื่อรายการ: [REDACTED] จำนวน: [REDACTED] รหัสใช้: [REDACTED] เพิ่ม

ลำดับ	F	Color	ชื่อรายการ	รหัสใช้	สิทธิการรักษา	ชนิดรายการ	จำนวน	ราคา	ส่วนลด
1	[Icon]	16:	คำบริการทางกายภาพนอกเวลาราชการ		บัตรประกันสุขภาพ (30 บาท)	ลูกหนี้สิทธิ	1	80.00	
▶ 2	[Icon]	16	ค่าธรรมเนียม อัตราทอง 30 บาท		บัตรประกันสุขภาพ (30 บาท)	ชำระเองเบิกไม่ได้	1	30.00	
3	[Icon]	35	500-PARACETAMOL พาราเซตามอล 1prtg(1 เม็ด q		บัตรประกันสุขภาพ (30 บาท)	name	20	0.25	
4	[Icon]	78:	DICLOXACILLIN ไดคล็อกซาลิน 250 n	14at (1 เม็ด * 4	บัตรประกันสุขภาพ (30 บาท)	ค้างชำระ	28	2.08	
5	[Icon]	10:	คำผ่าตัด Incision and drainage of sk		บัตรประกันสุขภาพ (30 บาท)	ชำระเองเบิกได้	1	1,000.00	
6	[Icon]	54:	คำผ่าฝี (I&D skin)		บัตรประกันสุขภาพ (30 บาท)	ลูกหนี้สิทธิ	1	300.00	
							ชำระเองเบิกไม่ได้		
							ส่วนลดเงินสด(อนุเคราะห์ ไม่ประจำ)		

Sub Stock: [REDACTED]

พิมพ์สรุปค่าใช้จ่าย
พิมพ์รายการ
บันทึก
ปิด

3. กรณีรายการที่ไม่สามารถใช้สิทธิ์ได้ และขออนุเคราะห์

ห้องชำระเงิน

ระบบออกใบเสร็จรับเงิน / ใบแจ้งหนี้

วันที่: 27/4/2560 11:15:13 สรุบบใบเสร็จ เลขที่: 1031 เลขที่: 045

HN/AN: [REDACTED] Bill Mode: OPD IPD OPD

สิทธิการรักษาหลัก: O1 สิทธิเบิกกรมบัญชีกลาง(ข้าราชการ) ส่วนลด: 0% VN 600427111513

สิทธิผู้ป่วย: สิทธิเบิกกรมบัญชีกลาง(ข้าราชการ) แยกค่าใช้จ่ายตามสิทธิ ผู้ป่วยที่ 1 สิทธิ

การรักษา: ปลูกและล้างก้อนเนื้อเยื่อไขมัน(หัตถศรรมตา) สิทธิอื่นๆ: [REDACTED] ผู้ป่วยรอ: [REDACTED] Queue: [REDACTED] Change: [REDACTED] IPD: [REDACTED]

สรุปรายการ: รายละเอียด DF ปริมาณออกฤทธิ์ เงินรับฝาก ตัวเลือกการพิมพ์ ปรับปรุงค่าใช้จ่ายตามสิทธิ Direct entry disabled

ลำดับ	รหัส	ชื่อรายการ	ชำระแล้ว	เบิกไม่ได้	ถูกหักสิทธิ	ค้างชำระ	ส่วนลด	(%)	รวมเงิน
1	03	ค่ายาใบบัญชียาหลัก	0	0	38.2	0	0.00	0.00	38.20
2	17	ค่าบริการทางการแพทย์	0	0	50	0	0.00	0.00	50.00
3	19	ค่าเวชภัณฑ์ที่มิใช่ยา	0	165	0	0	0.00	0.00	165.00

รวมเงิน: 253.20

ค้างชำระ: 0.00

ส่วนลด: 0.00

รวมชำระ: 165.00

☐ ชำระโดยใช้นับบัตรเครดิต

รวมลูกหนี้: 88.20

รายการค่าใช้จ่าย: [REDACTED] ใบเรียกเก็บเงิน: [REDACTED] Document: [REDACTED] ตรวจสอบยอด: [REDACTED]

☐ พิมพ์ใบแจ้งหนี้ ☐ แสดงตัวอย่าง ☐ พิมพ์ใบสั่งยา ☐ UI Print

ใบเสร็จ: Default

ค่าใช้จ่ายสรุป: [REDACTED] Custom form: [REDACTED] OPD Scan: [REDACTED]

ค่าใช้จ่ายรายวัน: [REDACTED] กำหนดรายการชำระเงิน: [REDACTED]

RVSP: [REDACTED] บันทึก: [REDACTED]

ปิด: [REDACTED]

บันทึกผลการรักษาพยาบาล

ค่าใช้จ่ายผู้ป่วยนอก

วันที่: 27/4/2560 เวลา: 00:00:00 เวลาจนแพทย์: 00:00:00 เวลาจ่าย: 00:00:00

HN: [REDACTED] ใบสั่งยา: 11:15:13 อายุขารณ: ห้องการเงิน: 600427111513

ชื่อ: [REDACTED] สิทธิ: O1 สิทธิเบิกกรมบัญชีกลาง(ข้าราชการ)

แพทย์: [REDACTED] VN: 600427111513

ชื่อรายการ: [REDACTED] จำนวน: [REDACTED] รหัส: [REDACTED] เพิ่ม: [REDACTED]

ลำดับ	F	Color	ชื่อรายการ	รหัส	สิทธิการรักษา	ชนิดรายการ	จำนวน	ราคา	ส่วนลด	รวมราคา	ประเภทรายการ
1			23: ค่าบริการทั่วไปผู้ป่วยนอก ในเวลา		สิทธิเบิกกรมบัญชีกลาง(ข้าราชการ)	สิทธินี้สิทธิ	1	50.00	0.00	50.00	ค่าบริการทางการแพทย์
2			35: 500-PARACETAMOL พก: 1prtg6(1 เม็ด q 6 ชม)		สิทธิเบิกกรมบัญชีกลาง(ข้าราชการ)	สิทธินี้สิทธิ	20	0.25	0.00	5.00	ค่ายาในบัญชียาหลัก
3			94: 500-AMOXICILLIN อะม็อกซิซิลลิน 13pr(1 เม็ด * 3 PC)		สิทธิเบิกกรมบัญชีกลาง(ข้าราชการ)	สิทธินี้สิทธิ	20	1.66	0.00	33.20	ค่ายาในบัญชียาหลัก
4			39: SYRINGE INSULIN 100 I		สิทธิเบิกกรมบัญชีกลาง(ข้าราชการ)	สิทธินี้สิทธิ	30	5.50	165	0.00	ค่าเวชภัณฑ์ที่มิใช่ยา

88.20

Sub Stock: [REDACTED]

พิมพ์สรุปค่าใช้จ่าย: [REDACTED] พิมพ์รายการ: [REDACTED] บันทึก: [REDACTED] ปิด: [REDACTED]

ห้องชำระเงิน

ระบบนอกใบเสร็จรับเงิน / ใบแจ้งหนี้

วันที่ 27/4/2560 11:15:13 สมุดใบเสร็จ เล่มที่ 1031 เลขที่ 045

HN/AN [REDACTED] Bill Mode OPD IPD วันที่ ร.ก.วินิจฉัย แก่นจำปา OPD

สิทธิการรักษาหลัก O1 สิทธิเบิกกรมบัญชีกลาง(ข้าราชการ) ส่วนลด 0% VN 600427111513

สิทธิปัจจุบัน สิทธิเบิกกรมบัญชีกลาง(ข้าราชการ) แยกค่าใช้จ่ายตามสิทธิ ผู้ป่วยมี 1 สิทธิ

การรักษา เชื้อแบคทีเรียและสาคอกอักเสบเฉียบพลัน(ทรีดอร์) สิทธิอื่นๆ ผู้ป่วยรอ Queue Change IPD

สรุปรายการ รายละเอียด DF ปรับยอดลูกหนี้

Drag a column header here to group by the

ชื่อรายการ	วิธีใช้			
500-AMOXICILLIN อะม็อกซิซิลิน 500 (13pt(1 เม็ด * 3 PC)		20	1.66	33.20
500-PARACETAMOL พาราเซตามอล 1prtq6(1 เม็ด q 6 ชม)		20	0.25	5.00
ค่าบริการทั่วไปผู้ป่วยนอก ในเวลาราชการ		1	50.00	50.00
				88.20

รวมเงิน 88.20

ค้างชำระ 0.00

ส่วนลด 0.00

รวมชำระ 0.00

ชำระโดยใช้บัตรเดบิต

รวมลูกหนี้ 88.20

รายการค่าใช้จ่าย ใบเรียกเก็บเงิน Document ตรวจสอบยอด

พิมพ์ใบแจ้งหนี้ แสดงตัวอย่าง พิมพ์ใบสั่งยา UI Print

ใบเสร็จ Default

ค่าใช้จ่ายสรุป Custom form OPD Scan

ค่าใช้จ่ายรายวัน กำหนดรายการชำระเงิน

RVSP บันทึก ปิด

4. รายการที่ใช้สิทธิไม่ได้(ต้องชำระเงิน) แล้วขออนุเคราะห์ เช่น สิทธิ CSCD มีการสั่งจ่าย Syring Insulin ซึ่งรายการนี้ใช้สิทธิไม่ได้.

ห้องชำระเงิน

ระบบนอกใบเสร็จรับเงิน / ใบแจ้งหนี้

วันที่ 29/5/2560 11:33:52 สมุดใบเสร็จ เล่มที่ 1031 เลขที่ 045

HN/AN [REDACTED] Bill Mode OPD IPD วันที่ ร.ก.วินิจฉัย แก่นจำปา OPD

สิทธิการรักษาหลัก O1 สิทธิเบิกกรมบัญชีกลาง(ข้าราชการ) ส่วนลด 0% VN 600529113352

สิทธิปัจจุบัน สิทธิเบิกกรมบัญชีกลาง(ข้าราชการ) แยกค่าใช้จ่ายตามสิทธิ ผู้ป่วยมี 1 สิทธิ

การรักษา การติดเชื้อทางเดินหายใจส่วนบนแบบเฉียบพลัน สิทธิอื่นๆ ผู้ป่วยรอ Queue Change IPD

สรุปรายการ รายละเอียด DF ปรับยอดลูกหนี้ เงินรับฝาก ตัวเลือกการพิมพ์ ปรับค่าใช้จ่ายตามสิทธิ Direct entry disabled

ลำดับ	รหัส	ชื่อรายได้	ชำระเอง	เบิกไม่ได้	ลูกหนี้สิทธิ	ค้างชำระ	ส่วนลด	(%)	รวมเงิน
1	03	ค่ายาใบบัญชียาหลัก	0	0	189.04	0	0.00	0.00	189.04
2	17	ค่าบริการทางการแพทย์	0	0	50	0	0.00	0.00	50.00
3	19	ค่ายารักษาที่มิใช่ยา	165	0	0	0	0.00	0.00	165.00

รวมเงิน 404.04

ค้างชำระ 0.00

ส่วนลด 0.00

รวมชำระ 165.00

รายการค่าใช้จ่าย ใบเรียกเก็บเงิน Document ตรวจสอบยอด

พิมพ์ใบแจ้งหนี้ แสดงตัวอย่าง พิมพ์ใบสั่งยา UI Print

ใบเสร็จ Default

ค่าใช้จ่ายสรุป Custom form OPD Scan

ค่าใช้จ่ายรายวัน กำหนดรายการชำระเงิน

RVSP บันทึก ปิด

โปรแกรมการคำนวณยา

ค่าใช้จ่ายผู้ป่วยนอก

วันที่: 29/5/2560 เวลา: 00:00:00 เวลาพบแพทย์: 00:00:00 เวลาจ่าย: 00:00:00

HN: [REDACTED] ใบสั่งยา: 11:33:52 : อายุขระม : ห้องกาจวิน : 600529113352

ชื่อ: [REDACTED] สิทธิ: O1 สิทธิเบิกกรมบัญชีกลาง(ข้าราชการ)

แพทย์: [REDACTED] VN: 600529113352

ชื่อรายการ: [REDACTED] จำนวน: [REDACTED] รหัส: [REDACTED] [เพิ่ม]

ลำดับ	F	Color	ชื่อรายการ	รหัส	สิทธิการเบิก	ชนิดรายการ	จำนวน	ราคา	ส่วนลด	รวมราคา	ประเภทรายการ
1		23	ค่าบริการทั่วไปผู้ป่วยนอก ในเวลาทำการ		สิทธิเบิกกรมบัญชีกลาง(ข้าราชการ)	สิทธิพิเศษ	1	50.00	0.00	50.00	ค่าบริการทางกาจวิน
2		56	NPH Isophane insulin 1000 u/ Vial		สิทธิเบิกกรมบัญชีกลาง(ข้าราชการ)	สิทธิพิเศษ	1	177.99	0.00	177.99	ค่ายาในบัญชียาหลัก
3		39	SYRINGE INSULIN 100 U		สิทธิเบิกกรมบัญชีกลาง(ข้าราชการ)	ชำระงบเบิกได้	30	5.50	0.00	165.00	ค่าเวชภัณฑ์ที่มีใบยา
4		15	ALCOHOLล้างแผล 70 % ขวด (60 ml)		สิทธิเบิกกรมบัญชีกลาง(ข้าราชการ)	สิทธิพิเศษ	1	11.05	0.00	11.05	ค่ายาในบัญชียาหลัก

404.04

Sub Stock: [REDACTED] [พิมพ์สรุปค่าใช้จ่าย] [พิมพ์รายการ] [บันทึก] [ปิด]

Default [ค่าใช้จ่ายรายวัน] [กำหนดรายการจ่ายเงิน] [ปิด]

โปรแกรมการคำนวณยา

ค่าใช้จ่ายผู้ป่วยนอก

วันที่: 29/5/2560 เวลา: 00:00:00 เวลาพบแพทย์: 00:00:00 เวลาจ่าย: 00:00:00

HN: [REDACTED] ใบสั่งยา: 11:33:52 : อายุขระม : ห้องกาจวิน : 600529113352

ชื่อ: [REDACTED] สิทธิ: O1 สิทธิเบิกกรมบัญชีกลาง(ข้าราชการ)

แพทย์: [REDACTED] VN: 600529113352

ชื่อรายการ: [REDACTED] จำนวน: [REDACTED] รหัส: [REDACTED] [เพิ่ม]

ลำดับ	F	Color	ชื่อรายการ	รหัส	สิทธิการเบิก	ชนิดรายการ	จำนวน	ราคา	ส่วนลด	รวมราคา	ประเภทรายการ
1		23	ค่าบริการทั่วไปผู้ป่วยนอก ในเวลาทำการ		สิทธิเบิกกรมบัญชีกลาง(ข้าราชการ)	สิทธิพิเศษ	1	50.00	0.00	50.00	ค่าบริการทางกาจวิน
2		56	NPH Isophane insulin 1000 u/ Vial		สิทธิเบิกกรมบัญชีกลาง(ข้าราชการ)	สิทธิพิเศษ	1	177.99	0.00	177.99	ค่ายาในบัญชียาหลัก
3		39	SYRINGE INSULIN 100 U		สิทธิเบิกกรมบัญชีกลาง(ข้าราชการ)	ชำระงบเบิกได้	30	5.50	0.00	165.00	ค่าเวชภัณฑ์ที่มีใบยา
4		15	ALCOHOLล้างแผล 70 % ขวด (60 ml)		สิทธิเบิกกรมบัญชีกลาง(ข้าราชการ)	name	1	11.05	0.00	11.05	ค่ายาในบัญชียาหลัก

404.04

Sub Stock: [REDACTED] [พิมพ์สรุปค่าใช้จ่าย] [พิมพ์รายการ] [บันทึก] [ปิด]

ชำระงบเบิกไม่ได้
ส่วนลดกรณีไม่ไป

โปรแกรมการคำนวณยา

ค่าใช้จ่ายผู้ป่วยนอก

วันที่: 29/5/2560 เวลา: 00:00:00 เวลาพบแพทย์: 00:00:00 เวลาจ่าย: 00:00:00

HN: [REDACTED] ใบสั่งยา: 11:33:52 : อายุขระม : ห้องกาจวิน : 600529113352

ชื่อ: [REDACTED] สิทธิ: O1 สิทธิเบิกกรมบัญชีกลาง(ข้าราชการ)

แพทย์: [REDACTED] VN: 600529113352

ชื่อรายการ: [REDACTED] จำนวน: [REDACTED] รหัส: [REDACTED] [เพิ่ม]

ลำดับ	F	Color	ชื่อรายการ	รหัส	สิทธิการเบิก	ชนิดรายการ	จำนวน	ราคา	ส่วนลด	รวมราคา	ประเภทรายการ
1		23	ค่าบริการทั่วไปผู้ป่วยนอก ในเวลาทำการ		สิทธิเบิกกรมบัญชีกลาง(ข้าราชการ)	สิทธิพิเศษ	1	50.00	0.00	50.00	ค่าบริการทางกาจวิน
2		56	NPH Isophane insulin 1000 u/ Vial		สิทธิเบิกกรมบัญชีกลาง(ข้าราชการ)	สิทธิพิเศษ	1	177.99	0.00	177.99	ค่ายาในบัญชียาหลัก
3		39	SYRINGE INSULIN 100 U		สิทธิเบิกกรมบัญชีกลาง(ข้าราชการ)	ส่วนลดกรณีไม่ไป	30	5.50	165.00	165.00	ค่าเวชภัณฑ์ที่มีใบยา
4		15	ALCOHOLล้างแผล 70 % ขวด (60 ml)		สิทธิเบิกกรมบัญชีกลาง(ข้าราชการ)	สิทธิพิเศษ	1	11.05	0.00	11.05	ค่ายาในบัญชียาหลัก

404.04

Sub Stock: [REDACTED] [พิมพ์สรุปค่าใช้จ่าย] [พิมพ์รายการ] [บันทึก] [ปิด]

ฟอโต้ชำระเงิน

ระบบออกใบเสร็จรับเงิน / ใบแจ้งหนี้

วันที่29/5/256011:33:52สมุดใบเสร็จเลขที่1031เลขที่045วันที่รียอก3ปี๓๓

HN/ANBill ModeOPDIPDOPD

สิทธิการรักษาหลักO1สิทธิบัตรระบบบัญชีกลาง(ข้าราชการ)ส่วนลด0%VN600529113352

สิทธิผู้ป่วยสิทธิบัตรระบบบัญชีกลาง(ข้าราชการ)แยกค่าใช้จ่ายตามสิทธิผู้ป่วยมี 1 สิทธิ

การรับขนกบบบัญชีบบน ที่มิได้ระบุรายละเอียด(URI)สิทธิอื่นๆผู้ป่วยรอQueueChangeIPD

สรุปรายการรายละเอียดDFประโยชน์สุขภาพเงินรับฝากคิวเลือกการพิมพ์ปรับค่าใช้จ่ายตามสิทธิDirect entry disabled

Drag a column header here to group by that column

ชื่อรายการ	รหัส	จำนวน	ราคา	ราคารวม	Finance No.	paidst_name	สิทธิ
NPH Isophane insulin 1000 u/ V		1	177.99	177.99		สิทธิบัตร	สิทธิบัตรระบบบัญชีกลาง(ข้าราชการ)
ALCOHOL 70 % ขวด (60 ม		1	11.05	11.05		สิทธิบัตร	สิทธิบัตรระบบบัญชีกลาง(ข้าราชการ)
ค่าบริการทั่วไปผู้ป่วยนอก ในเวลาราชการ		1	50.00	50.00		สิทธิบัตร	สิทธิบัตรระบบบัญชีกลาง(ข้าราชการ)
SYRINGE INSULIN 100 U		30	5.50	0.00		ส่วนลดเงินสด ไม่ประ	สิทธิบัตรระบบบัญชีกลาง(ข้าราชการ)

239.04

รวมเงิน239.04

ค้างชำระ0.00

ส่วนลด0.00

รวมชำระ0.00

☐ชำระโดยใช้อัตราคงที่

รวมสุทธิ239.04

รายการทำใบแจ้ง

ใบเรียกเก็บเงิน

Document

ตรวจสอบยอด

RVSP

☐พิมพ์ใบแจ้งหนี้

☐แสดงตัวอย่าง

☐พิมพ์ใบสั่งยา

☐UI Print

ค่าใช้จ่ายสรุป

Custom form

DPD Scan

บันทึก

ใบเสร็จDefault

ค่าใช้จ่ายรายวัน

กำหนดรายการชำระเงิน

ปิด